

Agencja Restrukturyzacji i Modernizacji Rolnictwa

**Departament Ewidencji Producentów i Rejestracji
Zwierząt**

Podręcznik Użytkownika

Aplikacja IRZplus

Wersja 4

Data obowiązywania: 29.01.2024 r.

Historia wersji (zmian) dokumentu:

Nr wersji	Data wersji	Zmiany wprowadził(a)	Opis	Nazwa pliku
1.0	27.01.2023	WAiPS	Utworzenie dokumentu	PU_IRZplus_ZHK_v1.docx
2.0	30.01.2023	WAiPS	Aktualizacja dokumentu	PU_IRZplus_ZHK_v2.docx
3.0.	18.04.2023	WAiPS	Aktualizacja zapisów podręcznika, w tym m.in. dodanie opisu nowej funkcjonalności Powiadomienia.	PU_IRZplus_ZHK_v3.docx
4.0	29.01.2024	WAiPS	Aktualizacja zapisów dokumentu w rozdziałach: Zadania , Dokumenty , Podmioty , Zwierzęta , Zdarzenia , Zgłaszanie problemów . Dodanie rozdziału Załączniki . Dodanie załącznika nr 1 do Podręcznika użytkownika.	PU_IRZplus_ZHK_v4.docx

Spis treści

Wstęp.....	5
Logowanie do aplikacji IRZplus.....	8
Strona startowa	11
Zadania.....	14
Dokumenty.....	17
Wyszukiwanie dokumentów	17
Przegląd dokumentu.....	18
Modyfikacja dokumentu	20
Wycofanie do poprawy	21
Przegląd historii operacji	22
Anulowanie dokumentu	22
Zatwierdzenie lub częściowe zatwierdzenie dokumentu.....	23
Statusy dokumentów.....	24
Zgłoszenie koniowatego do rejestru – urodzenie.....	24
Wniosek o nadanie/zmianę nazwy koniowatego.....	37
Zgłoszenie przemieszczenia koniowatego (dotyczy przemieszczeń na terenie kraju oraz przemieszczeń do krajów UE i poza UE).....	44
Informacja o wyłączeniu koniowatego z łańcucha żywnościowego	53
Zgłoszenie padnięcia zabicia uboju koniowatego - padnięcie	63
Oświadczenie o zmianie właściciela koniowatego	69
Korekty zgłoszeń	75
Błędy.....	82
Działalności	83
Podmioty.....	92
Zwierzęta.....	99
Wyszukiwanie koniowatych	99
Przegląd danych koniowatych.....	101
Zdarzenia.....	106
Powiadomienia.....	111
Załączniki.....	115
Dodawanie załączników	115
Usuwanie załączników.....	115
Podgląd załączników.....	116

Pobieranie załączników	116
Ustawienia	116
Zgłaszanie problemów	118

Wstęp

Agencja Restrukturyzacji i Modernizacji Rolnictwa, realizując krajowe przepisy w zakresie identyfikacji i rejestracji zwierząt udostępnia aplikację internetową IRZplus dla posiadaczy zwierząt i podmiotów związanych z produkcją zwierzęcą.

Jest to nieodpłatne narzędzie internetowe, dzięki któremu możliwe jest składanie wniosków, zgłoszeń zwierzęcych oraz przegląd informacji zgromadzonych w komputerowej bazie danych IRZ.

Zgodnie z ustawą z dnia 4 listopada 2022 roku o systemie identyfikacji i rejestracji zwierząt, dokonywanie zgłoszeń dotyczących koniowatych jest możliwe za pośrednictwem związków hodowców koniowatych. W tym celu podmiot powinien dołączyć w systemie kopię oświadczenia o skorzystaniu z pośrednictwa wybranego przez niego związku. W przypadku skorzystania przez właściciela/posiadacza koniowatego z pośrednictwa związku hodowców koniowatych/ prowadzącego księgi, zgłoszenie do rejestru wprowadza związek/podmiot, który zatwierdza zgłoszenie, a następnie po oznakowaniu i opisie koniowatego uzupełnia to zgłoszenie w zakresie numeru UELN, identyfikatora elektronicznego, opisu koniowatego oraz danych dotyczących dokumentu identyfikacyjnego.

Ww. ustawa wprowadza elektroniczny sposób dokonywania zgłoszeń do komputerowej bazy danych:

- **posiadacze** koniowatych od dnia wejścia w życie ustawy są zobowiązani do składania urodzeń i przemieszczeń koniowatych **za pośrednictwem aplikacji IRZplus**,
- **właściciele** koniowatych mogą składać **do końca roku 2025** zgłoszenie koniowatych do rejestru oraz zgłaszać wszelkie zmiany w rejestrze **w formie papierowej**, po uzyskaniu 9-cyfrowego numeru identyfikacyjnego z ewidencji producentów, nadawanego przez ARiMR zgodnie z ustawą z dnia 18 grudnia 2003 r. o krajowym systemie ewidencji producentów, ewidencji gospodarstw rolnych oraz ewidencji wniosków o przyznanie płatności (Dz.U. z 2023 r., poz. 885). Formularze zgłoszeń dostępne są na stronie ARiMR do pobrania i wydruku:

<https://www.gov.pl/web/arimr/koniowate>

Lista zgłoszeń w aplikacji IRZplus dotycząca koniowatych:

- ❖ Zgłoszenie koniowatego do rejestru:
 - Przypisanie koniowatego do działalności
 - Zgłoszenie urodzenia koniowatego
 - Pierwsza rejestracja (ujawnienie)
 - Przemieszczenie z państwa UE
 - Przemieszczenie z państwa niebędącego członkiem UE
- ❖ Zgłoszenie zmiany właściciela koniowatego

- ❖ Zgłoszenie przemieszczenia koniowatego
- ❖ Zgłoszenie padnięcia, zabicia lub uboju koniowatego
- ❖ Zgłoszenie informacji o nadaniu lub zmianie nazwy koniowatego
- ❖ Zgłoszenie uboju koniowatego w rzeźni
- ❖ Zgłoszenie unieszkodliwienia zwłok koniowatego
- ❖ Wniosek o wydanie duplikatu dokumentu identyfikacyjnego, zastępczego dokumentu identyfikacyjnego lub nowego unikalnego dożywotniego dokumentu identyfikacyjnego koniowatego.

Informacje wprowadzane w bazie danych przez związek hodowców koniowatych/podmiot prowadzący rejestry i księgi koniowatych

Związek hodowców koniowatych/podmiot prowadzący rejestry i księgi koniowatych **zgłasza** (wprowadzając dane do aplikacji IRZplus, albo za pomocą API) do komputerowej bazy danych informację:

- czy koniowate jest, czy nie jest przeznaczone do uboju w celu spożycia przez ludzi, w terminie 2 dni od dnia pozyskania tej informacji, chyba że posiadacz koniowatego zgłosił do komputerowej bazy danych tę informację,
- o kastracji koniowatego,
- o wydanie licencji,
- o wydaniu znaku zatwierdzenia,
- o zmianie właściciela koniowatego,
- o wydanym dokumencie identyfikacyjnym (w tym m.in.: nr dokumentu, opis koniowatego),
- o nadaniu lub zmianie nazwy koniowatego,
- o zgłoszeniu koniowatego do rejestru (typ zdarzenia: przemieszczenie z państwa UE, przemieszczenie z państwa niebędącego członkiem UE),
- o koniowatym urodzonym w Polsce, ale zarejestrowanym w zagranicznym związku hodowców koniowatych.

Dodatkowo, związek hodowców koniowatych/podmiot prowadzący rejestry i księgi koniowatych, w oparciu o oświadczenie o skorzystaniu z pośrednictwa wybranego przez właściciela/posiadacza koniowatego związku, **może zgłosić** do komputerowej bazy danych informację:

- o zgłoszeniu koniowatego do rejestru (urodzeniu i ujawnieniu),
- o przemieszczeniu koniowatego (na terytorium kraju lub poza kraj),
- o padnięciu, zabiciu lub uboju koniowatego.

Szczegółowe zasady dotyczące sposobu zgłaszania zdarzeń zostały przedstawione w Załączniku nr 1 do niniejszego podręcznika użytkownika IRZplus.

Aplikacja IRZplus jest dostępna pod adresem: <https://irz.arimr.gov.pl> także pod linkiem zamieszczonym na stronie internetowej ARiMR w dziale *Systemy teleinformatyczne ARiMR*.

Do informacji zarejestrowanych w systemie IRZplus użytkownik aplikacji ma dostęp na bieżąco – funkcjonalności dostępne są on-line.

Rekomendowanymi przeglądarkami internetowymi do obsługi IRZplus są: Microsoft Edge, Mozilla Firefox Quantum, Google Chrome, Opera.

IRZplus jest dostępny całą dobę, przez 7 dni w tygodniu (w trybie 24/7), z wyłączeniem przerw niezbędnych na przeprowadzenie prac serwisowych.

Informacje o dostępności IRZplus są zamieszczone na stronie ARiMR pod adresem:

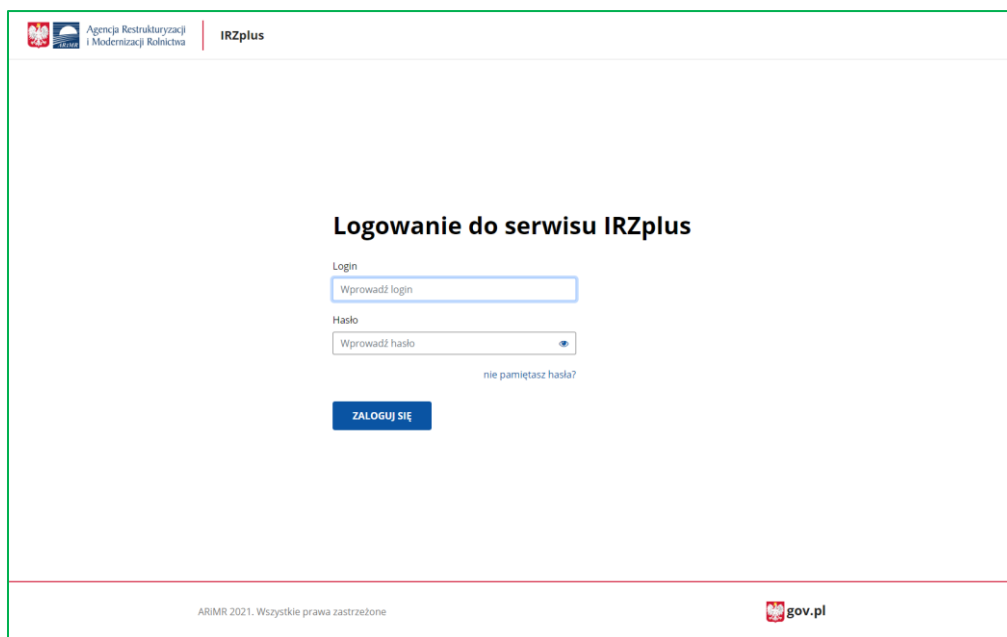
<http://www.gov.pl/arimr/komunikaty-o-dostepnosci-systemow-teleinformatycznych-arimr>

Ewentualne problemy dotyczące aplikacji IRZplus zgłasza się do HelpDesk ARiMR drogą mailową na adres: arimr_hd@arimr.gov.pl (szczegółowe informacje znajdują się w rozdziale *Zgłaszanie problemów*).

Dane osobowe prezentowane w niniejszym Podręczniku użytkownika IRZplus są fikcyjne i przygotowano je na potrzeby instrukcji udzielanych w niniejszym dokumencie.

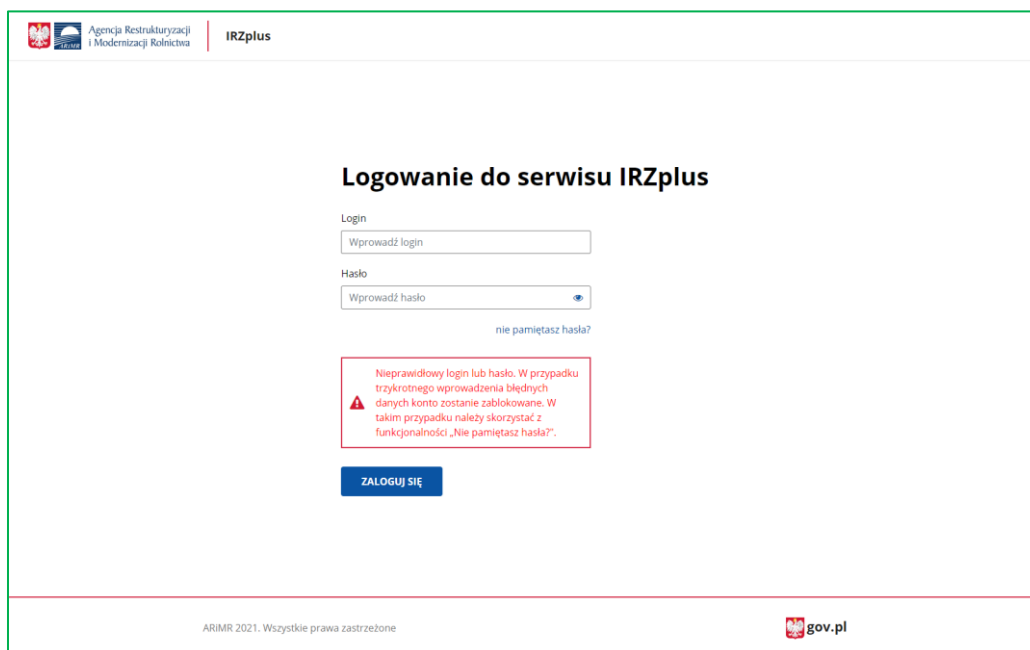
Logowanie do aplikacji IRZplus

W celu uruchomienia aplikacji IRZplus należy za pośrednictwem przeglądarki internetowej wybrać adres strony internetowej: <https://irz.arimr.gov.pl/> <https://irzplus.arimr.gov.pl/>, podać login i hasło użytkownika a następnie użyć przycisku **ZALOGUJ SIĘ**. Użytkownik posiada możliwość podglądu wprowadzanego hasła. W tym celu należy wybrać ikonę oka znajdującą się w polu „Wprowadź hasło”.



The screenshot shows the login page for the IRZplus service. At the top, there is a header with the logo of the Agency for Restructuring and Modernization of Agriculture (ARIMR) and the text "IRZplus". The main heading is "Logowanie do serwisu IRZplus". Below this, there are two input fields: "Login" with the placeholder "Wprowadź login" and "Hasło" with the placeholder "Wprowadź hasło". The password field has an eye icon to toggle visibility. Below the password field is a link "nie pamiętasz hasła?". At the bottom of the form is a blue button labeled "ZALOGUJ SIĘ". The footer contains the text "ARIMR 2021. Wszystkie prawa zastrzeżone" and the "gov.pl" logo.

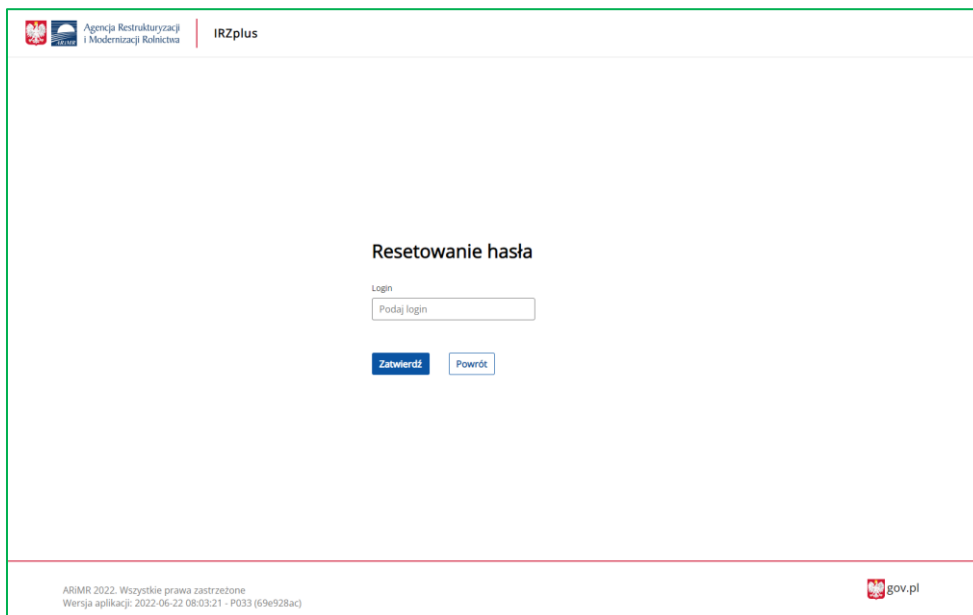
W przypadku podania nieprawidłowego loginu lub hasła użytkownika system wyświetli poniższy komunikat.



This screenshot shows the same login page as above, but with an error message displayed. The error message is in a red box and reads: "Nieprawidłowy login lub hasło. W przypadku trzykrotnego wprowadzenia błędnych danych konto zostanie zablokowane. W takim przypadku należy skorzystać z funkcjonalności „Nie pamiętasz hasła?”." Below the error message is the "ZALOGUJ SIĘ" button. The footer is identical to the previous screenshot.

System umożliwia zdalny reset hasła (tylko dla użytkowników z adresem e-mail).

W tym celu należy podać login użytkownika i użyć przycisku **Zatwierdź**. Nowe hasło zostanie wysłane na adres e-mail przypisany do użytkownika w bazie użytkowników systemu IRZ.

The screenshot shows the 'Resetowanie hasła' (Reset password) page of the IRZplus application. At the top, there is a header with the logo of the 'Agencja Restrukturyzacji i Modernizacji Rolnictwa' and the text 'IRZplus'. The main content area is titled 'Resetowanie hasła' and contains a 'Login' label above a text input field with the placeholder 'Podaj login'. Below the input field are two buttons: 'Zatwierdź' (blue) and 'Powrót' (grey). At the bottom of the page, there is a footer with small text: 'ARiMR 2022. Wszystkie prawa zastrzeżone. Wersja aplikacji: 2022-06-22 08:03:21 - P033 (69e928ac)' on the left and the 'gov.pl' logo on the right.

Po ponownym zalogowaniu do aplikacji IRZplus hasłem po resecie podanym w mailu, system wymusi zmianę hasła na własne.

Na formularzu zmiany hasła użytkownik wprowadza obecne hasło (z wiadomości e-mail) oraz nowe hasło ustalone przez użytkownika.

Nowe hasło musi spełniać poniższe warunki:

- musi zawierać co najmniej 12 znaków,
- musi zawierać co najmniej jedną małą literę,
- musi zawierać przynajmniej jedną wielką literę,
- musi zawierać przynajmniej jedną cyfrę lub znak specjalny, jak np. @ # \$ -%,
- nie może zawierać ciągu 3-ch lub więcej jednakowych znaków,
- nie może zawierać ciągu złożonego z 5-ciu lub więcej samych liter lub samych cyfr.

Poprawną zmianę hasła na własne system potwierdzi komunikatem „Hasło zostało pomyślnie zmienione”.

Na stronie logowania do aplikacji IRZplus znajdują się także linki do stron:

- informującej o dostępności aplikacji IRZplus: „Komunikaty o dostępności aplikacji”

-zawierającej deklarację dostępności aplikacji IRZplus, a także deklarację dostępności architektonicznej Centrali ARiMR: „**Deklaracja dostępności**”



Logowanie do serwisu IRZplus

Login

Hasło



[nie pamiętasz hasła?](#)

ZALOGUJ SIĘ

Zaloguj się za pomocą [login.gov.pl](#)

[login.gov.pl](#)

LUB

[Komunikaty o dostępności aplikacji](#)

[Deklaracja dostępności](#)

Strona startowa

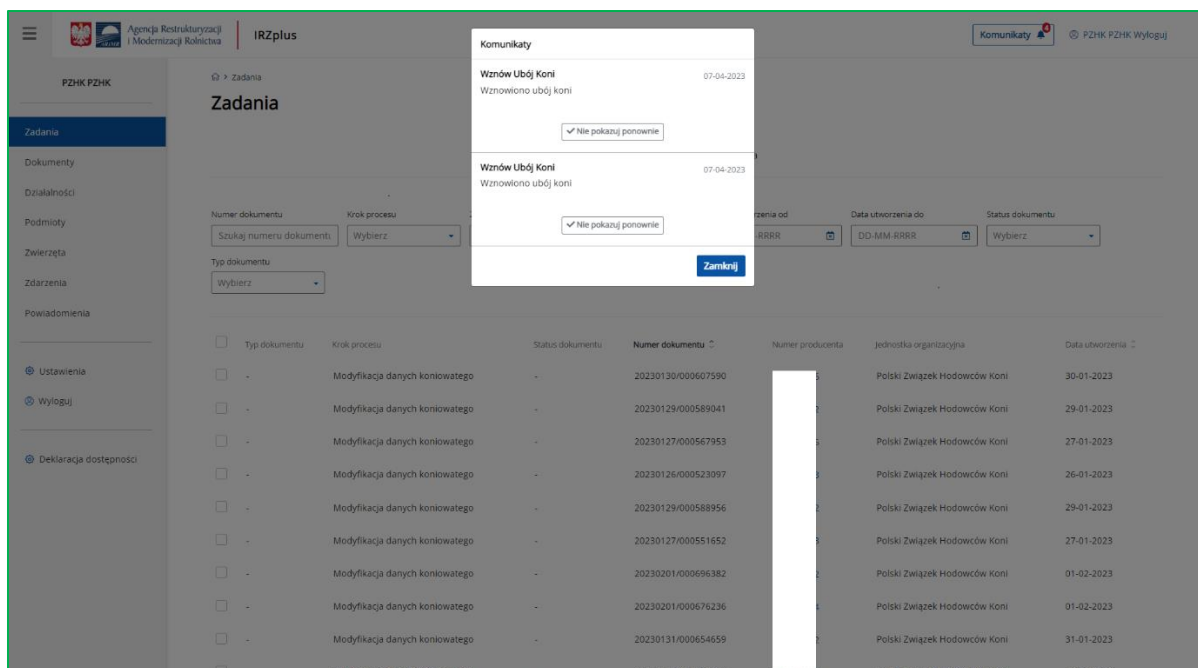
Po zalogowaniu system IRZplus prezentuje użytkownikowi stronę startową – domyślnie jest to zakładka **Zadania**.

W panelu bocznym użytkownik ma możliwość wyboru dostępnych funkcjonalności systemu:

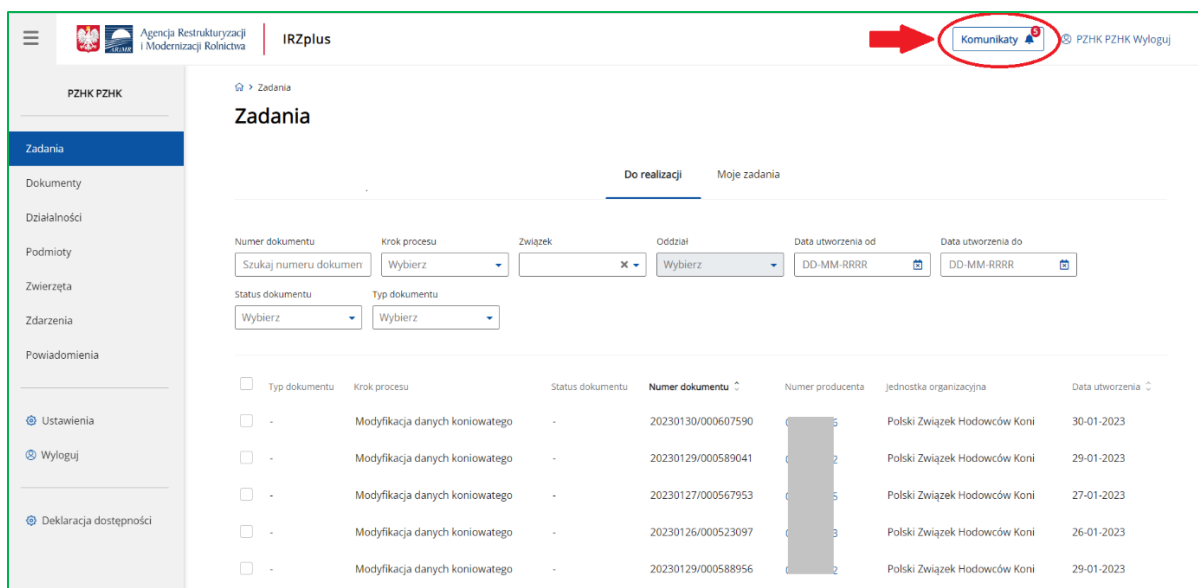
- **Zadania** – modyfikacja i przegląd dokumentów do realizacji/obsługi,
- **Dokumenty** – wyszukiwanie i tworzenie dokumentów,
- **Działalności** – przegląd danych działalności,
- **Podmioty** – przegląd danych posiadaczy,
- **Zwierzęta** – wyszukiwanie i przegląd zwierząt,
- **Zdarzenia** – wyszukiwanie i przegląd zgłoszonych zdarzeń,
- **Powiadomienia** – przegląd powiadomień,
- **Ustawienia** – przegląd danych zalogowanego użytkownika, zmiana danych kontaktowych oraz zmiana hasła użytkownika.

W panelu górnym użytkownika jest dostępna funkcjonalność **Komunikaty** umożliwiająca przegląd otrzymanych komunikatów systemowych.

Po zalogowaniu się do aplikacji IRZplus, system wyświetla komunikaty w postaci pop-up'u (wyskakującego okienka z dodatkowymi komunikatami):



Po zamknięciu wyświetlanego okienka z treścią komunikatu, system wyświetli stronę startową, na której znajduje się funkcjonalność **Komunikaty**, zamieszczona w prawym górnym rogu, z liczbą nieodczytanych komunikatów.



Po przejściu do funkcjonalności **Komunikaty**, system wyświetli listę wszystkich komunikatów przekazanych do użytkownika.

Z poziomu wyświetlonej listy komunikatów, system umożliwia filtrowanie wyników poprzez określenie parametrów:

- Rok wysłania,
- Stan,

- Data wysłania od,
- Data wysłania do.

🏠 > Komunikaty > Systemowe

Komunikaty systemowe użytkownika

Rok wysłania: 2023 Stan: ↓ Data wysłania od: Data wysłania do:

Usuń zaznaczone

Odczytane
Nieodczytane

<input type="checkbox"/>	Tytuł komunikatu	Treść komunikatu	Data wysłania
<input type="checkbox"/>	KoniecUbojówKoni	Kliknij żeby zobaczyć treść komunikatu	2023-04-11
<input type="checkbox"/>	KoniecUbojówKoni	Test - wprowadzono zakaz ubojów koni	2023-04-11
<input type="checkbox"/>	Wznów Ubój Koni	Wznowiono ubój koni	2023-04-07
<input type="checkbox"/>	Wznów Ubój Koni	Wznowiono ubój koni	2023-04-07
<input type="checkbox"/>	KoniecUbojówKoni	Kliknij żeby zobaczyć treść komunikatu	2023-04-07
<input type="checkbox"/>	etest	Kliknij żeby zobaczyć treść komunikatu	2023-03-27
<input type="checkbox"/>	Ważny komunikat!	Proszę o pilne wylogowanie się z aplikacji!	2023-03-21

Usunięcie komunikatów jest możliwe poprzez zaznaczenie wybranych rekordów i użyciu przycisku **Usuń zaznaczone**.

🏠 > Komunikaty > Systemowe

Komunikaty systemowe użytkownika

Rok wysłania: 2023 Stan: Data wysłania od: Data wysłania do:

Usuń zaznaczone

<input type="checkbox"/>	Tytuł komunikatu	Treść komunikatu	Data wysłania
<input type="checkbox"/>	KoniecUbojówKoni	Kliknij żeby zobaczyć treść komunikatu	2023-04-11
<input type="checkbox"/>	KoniecUbojówKoni	Test - wprowadzono zakaz ubojów koni	2023-04-11
<input type="checkbox"/>	Wznów Ubój Koni	Wznowiono ubój koni	2023-04-07
<input type="checkbox"/>	Wznów Ubój Koni	Wznowiono ubój koni	2023-04-07
<input type="checkbox"/>	KoniecUbojówKoni	Kliknij żeby zobaczyć treść komunikatu	2023-04-07
<input checked="" type="checkbox"/>	etest	Kliknij żeby zobaczyć treść komunikatu	2023-03-27
<input checked="" type="checkbox"/>	Ważny komunikat!	Proszę o pilne wylogowanie się z aplikacji!	2023-03-21

Zadania

Funkcjonalność **Zadania** umożliwia wyszukiwanie, przegląd i obsługa dokumentów wprowadzonych do systemu IRZplus przez pracowników ZHK.

W funkcjonalności **Zadania** zostały udostępnione dwa moduły:

- **Do realizacji** – możliwość wyszukiwania oraz przeglądu zadań do realizacji z możliwością przeniesienia zadania do innej jednostki,
- **Moje zadania** – możliwość wyszukiwania oraz przeglądu zadań w realizacji przez zalogowanego użytkownika z możliwością przeniesienia zadania do innej jednostki.

System wyświetli listę zadań z widocznymi polami umożliwiającymi wprowadzenie parametrów wyszukiwania.

W przypadku pól tekstowych np. *Numer dokumentu*, użytkownik musi ręcznie wprowadzić wyszukiwaną wartość. Pola takie jak *Krok procesu*, *Typ dokumentu* są polami słownikowymi. Po wybraniu takiego pola, system rozwinie listę z wartościami możliwymi do wyboru. W przypadku pól dotyczących dat np. *Data utworzenia od*, *Data utworzenia do*, należy wskazać datę z kalendarza lub wprowadzić datę ręcznie zgodnie z formatem DD-MM-RRRR.

W przypadku parametru *Związek* i *Oddział*, pola są domyślnie uzupełnione jednostką zalogowanego użytkownika.

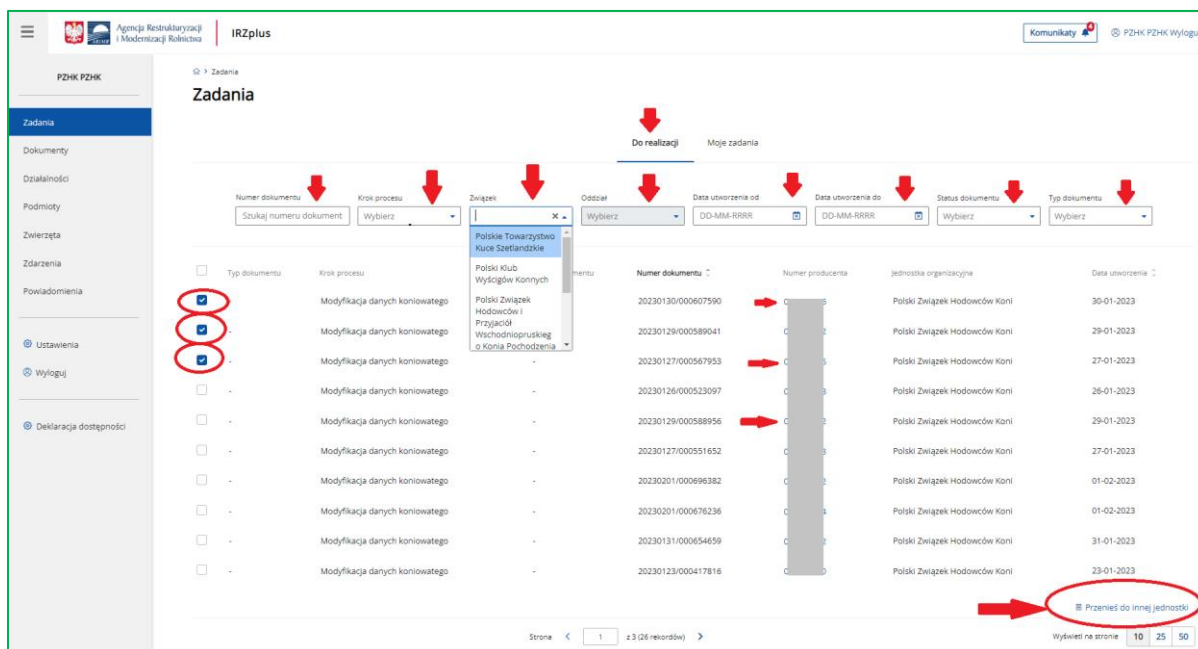
Z poziomu listy wyszukanych zadań (dokumentów) system umożliwia:

- **Filtrowanie** wyszukanych danych,
- **Sortowanie** wyszukanych danych wg *Numeru dokumentu*,

- **Przegląd** szczegółów wyszukanego zadania – po kliknięciu w wybrany rekord,
- **Przeniesienie** zadania do innej jednostki organizacyjnej – po zaznaczeniu wybranego rekordu i użyciu przycisku **Przenieś do innej jednostki**.

Po wprowadzeniu parametrów wyszukiwania, system zawęzi wyniki wyświetlane na liście zadań.

W celu przypisania zadania lub zadań do innej jednostki, należy zaznaczyć checkbox na liście przy zadaniu/zadaniach, które mają zostać przekazane. System uaktywni przycisk **Przenieś do innej jednostki**.



W celu przejścia do szczegółów zadania, należy wybrać dany dokument lewym przyciskiem myszy. system przekieruje użytkownika do szczegółów dokumentu, gdzie będzie możliwość jego obsługi. Widoczny na ekranie, wyróżniony kolorem niebieskim, numer producenta jest aktywnym linkiem, który umożliwia przejście do danych producenta.

Po wybraniu przycisku **Przenieś do innej jednostki**, system wyświetli formularz, na którym użytkownik może wyszukać i wskazać jednostkę, do której ma zostać przypisany wybrany dokument. W celu wyszukania konkretnej jednostki należy wprowadzić jej nazwę lub fragment nazwy w polu tekstowym *Nazwa jednostki organizacyjnej*, a następnie wybrać przycisk **Wyszukaj**. System wyświetli wyszukane jednostki. Po zaznaczeniu właściwego związku/jednostki, system uaktywni przycisk **Przypisz**, który należy wybrać w następnej kolejności.

Podgląd zadania do przeniesienia do innej jednostki:

Dokumenty

Funkcjonalność **Dokumenty** umożliwia wyszukiwanie i przegląd dokumentów wprowadzonych do systemu IRZplus przez pracowników ZHK, a także funkcjonalność ta umożliwia wprowadzenie przez użytkowników nowych dokumentów do systemu.

Wyszukiwanie dokumentów

W celu wyszukania danych należy podać parametry wyszukiwania i użyć przycisku **Wyszukaj**.

Należy podać co najmniej jeden parametr wyszukiwania.

Lista wyszukanych danych jest stronicowana, system domyślnie prezentuje 10 pierwszych wyszukanych rekordów. Użytkownik ma możliwość zmiany tej wartości na 25 lub 50 rekordów lub przejście do kolejnej strony z wynikami wyszukiwania.

Z poziomu listy wyszukanych danych (dokumentów) system umożliwia:

- **Filtrowanie** wyszukanych danych – numer i status dokumentu oraz data przyjęcia,
- **Sortowanie** wyszukanych danych przy użyciu przycisków umieszczonych przy nazwie poszczególnych kolumn na prezentowanej liście np.: sortowanie po typie dokumentu, numerze dokumentu, statusie dokumentu, numerze działalności, dacie przyjęcia,
- **Zmianę** parametrów wyszukiwania – przycisk **Filtry**,
- **Eksport** wyników wyszukiwania do pliku CSV i PDF,

- **Generowanie** nowego dokumentu – przycisk **Utwórz nowy dokument**,
- **Przegląd szczegółów** wyszukanego dokumentu – po kliknięciu w wybrany rekord.

Dokumenty

Utwórz nowy dokument | -

- Eksportuj do PDF
- Eksportuj do CSV
- Dokumenty archiwalne

Numer dokumentu Status dokumentu Data przyjęcia dokumentu od Data przyjęcia dokumentu do

Wprowadź numer dokume Zatwierdzony DD-MM-RRRR DD-MM-RRRR Filtry

Typ dokumentu	Numer dokumentu	Status dokumentu	Numer działalności	Data przyjęcia
Zgłoszenie koniowatego do rejestru	20230407/000782030	Zatwierdzony	-001	07-04-2023
Korekta zgłoszenia koniowatego do rejestru	20230406/000782021	Zatwierdzony		06-04-2023
Korekta zgłoszenia padnięcia zabicia uboju koniowatego	20230406/000782018	Zatwierdzony		06-04-2023
Korekta zgłoszenia koniowatego do rejestru	20230406/000782017	Zatwierdzony		06-04-2023
Zgłoszenie koniowatego do rejestru	20230406/000782010	Zatwierdzony	-001	06-04-2023
Zgłoszenie padnięcia zabicia uboju koniowatego	20230406/000782006	Zatwierdzony	-008	06-04-2023
Zgłoszenie koniowatego do rejestru	20230406/000782005	Zatwierdzony	-001	06-04-2023
Korekta zgłoszenia zniszczenia elektronicznego identyfikatora koniowatego	20230406/000782004	Zatwierdzony		06-04-2023
Korekta zgłoszenia zniszczenia elektronicznego identyfikatora koniowatego	20230406/000782003	Zatwierdzony		06-04-2023
Korekta zgłoszenia zniszczenia elektronicznego identyfikatora koniowatego	20230406/000782002	Zatwierdzony		06-04-2023

Strona 1 z 532 (5314 rekordów)

Wyświetl na stronie 10 25 50

Widoczny na ekranie, wyróżniony kolorem niebieskim, numer działalności jest aktywnym linkiem, który umożliwia przejście do danych działalności producenta.

System wyświetli listę dokumentów dla zwierząt gatunku koniowate przy wybraniu w polu „gatunek zwierzęcia” wartości „koniowate”.

Po wybraniu z wyświetlonej listy danego dokumentu, system wyświetli szczegółowe informacje o dokumencie oraz umożliwi wydruk dokumentu przy użyciu przycisku **Drukuj** i przegląd historii operacji dokumentu przy użyciu przycisku **Historia operacji**.

Przegląd dokumentu

Przegląd szczegółów dokumentu – dane ogólne dokumentu zgłoszenia.

Błędy (0)

Historia wezwań (0)

Lp.	Numer wezwania	Typ	Status	Data utworzenia
Brak danych				

Adnotacje

Załączniki

Maksymalny rozmiar pojedynczego załącznika 5 MB

Dodaj załącznik

Lp.	Nazwa załącznika	Typ załącznika	Opis zawartości	Data dołączenia
-----	------------------	----------------	-----------------	-----------------

Modyfikacja dokumentu

W celu zmodyfikowania danych dokumentu, po jego wyszukaniu oraz przejściu do szczegółów należy wybrać przycisk **Modyfikuj dokument**.

Uwaga, dokument zawiera błędy

Pokaż błędy

Zgłoszenie koniowatego do rejestru

20230607/003465277

Zatwierdź częściowo

Zatwierdź dokument

Modyfikuj dokument

Modyfikuj dane kancelaryjne

Historia operacji

Anuluj dokument

Drukuj

Typ dokumentu

Zgłoszenie koniowatego do rejestru

Numer działalności

01

Data nadania/stempla pocztowego

-

Zatwierdził

-

Numer dokumentu kancelaryjnego

0048-00000037870/23

Status

W trakcie kontroli

Data przyjęcia

07-06-2023

Data wprowadzania

07-06-2023

Komórka organizacyjna

Biuro Powiatowe w Chelmie - 0048

Numer producenta

04

Sposób wejścia

Złożony osobiście przez inną osobę

Wprowadził

PZHK PZHK (0)

Numer dokumentu

20230607/003465277

Treść dokumentu

Modyfikuj dokument

Podstawowe informacje o zgłoszeniu

Działalność, w której przebywa zwierzę

0

Zgłaszający

Posiadacz

System przekieruje użytkownika do głównego formularza dokumentu.

20

Zgłoszenie koniowatego do rejestru ?

Wybór komórki organizacyjnej ARiMR

Województwo: lubelskie x

Powiat: Chelm x

Jednostka organizacyjna: Biuro Powiatowe w Chelmie x

Podstawowe informacje o zgłoszeniu

Działalność, w której przebywa zwierzę: 0 ?

Zgłaszający: ☐ Właściciel ☒ Posiadacz


Dane właściciela koniowatego

☒ Posiadacz jest właścicielem ?

Numer właściciela koniowatego: ?

Numer Ewidencji Producentów właściciela koniowatego: ?

Pozycje dokumentu

Lp.	Niepowtarzalny dożywotni numer UELN	Typ zdarzenia	Gatunek	Data urodzenia	Data przybycia do działalności	Płeć	Akcje
1	61 <input type="text"/> 3	Przypisanie do działalności	Konie	06-06-2012	06-06-2012	Samiec	 Edytuj Usun

Podstawowe informacje o zgłoszeniu

Data wystawienia zgłoszenia: 07-06-2023 ?

☒ Podpis zgłaszającego

[Cofnij](#) [Wprowadź dokument](#)

Po wprowadzeniu zmian na formularzu należy ponownie wprowadzić dokument. System uruchomi proces obsługi dokumentu.

Zmodyfikować można jedynie dokument, który ma status inny niż „Zatwierdzony”, „Zatwierdzony – częściowo”, „Zatwierdzony – decyzja negatywna”, „Zatwierdzony – decyzja pozytywna”, „Do poprawy”, „Wprowadzony”, „Przekazany do użytkownika”, „Anulowany”.

Wycofanie do poprawy

System umożliwia wycofanie dokumentu do poprawy. W tym celu, po wyszukaniu dokumentu oraz przejściu do szczegółów, należy wybrać przycisk **Wycofaj do poprawy**. System umożliwia wycofanie do poprawy dokumentów w statusie „W trakcie weryfikacji”, „W trakcie kontroli”, „Skierowano do uzupełnienia braków formalnych” lub „Skierowano do złożenia wyjaśnień”.

Po wybraniu przycisku **Wycofaj do poprawy** system wyświetli formularz, na którym użytkownik musi wprowadzić treść notatki, która zostanie wyświetlona posiadaczowi. Po wprowadzeniu notatki, system uaktywni opcję **Wycofaj do poprawy**, którą należy wybrać w następnej kolejności.

Status dokumentu zostanie zmieniony na „Do poprawy”.

Przegląd historii operacji

W celu przeglądu historii operacji danego dokumentu, po jego wyszukaniu oraz przejściu do szczegółów, należy wybrać przycisk **Historia operacji**.

System wyświetli historię dokumentu. Na liście operacji, oprócz typu operacji, widoczne są takie dane jak login użytkownika, który daną operację wykonał, stan dokumentu, data operacji i jednostka ZHK. Po rozwinięciu szczegółów operacji widoczne są dodatkowe dane: imię i nazwisko/nazwa użytkownika oraz adnotacje.

Anulowanie dokumentu

W celu anulowania danego dokumentu, po jego wyszukaniu oraz przejściu do szczegółów, należy wybrać przycisk **Anuluj dokument**. System umożliwia anulowanie dokumentu, który jest w statusie „W trakcie weryfikacji”, „W trakcie kontroli”, „Skierowano do uzupełnienia braków formalnych” lub „Skierowano do złożenia wyjaśnień”.

Uwaga, dokument zawiera błędy Pokaż błędy

Zgłoszenie koniowatego do rejestru 20230526/003465254 Zatwierdź częściowo Zatwierdź dokument

[Modyfikuj dokument](#) [Modyfikuj dane kancelaryjne](#) [Historia operacji](#) [Anuluj dokument](#) [Drukuj](#)

Typ dokumentu Zgłoszenie koniowatego do rejestru	Status W trakcie weryfikacji	Numer producenta 00000005
Numer działalności 0000000002	Data przyjęcia 26-05-2023	Sposób wejścia Złożony osobiście przez inną osobę
Data nadania/stempla pocztowego -	Data wprowadzania 26-05-2023	Wprowadził PZHK PZHK (00000004)
Zatwierdził -	Komórka organizacyjna Biuro Powiatowe w Kartuzach - 0206	Numer dokumentu 20230526/003465254
Numer dokumentu kancelaryjnego -		

Treść dokumentu Modyfikuj dokument

Podstawowe informacje o zgłoszeniu

Działalność, w której przebywa zwierzę 00000002	Zgłaszający Posiadacz
--	--------------------------

System uruchomi proces anulowania dokumentu.

Jeżeli system wykryje błędy, System nie zatwierdzi dokumentu oraz wyszczególni znalezione nieprawidłowości w sekcji Błędy na podglądzie szczegółów danego dokumentu

Statusy dokumentów

W zależności od typu dokumentu wyróżniamy m.in. podstawowe wartości dla **Statusu dokumentu**:

- Wprowadzony – dokument został zapisany w systemie IRZplus, należy poczekać na kontrolę dokumentu,
- W trakcie kontroli – dokument w trakcie kontroli, na tym etapie możliwa jest modyfikacja dokumentu przez pracownika Biura Powiatowego (jeżeli zachodzi konieczność zmodyfikowania dokumentu należy skontaktować się, najlepiej telefonicznie, z BP ARiMR),
- Do poprawy – dokument wycofany przez pracownika Biura Powiatowego do poprawy w aplikacji IRZplus. Użytkownik ma możliwość poprawienia błędów na dokumencie i ponownego złożenia formularza z zachowaniem pierwotnej daty złożenia dokumentu,
- Skierowano do złożenia wyjaśnień – dla dokumentu zostało wystawione wezwanie do złożenia wyjaśnień, na które należy odpowiedzieć w celu dalszej obsługi dokumentu,
- Zatwierdzony częściowo – dokument został zatwierdzony w części danych, dla których system nie wskazał błędów podczas kontroli dokumentu. Zakończenie obsługi dokumentu z możliwością częściowego zatwierdzenia odbywa się za zgodą posiadacza zwierząt. Ponowne przesłanie niezatwierdzonych informacji z dokumentu zatwierdzonego częściowo nowym formularzem, skutkuje zapisaniem nowej daty złożenia dokumentu.
- Zatwierdzony – dokument zatwierdzony w systemie IRZplus,
- Przekazany do użytkownika – dokument przekazany w aplikacji IRZplus do odbioru przez użytkownika,
- Anulowany – dokument został w całości anulowany, informacje przekazane tym dokumentem nie zostały zatwierdzone w systemie IRZplus. Ponowne przesłanie danych z dokumentu nowym formularzem skutkuje zapisaniem nowej daty złożenia dokumentu.

Zgłoszenie koniowatego do rejestru – urodzenie

W funkcjonalności **Dokumenty** przy użyciu przycisku **Utwórz nowy dokument** została udostępniona funkcjonalność generowania nowych dokumentów przez użytkownika w zakresie zgłoszeń zdarzeń dla koniowatych.

Z listy rozwijanej przycisku **Utwórz nowy dokument** należy wybrać stosowny formularz lub wyszukać formularz wpisując jego nazwę, w tym przypadku **Zgłoszenie koniowatego do rejestru**.

W ramach formularza **Zgłoszenie koniowatego do rejestru** pracownik ZHK ma do wyboru w aplikacji IRZplus następujące typy zdarzeń:

- Urodzenie koniowatego,
- Ujawnienie koniowatego,
- Przemieszczenie koniowatego z państwa UE,
- Przemieszczenie koniowatego z państwa niebędącego członkiem UE.

The screenshot shows the IRZplus application interface. On the left is a sidebar with navigation options: Zadania, Dokumenty (selected), Działalności, Podmioty, Zwierzęta, Zdarzenia, Powiadomienia, Ustawienia, Wyloguj, and Deklaracja dostępności. The main area is titled 'Dokumenty' and contains a search bar and a list of document types. A red arrow points to the 'Utwórz nowy dokument' button. A dropdown menu is open, showing the search term 'zgłoszenie' and a list of document types: 'Zgłoszenie koniowatego do rejestru', 'Zgłoszenie padnięcia zabięcia uboju koniowatego', and 'Zgłoszenie przemieszczenia koniowatego'. The form fields include: Numer dokumentu, Numer kancelaryjny dokumentu, Numer działalności, Numer producenta, Numer komórki organizacyjnej, Gatunek zwierzęcia, Sposób wejścia, Wybierz typ dokumentu, Status dokumentu, Nazwisko / Nazwa podmiotu, Data przyjęcia dokumentu od, and Data wydania dokumentu do.

Podanie parametrów formularza – **dane kancelaryjne**:


- pole **Data przyjęcia dokumentu** – pole obligatoryjne, z kalendarzem;
Data przyjęcia dokumentu nie może być wcześniejsza niż data wystawienia zgłoszenia.
- pole **Sposób wejścia dokumentu** – pole obligatoryjne, słownikowe (lista rozwijana z wartościami słownikowymi);
- pole **Data nadania/stempla pocztowego** - pole widoczne, gdy sposób wejścia dokumentu to: Fax, Nadesłany kurierem, Nadesłany listem poleconym, Nadesłany pocztą elektroniczną, Nadesłany pocztą zwykłą, Złożony przez ePUAP.
W przypadku sposobu wejścia dokumentu to Fax, pole Data nadania/stempla pocztowego jest nieobligatoryjne, z kalendarzem.

Dodatkowo należy pamiętać, że pole **Data nadania/stempla pocztowego** nie może być późniejsza niż **Data przyjęcia dokumentu**.


- pole **Adnotacje** – pole fakultatywne, tekstowe;
- checkbox **Automatycznie wyznacz nadawcę** – checkbox domyślnie jest zaznaczony. Dane nadawcy wyznaczane są na podstawie numeru działalności podanego na zgłoszeniu.

Zgłoszenie koniowatego do rejestru ⓘ


Dane kancelaryjne

Data przyjęcia dokumentu
11-04-2023 

☐ Ustaw wartość jako domyślną

Sposób wejścia dokumentu
Nadesłany pocztą elektroniczną 

☐ Ustaw wartość jako domyślną

Data nadania/stempla pocztowego
11-04-2023 


☐ Ustaw wartość jako domyślną

Adnotacje
Zgłoszenie koniowatego do rejestru - urodzenie

☐ Ustaw wartość jako domyślną

☒ Automatycznie wyznacz nadawcę

Załączniki (0)
Maksymalny rozmiar pojedynczego załącznika 5 MB

 **Dodaj załącznik**

Lp.	Nazwa załącznika	Typ załącznika	Opis zawartości	Data dołączenia
-----	------------------	----------------	-----------------	-----------------

[Wyjdź](#) [Kontynuuj](#)

Jeśli użytkownik chce ręcznie dodać nadawcę, należy odznaczyć checkbox przy polu **Automatycznie wyznacz nadawcę**. System wyświetli sekcję **Dane nadawcy**. Dane nadawcy można wpisać ręcznie lub wyszukać nadawcę z rejestru.

Podanie parametrów formularza – **dane kancelaryjne** (manualne wpisanie danych nadawcy):

☐ automatycznie wyznacz nadawcę

Dane nadawcy

☐ Z rejestru

Numer producenta

Nazwa/Nazwisko

Nazwa skrócona/imię

Miejscowość

Ulica

Numer budynku

Numer lokalu
 Wprowadź numer lokalu

Kod pocztowy

Poczta

Załączniki (0)
 Maksymalny rozmiar pojedynczego załącznika 5 MB

Dodaj załącznik

Lp.	Nazwa załącznika	Typ załącznika	Opis zawartości	Data dołączenia
<div> Wyjdź Kontynuuj </div>				

W celu wyszukania danych nadawcy z rejestru należy zaznaczyć checkbox przy polu **Z rejestru**. System wyświetli dodatkowe pole tekstowe **Szukaj producenta**, w którym należy podać numer producenta. Po wybraniu przycisku **Wyszukaj** system uzupełni pozostałe dane. W przypadku, gdy system nie odnajdzie producenta o podanym numerze, zostanie wyświetlony komunikat „Nie znaleziono producenta o numerze *numer producenta*”.

Podanie parametrów formularza – **dane kancelaryjne** (uzupełnienie danych nadawcy poprzez jego wyszukanie z rejestru wg numeru producenta):

☐ Automatycznie wyznacz nadawcę

Dane nadawcy

☒ Z rejestru

Szukaj producenta

Numer producenta

Nazwa/Nazwisko

Nazwa skrócona/imię

Miejscowość

Ulica

Numer budynku

Numer lokalu

Kod pocztowy

Poczta

Załączniki (0)
 Maksymalny rozmiar pojedynczego załącznika 5 MB

Lp.	Nazwa załącznika	Typ załącznika	Opis zawartości	Data dołączenia
<div> <input type="button" value="Wyjdź"/> <input type="button" value="Kontynuuj"/> </div>				

Podanie parametrów formularza – **dane kancelaryjne** (dane nadawcy pobrane z rejestru aplikacji wg numeru producenta):

☐ Automatycznie wyznacz nadawcę

Dane nadawcy

☒ Z rejestru

Szukaj producenta Wyszukaj

Numer producenta

Nazwa/Nazwisko

Nazwa skrócona/imię

Miejscowość Ulica

Numer budynku Numer lokalu

Kod pocztowy Poczta

Załączniki (1)
Maksymalny rozmiar pojedynczego załącznika 5 MB

Dodaj załącznik

Lp.	Nazwa załącznika	Typ załącznika	Opis zawartości	Data dołączenia	
	dokument IRZplus	Oświadczenie o pełnomocnictwie/reprezentowaniu	oświadczenie		Anuluj Zapisz

Wyjdź Kontynuuj

UWAGA:

W przypadku uzupełniania części dotyczącej danych kancelaryjnych, użytkownik może ustawić wartości w polach **Data przyjęcia dokumentu**, **Sposób wejścia dokumentu**, **Data nadania/stempla pocztowego**, **Adnotacje**, jako domyślne. W tym celu należy zaznaczyć checkbox przy polu **Ustaw wartość jako domyślną**. Po wprowadzeniu dokumentu, w którym zostało zaznaczone powyższe pole, podczas wprowadzania kolejnego dokumentu o danym typie, wskazane pola zostaną automatycznie uzupełnione wartościami podanymi na pierwszym zgłoszeniu.

Podanie parametrów formularza – **komórka organizacyjna, dane właściciela koniowatego**:

- komórkę organizacyjną należy wybrać zgodnie z właściwością miejscową działalności, w której przebywa zwierzę,
- jeżeli w checkbox'ie **Zgłaszający** został wskazany posiadacz, pola w sekcji **Dane właściciela koniowatego** są wypełniane opcjonalnie.

🏠 > Dokumenty > Dokument ZRKON

< Wyjdź

Zgłoszenie koniowatego do rejestru ⓘ

Wybór komórki organizacyjnej ARiMR

Województwo: pomorskie ✕

Powiat: kartuski ✕

Jednostka organizacyjna: Biuro Powiatowe w Kartuzach ✕

Podstawowe informacje o zgłoszeniu

Działalność, w której przebywa zwierzę:

Zgłaszający: ☐ Właściciel ☒ Posiadacz

Dane właściciela koniowatego

☒ Posiadacz jest właścicielem ⓘ

Numer Ewidencji Producentów właściciela koniowatego:

Numer właściciela koniowatego:

Podanie parametrów formularza – **dane związków hodowców koniowatych i adres do wysyłki unikalnego dożywotniego dokumentu identyfikacyjnego koniowatego:**

- checkbox **Wniosek o wydanie dokumentu identyfikacyjnego** jest automatycznie zaznaczany w przypadku zgłoszenia zdarzenia typu **Urodzenie**,
- pola: rodzaj związku, kod i opis związku oraz oddział regionalny związku są wymagane,
- checkbox **Konieczność wpisania do księgi hodowlanej** jest opcjonalny,
- wartości w polach: Działalność, w której przebywa zwierzę i Działalności, w której się urodziło zwierzę, nie muszą być takie same.

Lp.	Niepowtarzalny dożywny numer UELN	Typ zdarzenia	Gatunek	Data urodzenia	Data przybycia do działalności	Płeć	Akcje
1		Urodzenie	Konie	04-01-2023	04-01-2023	Samica	Edytuj Usun

Pozycja 1

Dane związku hodowców koniowatych

☒ Wniosek o wydanie dokumentu identyfikacyjnego

Rodzaj związku: Polski

Kod i opis związku: Polski Klub Wyścigów Konnych

Oddział regionalny związku: Wybierz oddział regionalny związku

☐ Konieczność wpisania do księgi hodowlanej

Sposób odbioru unikalnego dożywnego dokumentu identyfikacyjnego koniowatego: Osobisty

Adres do wysyłki unikalnego dożywnego dokumentu identyfikacyjnego koniowatego

Imię i nazwisko/Nazwa firmy:

Ulica:

Miejscowość: Lublin

Numer budynku:

Numer lokalu:

Kod pocztowy:

Poczta:

Podanie parametrów formularza – dane o zwierzęciu:

Podstawowe informacje o zwierzęciu

Działalność, w której urodziło się zwierzę: 0

Typ zdarzenia: Urodzenie

Imię/Nazwa koniowatego:

Data urodzenia: 04-01-2023

Miejsce urodzenia: Lublin

Kod kraju urodzenia: POLSKA

Data przybycia do działalności: 04-01-2023

Gatunek: Konie

Płeć: Samica

Maść: brudnokasztanowata

Typ rasowy: szlachetne

Rasa: arden szwedzki

Ojciec lub dawca nasienia: Ojciec

Niepowtarzalny dożywny numer UELN ojca/dawcy nasienia:

Nazwa ojca/dawcy nasienia: Ojciec1

Rodzaj dawczyni: Dawczyni zarodka

Niepowtarzalny dożywny numer UELN dawczyni zarodka/komórki jajowej: 1

Nazwa dawczyni zarodka/komórki jajowej: Matka1



Niepowtarzalny dożywny numer UELN Matki:



Nazwa matki: Matka1



Przeznaczenie: do hodowli

Podanie parametrów formularza – dane o osobie odpowiedzialnej za zwierzę:

Osoba odpowiedzialna za zwierzę, która zadeklarowała wyłączenie koniowatego z łańcucha żywnościowego


Imię/Nazwa skrócona  Nazwisko/Nazwa 

PESEL  NIP 

REGON  Numer paszportu lub innego dokumentu 


Lista źrebiąt

Lp.	Liczba źrebiąt	Płeć	Akcje
Brak pozycji			

 **Dodaj źrebie**


Zapisz pozycję

Podstawowe informacje o zgłoszeniu


Data wystawienia zgłoszenia  ☐ Podpis zgłaszającego




Cofnij **Wprowadź dokument**

W przypadku, gdy zgłoszenie urodzenia obejmuje **więcej niż jedno zwierzę** należy użyć przycisku **Dodaj nową pozycję**.

Numer Ewidencji Producentów właściciela koniowatego 


Pozycje dokumentu


 **Dodaj nową pozycję**



Lp.	Niepowtarzalny dożywotni numer UELN	Typ zdarzenia	Gatunek	Data urodzenia	Data przybycia do działalności	Płeć	Akcje
1		Urodzenie	Konie	04-01-2023	04-01-2023	Samica	 Edytuj  Usuń 


Pozycja 1

Dane związku hodowców koniowatych

☒ Wniosek o wydanie dokumentu identyfikacyjnego 

Rodzaj związku 

Kod i opis związku  Oddział regionalny związku 

☐ Konieczność wpisania do księgi hodowlanej Sposób odbioru unikalnego dożywotniego dokumentu identyfikacyjnego koniowatego 

Po wypełnieniu pozycji dla poszczególnych zwierząt należy każdą pozycję zapisać używając przycisku **Zapisz pozycję**.

W przypadku wątpliwości co należy wpisać w poszczególnych polach, użytkownik może skorzystać z podpowiedzi umieszczonej pod ikoną znaku zapytania po prawej stronie.

Z poziomu wprowadzonego dokumentu o statusie *Zatwierdzony* (tzn. dokument został wprowadzony bez błędów) system umożliwia użytkownikowi:

- **Przegląd** historii operacji na dokumencie – przycisk **Historia operacji**,
- **Wydruk** dokumentu – przycisk **Drukuj**.

Zgłoszenie koniowatego do rejestru 20230403/000781733

Modyfikuj dane kancelaryjne Historia operacji Drukuj

Typ dokumentu Zgłoszenie koniowatego do rejestru	Status Zatwierdzony	Numer producenta 000000005
Numer działalności 000000001	Data przyjęcia 03-04-2023	Sposób wejścia Złożony osobiście przez inną osobę
Data nadania/stempla pocztowego -	Data wprowadzania 03-04-2023	Wprowadził PRACOWNIK ZHK-DOLNOSLASKI (000000003)
Zatwierdził PRACOWNIK ZHK-DOLNOSLASKI (000000001)	Komórka organizacyjna Biuro Powiatowe w Bolesławcu - 0001	Numer dokumentu 20230403/000781733
Numer dokumentu kancelaryjnego 0001-00000001970/23		

- **Przejsięcie** do danych szczegółowych działalności – klikając w aktywny link numeru działalności.

Treść dokumentu

Podstawowe informacje o zgłoszeniu

Działalność, w której przebywa zwierzę 000000001	Zgłaszający Właściciel
---	---------------------------

Dane właściciela koniowatego

Numer właściciela koniowatego -	Numer Ewidencji Producentów właściciela koniowatego 000000005
------------------------------------	--

Pozycje dokumentu

L.p.	Niepowtarzalny dożywotni numer UELN	Typ zdarzenia	Gatunek	Data urodzenia	Data przybycia do działalności	Płeć
1	000000001	Urodzenie	Konie	03-04-2023	03-04-2023	Samica

Podstawowe informacje o zgłoszeniu

Data wystawienia zgłoszenia 03-04-2023	Podpis zgłaszającego tak
---	-----------------------------

Przegląd wprowadzonego dokumentu o statusie *W trakcie kontroli* (tzn. dokument został wprowadzony z błędami):

Uwaga, dokument zawiera błędy

Pokaż błędy

Zgłoszenie koniowatego do rejestru

Zatwierdź częściowo

Zatwierdź dokument

Modyfikuj dokument

Modyfikuj dane kancelaryjne

Historia operacji

Anuluj dokument

Drukuj

Typ dokumentu Zgłoszenie koniowatego do rejestru	Status W trakcie kontroli	Numer producenta [...]
Numer działalności [...]	Data przyjęcia 11-04-2023	Sposób wejścia Nadesłany pocztą elektroniczną
Data nadania/stempla pocztowego 11-04-2023	Data wprowadzania 13-04-2023	Wprowadził MAŁOPOLSKI ZHK ([...])
Zatwierdził -	Komórka organizacyjna Biuro Powiatowe w Kartuzach - 0206	Numer dokumentu 20230413/000782146
Numer dokumentu kancelaryjnego 0206-00000014182/23		

Treść dokumentu

Modyfikuj dokument

Podstawowe informacje o zgłoszeniu

Działalność, w której przebywa zwierzę [...]	Zgłaszający Posiadacz
---	--------------------------

W przypadku występowania błędu: „Data przybycia do działalności nie może być przed datą rejestracji działalności”, system umożliwia uzupełnienie błędu o uzasadnienie a następnie zatwierdzenie dokumentu. Ww. błąd jest błędem typu „uwaga” i nie blokuje zatwierdzenia dokumentu zgłoszenia koniowatego do rejestru.

Więcej informacji o błędach występujących we wprowadzonych dokumentach do IRZplus znajduje się w rozdziale **Błędy**.

Z poziomu wprowadzonego dokumentu o statusie *W trakcie kontroli* system umożliwia użytkownikowi:

- **Modyfikację** danych dokumentu – przycisk **Modyfikuj dokument**,

Zgłoszenie koniowatego do rejestru ⓘ

Wybór komórki organizacyjnej ARiMR

Województwo Powiat Jednostka organizacyjna



Podstawowe informacje o zgłoszeniu

Działalność, w której przebywa zwierzę ⓘ Zgłaszający ☐ Właściciel ☒ Posiadacz

Dane właściciela koniowatego

☒ Posiadacz jest właścicielem ⓘ Numer właściciela koniowatego ⓘ
Numer Ewidencji Producentów właściciela koniowatego ⓘ

Pozycje dokumentu

Lp.	Niepowtarzalny dożywny numer UELN	Typ zdarzenia	Gatunek	Data urodzenia	Data przybycia do działalności	Płeć	Akcje
1		Urodzenie	Konie	10-04-2023	10-04-2023	Samica	  ^

Edytuj

Dodaj nową pozycję

Podstawowe informacje o zgłoszeniu

Data wystawienia zgłoszenia ⓘ ☒ Podpis zgłaszającego

Cofnij

Wprowadź dokument

- Przegląd historii operacji na dokumencie – przycisk **Historia operacji**,









Historia dokumentu 20230413/000782146



Typ dokumentu
Zgłoszenie koniowatego do rejestru

Status
W trakcie kontroli

Sprawa wiodąca
-

Lp.	Typ operacji ⓘ	Login użytkownika ⓘ	Stan dokumentu ⓘ	Data operacji ⓘ	Jednostka ARiMR ⓘ	
1	Modyfikacja dokumentu		W trakcie weryfikacji	13-04-2023 08:55:32	31000000131	
2	Modyfikacja dokumentu		W trakcie weryfikacji	13-04-2023 08:55:15	31000000131	
3	Dodanie załącznika		-	13-04-2023 08:54:15	31000000131	
4	Zapisanie dokumentu		Wprowadzony	13-04-2023 08:52:05	31000000131	

Imię i nazwisko:
MAŁOPOLSKI ZHK

Adnotacje:
Zapisanie dokumentu IRZ

- **Wydruk** dokumentu – przycisk **Drukuj**,



Agencja Restrukturyzacji
i Modernizacji Rolnictwa

Biuro Powiatowe w Kartuzach
ul. Kolejowa 15 /17
83-300 Kartuzy

ZGŁOSZENIA KONIOWATEGO DO REJESTRU

Dane kancelaryjne dokumentu:

Data przyjęcia dokumentu:	11-04-2023
Sposób wejścia dokumentu:	Nadesłany pocztą elektroniczną
Numer dokumentu:	20230413/000782146
Numer kancelaryjny dokumentu:	0206-00000014182/23
Status dokumentu:	W trakcie kontroli
Dane nadawcy:	<div style="background-color: #cccccc; width: 100px; height: 30px;"></div>

DANE DOKUMENTU	
Numer działalności	1
Zgłaszający	Posiadacz
Data wystawienia zgłoszenia	11-04-2023
Dane właściciela koniowatego	
Posiadacz jest właścicielem	Tak
Numer właściciela koniowatego	
Numer Ewidencji Producentów właściciela koniowatego	0000000000
Podpis zgłaszającego	Tak

Ważne: Opis i identyfikacja koniowatego musi być dokonana przez właściwy podmiot: związek hodowców koniowatych/podmiot prowadzący rejestry i księgi koniowatych w ciągu 12 miesięcy od urodzenia zwierzęcia. Termin na wprowadzenie informacji o wydany dokument (unikalny dożywotni dokument identyfikacyjny, tymczasowy dokument identyfikacyjny, duplikat lub zastępczy unikalny dożywotni dokument identyfikacyjny) do IRZplus wynosi 7 dni od dnia wydania dokumentu identyfikacyjnego.

Po wprowadzeniu w aplikacji IRZplus dokumentu **Zgłoszenie koniowatego do rejestru** o jednym z poniższych typów zdarzeń, w zakładce **Zadania** automatycznie powstaje na liście zadań, odpowiednie do złożonego zdarzenia zadanie (Zadania → Do realizacji).

Typy zdarzeń wprowadzane przez związek hodowców koni przy złożeniu **Zgłoszenie koniowatego do rejestru**:

- Urodzenie koniowatego,
- Ujawnienie koniowatego,
- Przemieszczenie koniowatego z państwa UE,
- Przemieszczenie koniowatego z państwa niebędącego członkiem UE.

Wniosek o nadanie/zmianę nazwy koniowatego

Z listy rozwijanej przycisku **Utwórz nowy dokument** należy wybrać stosowny formularz, w tym przypadku **Wniosek o nadanie/zmianę nazwy koniowatego**.

Podanie parametrów formularza – dane kancelaryjne:

- pole **Data przyjęcia dokumentu** – pole obligatoryjne, z kalendarzem;
Data przyjęcia dokumentu nie może być wcześniejsza niż data wystawienia zgłoszenia.
- pole **Sposób wejścia dokumentu** – pole obligatoryjne, słownikowe (lista rozwijana z wartościami słownikowymi);
- pole **Data nadania/stempla pocztowego** - pole widoczne, gdy sposób wejścia dokumentu to: Fax, Nadesłany kurierem, Nadesłany listem poleconym, Nadesłany pocztą elektroniczną, Nadesłany pocztą zwykłą, Złożony przez ePUAP.

W przypadku sposobu wejścia dokumentu to Fax, pole Data nadania/stempla pocztowego jest nieobligatoryjne, z kalendarzem.

Dodatkowo należy pamiętać, że pole **Data nadania/stempla pocztowego** nie może być późniejsza niż **Data przyjęcia dokumentu**.

- pole **Adnotacje** – pole fakultatywne, tekstowe;
- checkbox **Automatycznie wyznacz nadawcę** – checkbox domyślnie jest zaznaczony. Dane nadawcy wyznaczane są na podstawie numeru działalności podanego na zgłoszeniu.

Jeśli użytkownik chce ręcznie dodać nadawcę, należy odznaczyć checkbox przy polu **Automatycznie wyznacz nadawcę**. System wyświetli sekcję **Dane nadawcy**. **Dane nadawcy** można wpisać ręcznie lub wyszukać nadawcę z rejestru.

The screenshot shows a web form for entering sender data. At the top, there is a checkbox labeled 'Automatycznie wyznacz nadawcę' with a red arrow pointing to it. Below this is the section 'Dane nadawcy'. Inside this section, there is another checkbox labeled 'Z rejestru' with a red arrow pointing to it. Below the 'Z rejestru' checkbox are several input fields: 'Numer producenta', 'Nazwa/Nazwisko', 'Nazwa skrócona/imię', 'Miejscowość', 'Ulica', 'Numer budynku', 'Numer lokalu' (with a placeholder 'Wprowadź numer lokalu'), 'Kod pocztowy', and 'Pocztą'. At the bottom left, there is a section for attachments labeled 'Załączniki (0)' with a note 'Maksymalny rozmiar pojedynczego załącznika 5 MB' and a red button 'Dodaj załącznik'. Below this is a table with columns: 'Lp.', 'Nazwa załącznika', 'Typ załącznika', 'Opis zawartości', and 'Data dołączenia'. At the very bottom, there are two buttons: 'Wyjdź' and 'Kontynuuj'.

W celu wyszukania danych nadawcy z rejestru należy zaznaczyć checkbox przy polu **Z rejestru**. System wyświetli dodatkowe pole tekstowe **Szukaj producenta**, w którym należy podać numer producenta. Po wybraniu przycisku **Wyszukaj** system uzupełni pozostałe dane. W przypadku, gdy system nie odnajdzie producenta o podanym numerze, zostanie wyświetlony komunikat „Nie znaleziono producenta o numerze *numer producenta*”.

Podanie parametrów formularza – **dane kancelaryjne** (uzupełnienie danych nadawcy poprzez jego wyszukanie z rejestru wg numeru producenta):

☐ Automatycznie wyznacz nadawcę

Dane nadawcy

☒ Z rejestru

Szukaj producenta

Numer producenta

Nazwa/Nazwisko

Nazwa skrócona/imię

Miejscowość

Ulica

Numer budynku

Numer lokalu

Kod pocztowy

Poczta

Załączniki (0)
 Maksymalny rozmiar pojedynczego załącznika 5 MB

Lp.	Nazwa załącznika	Typ załącznika	Opis zawartości	Data dołączenia
<div> <input type="button" value="Wyjdź"/> <input type="button" value="Kontynuuj"/> </div>				

Podanie parametrów formularza – **dane kancelaryjne** (dane nadawcy pobrane z rejestru aplikacji wg numeru producenta):

☐ Automatycznie wyznacz nadawcę

Dane nadawcy

☒ Z rejestru

Szukaj producenta
 [Wyszukaj](#)

Numer producenta

Nazwa/Nazwisko

Nazwa skrócona/imię

Miejscowość Ulica

Numer budynku Numer lokalu

Kod pocztowy Poczta

Załączniki (1)
Maksymalny rozmiar pojedynczego załącznika 5 MB [Dodaj załącznik](#)

Lp.	Nazwa załącznika	Typ załącznika	Opis zawartości	Data dołączenia	
	dokument IRZplus	Oświadczenie o pełnomocnictwie/reprezentowaniu	oświadczenie		Anuluj Zapisz

[Wyjdź](#) [Kontynuuj](#)

W przypadku uzupełniania części dotyczącej danych kancelaryjnych, użytkownik może ustawić wartości w polach **Data przyjęcia dokumentu**, **Sposób wejścia dokumentu**, **Data nadania/stempla pocztowego**, **Adnotacje**, jako domyślne. W tym celu należy zaznaczyć checkbox przy polu **Ustaw wartość jako domyślną**. Po wprowadzeniu dokumentu, w którym zostało zaznaczone powyższe pole, podczas wprowadzania kolejnego dokumentu o danym typie, wskazane pola zostaną automatycznie uzupełnione wartościami podanymi na pierwszym zgłoszeniu.

Agencja Rekrutacyjna i Małomocność Rolnicza

IRZplus

PRACOWNIK PZH Wyloguj

Wniosek o nadanie/zmianę nazwy koniowatego

Dane kancelaryjne

Data przyjęcia dokumentu

09-01-2023

☐ Ustaw wartość jako domyślną

Sposób wejścia dokumentu

Złożony przez ePUAP

☐ Ustaw wartość jako domyślną

Data nadania/templa pocztowego

09-01-2023

☐ Ustaw wartość jako domyślną

Adnotacje

Wprowadz adnotacje

☐ Ustaw wartość jako domyślną

☒ Automatycznie wypisz nadawcę

Załączniki (0)

Wyjdź

Kontynuuj

Dołącz załącznik

Lp.

Nazwa załącznika

Typ załącznika

Opis zawartości

Data dołączenia

Podanie parametrów formularza – komórka organizacyjna, dane właściciela koniowatego i dane zwierzęcia:

Dokumenty

Dokument WZNKON

Wyjdź

Wniosek o nadanie/zmianę nazwy koniowatego

Wybór komórki organizacyjnej ARiMR

Województwo

pomorskie

Powiat

kartuski

Jednostka organizacyjna

Biuro Powiatowe w Kartuzach

Dane właściciela koniowatego

☒ Posiadacz jest właścicielem

Numer właściciela koniowatego

Numer Ewidencji Producentów właściciela koniowatego

41

Pozycje dokumentu

Lp.	Niepowtarzalny dożywni numer UELN	Gatunek	Data zdarzenia	Akcje
1		Konie	10-04-2023	Edytuj Usun

Pozycja 1

Podstawowe informacje o zwierzęciu

Niepowtarzalny dożywni numer UELN

Numer/kod transpondera

Gatunek

Konie

Stara nazwa koniowatego

Nowa nazwa koniowatego

Data zdarzenia

10-04-2023

Nazwa związku, który dokona zmiany w dokumencie identyfikacyjnym

Polski Związek Hodowców Koni

Zapisz pozycję

Dodaj nową pozycję

Podstawowe informacje o zgłoszeniu

Data wystawienia wniosku

11-04-2023

☒ Podpis zgłaszającego

Cofnij

Wprowadź dokument

Z poziomu wprowadzonego dokumentu o statusie *Zatwierdzony* system umożliwia użytkownikowi:

- **Przegląd** historii operacji na dokumencie – przycisk **Historia operacji**,
- **Wydruk** dokumentu – przycisk **Drukuj**.

Przegląd danych wprowadzonego dokumentu o statusie *Zatwierdzony*:

< Wyjdź

Wniosek o nadanie/zmianę nazwy koniowatego

20230330/000781571

 Modyfikuj dane kancelaryjne

 Historia operacji

 Drukuj

Typ dokumentu
Wniosek o nadanie/zmianę nazwy koniowatego

Status
Zatwierdzony

Numer producenta
[redacted]

Numer działalności
-

Data przyjęcia
29-03-2023

Sposób wejścia
Złożony osobiście przez inną osobę

Data nadania/stempla pocztowego
-

Data wprowadzania
30-03-2023

Wprowadził
[redacted]

Zatwierdził
System IRZplus (IRZplus)

Komórka organizacyjna
Centrala ARIMR - 1001

Numer dokumentu
20230330/000781571

Numer dokumentu kancelaryjnego
1001-00000007109/23

Treść dokumentu

Dane właściciela koniowatego

Posiadacz jest właścicielem
nie

Numer właściciela koniowatego
-

Numer Ewidencji Producentów właściciela koniowatego
[redacted]

Pozycje dokumentu

Lp.	Niepowtarzalny dożywotni numer UELN	Gatunek	Data zdarzenia	
1	[redacted]4	Osły	29-03-2023	▼

Podstawowe informacje o zgłoszeniu

Data wystawienia wniosku
29-03-2023

Podpis zgłaszającego
tak

Błędy (0)

Historia wezwań (0)

Lp.	Numer wezwania	Typ	Status	Data utworzenia
Brak danych				

Adnotacje

-

Załączniki

Maksymalny rozmiar pojedynczego załącznika 5 MB

Dodaj załącznik

Lp.	Nazwa załącznika	Typ załącznika	Opis zawartości	Data dołączenia
-----	------------------	----------------	-----------------	-----------------

Widok wydrukowanego dokumentu z systemu:

	Agencja Restrukturyzacji i Modernizacji Rolnictwa	Centrala ARiMR ul. Jana Pawła II 70 00-175 Warszawa
---	--	--

WNIOSEK O NADANIE/ZMIANĘ NAZWY KONIOWATEGO

Dane kancelaryjne dokumentu:

Data przyjęcia dokumentu:	29-03-2023
Sposób wejścia dokumentu:	Złożony osobiście przez inną osobę
Numer dokumentu:	20230330/000781571
Numer kancelaryjny dokumentu:	1001-00000007109/23
Status dokumentu:	Zatwierdzony
Dane nadawcy:	 in

DANE DOKUMENTU	
Numer właściciela	
Data wystawienia wniosku	29-03-2023
Podpis zgłaszającego	Tak

POZYCJA 1	
Niepowtarzalny dożywotni numer UELN	6 

Zgłoszenie przemieszczenia koniowatego (dotyczy przemieszczeń na terenie kraju oraz przemieszczeń do krajów UE i poza UE)


Z listy rozwijanej przycisku **Utwórz nowy dokument** należy wybrać stosowny formularz lub wyszukać formularz wpisując jego nazwę, w tym przypadku **Zgłoszenie przemieszczenia koniowatego**.

Podanie parametrów formularza – dane kancelaryjne:


- pole **Data przyjęcia dokumentu** – pole obligatoryjne, z kalendarzem;
Data przyjęcia dokumentu nie może być wcześniejsza niż data wystawienia zgłoszenia.
- pole **Sposób wejścia dokumentu** – pole obligatoryjne, słownikowe (lista rozwijana z wartościami słownikowymi);
- pole **Data nadania/stempla pocztowego** - pole widoczne, gdy sposób wejścia dokumentu to: Fax, Nadesłany kurierem, Nadesłany listem poleconym, Nadesłany pocztą elektroniczną, Nadesłany pocztą zwykłą, Złożony przez ePUAP.
W przypadku sposobu wejścia dokumentu to Fax, pole Data nadania/stempla pocztowego jest nieobligatoryjne, z kalendarzem.
Dodatkowo należy pamiętać, że pole **Data nadania/stempla pocztowego** nie może być późniejsza niż **Data przyjęcia dokumentu**.
- pole **Adnotacje** – pole fakultatywne, tekstowe;
- checkbox **Automatycznie wyznaczyć nadawcę** – checkbox domyślnie jest zaznaczony. Dane nadawcy wyznaczane są na podstawie numeru działalności podanego na zgłoszeniu.

Zgłoszenie przemieszczenia koniowatego ?


Dane kancelaryjne

Data przyjęcia dokumentu
 

☐ Ustaw wartość jako domyślną

Sposób wejścia dokumentu
 

☐ Ustaw wartość jako domyślną

Data nadania/stempla pocztowego
 





☐ Ustaw wartość jako domyślną

Adnotacje





☐ Ustaw wartość jako domyślną


☒ Automatycznie wyznacz nadawcę

Załączniki (1)
Maksymalny rozmiar pojedynczego załącznika 5 MB

Dodaj załącznik

Lp.	Nazwa załącznika	Typ załącznika	Opis zawartości	Data dołączenia	
<input type="checkbox"/> 1	dokument IRZplus.docx	Oświadczenie o pełnomocnictwie/reprezentowaniu	oświadczenie	2023-04-13 12:35	   



Jeśli użytkownik chce ręcznie dodać nadawcę, należy odznaczyć checkbox przy polu **Automatycznie wyznacz nadawcę**. System wyświetli sekcję **Dane nadawcy**. **Dane nadawcy** można wpisać ręcznie lub wyszukać nadawcę z rejestru.

Podanie parametrów formularza – **dane kancelaryjne** (manualne wpisanie danych nadawcy):

☐ automatycznie wyznacz nadawcę

Dane nadawcy

☐ z rejestru

Numer producenta

Nazwa/Nazwisko

Nazwa skrócona/imię

Miejscowość

Ulica

Numer budynku

Numer lokalu

Kod pocztowy

Poczta

Załączniki (0)
 Maksymalny rozmiar pojedynczego załącznika 5 MB

Lp.	Nazwa załącznika	Typ załącznika	Opis zawartości	Data dołączenia
<div> <input type="button" value="Wyjdź"/> <input type="button" value="Kontynuuj"/> </div>				

W celu wyszukania danych nadawcy z rejestru należy zaznaczyć checkbox przy polu **Z rejestru**. System wyświetli dodatkowe pole tekstowe **Szukaj producenta**, w którym należy podać numer producenta. Po wybraniu przycisku **Wyszukaj** system uzupełni pozostałe dane. W przypadku, gdy system nie odnajdzie producenta o podanym numerze, zostanie wyświetlony komunikat „Nie znaleziono producenta o numerze *numer producenta*”.

Podanie parametrów formularza – **dane kancelaryjne** (uzupełnienie danych nadawcy poprzez jego wyszukanie z rejestru wg numeru producenta):

☐ Automatycznie wyznacz nadawcę

Dane nadawcy

☒ Z rejestru

Szukaj producenta

Wyszukaj

Numer producenta

NNNNNNNN

Nazwa/Nazwisko

Wprowadź nazwę/nazwisko

Nazwa skrócona/imię

Wprowadź nazwę skróconą/imię

Miejscowość

Wprowadź miejscowość

Ulica

Wprowadź ulicę

Numer budynku

Wprowadź numer budynku

Numer lokalu

Wprowadź numer lokalu

Kod pocztowy

NN-NNN

Pocztą

Wprowadź pocztę

Załączniki (0)

Maksymalny rozmiar pojedynczego załącznika 5 MB

Dodaj załącznik

Lp.	Nazwa załącznika	Typ załącznika	Opis zawartości	Data dołączenia
-----	------------------	----------------	-----------------	-----------------

Wyjdź

Kontynuuj

Podanie parametrów formularza – **dane kancelaryjne** (dane nadawcy pobrane z rejestru aplikacji wg numeru producenta):

☐ Automatycznie wyznacz nadawcę

Dane nadawcy

☒ Z rejestru

Szukaj producenta
 Wyszukaj

Numer producenta

Nazwa/Nazwisko

Nazwa skrócona/imię

Miejscowość Ulica

Numer budynku Numer lokalu

Kod pocztowy Poczta

Załączniki (1)
Maksymalny rozmiar pojedynczego załącznika 5 MB Dodaj załącznik

Lp.	Nazwa załącznika	Typ załącznika	Opis zawartości	Data dołączenia	
	dokument IRZplus	Oświadczenie o pełnomocnictwie/reprezentowaniu	oświadczenie		Anuluj Zapisz

Wyjdź Kontynuuj

UWAGA:

W przypadku uzupełniania części dotyczącej danych kancelaryjnych, użytkownik może ustawić wartości w polach **Data przyjęcia dokumentu**, **Sposób wejścia dokumentu**, **Data nadania/stempla pocztowego**, **Adnotacje**, jako domyślne. W tym celu należy zaznaczyć checkbox przy polu **Ustaw wartość jako domyślną**. Po wprowadzeniu dokumentu, w którym zostało zaznaczone powyższe pole, podczas wprowadzania kolejnego dokumentu o danym typie, wskazane pola zostaną automatycznie uzupełnione wartościami podanymi na pierwszym zgłoszeniu.

Podanie parametrów formularza – **informacje o zgłoszeniu i dane właściciela koniowatego**:

Wybór komórki organizacyjnej ARiMR

Podstawowe informacje o zgłoszeniu

Kod kraju przeznaczenia	Z działalności
<input type="text" value="Wybierz kod kraju"/>	<input type="text" value="0000000001"/>
Do działalności	Typ zdarzenia
<input type="text" value="0000000001"/>	<input type="text" value="Wybycie (przemieszczenie)"/>
Data zdarzenia	Zgłaszający
<input type="text" value="10-04-2023"/>	<input type="radio"/> Właściciel <input checked="" type="radio"/> Posiadacz

Dane właściciela koniowatego

☒ Posiadacz jest właścicielem

Numer właściciela koniowatego

Numer Ewidencji Producentów właściciela koniowatego

Podanie parametrów formularza – **dane o zwierzęciu:**

Pozycje dokumentu

Lp.	Niepowtarzalny dożywotni numer UELN	Gatunek	Akcje
1		Konie	Edytuj Usuń ▼

Pozycja 1

Podstawowe informacje o zwierzęciu

Niepowtarzalny dożywotni numer UELN [?](#) Numer/kod transpondera [?](#)

Gatunek [x](#) [?](#) ☐ Czy przemieszczenie żrebiąt? [?](#)

Lista żrebiąt

Liczba żrebiąt [?](#) Płeć [?](#)

[Zapisz pozycję](#)

[Dodaj nową pozycję](#)

Podstawowe informacje o zgłoszeniu

Data wystawienia zgłoszenia

12-04-2023

☒ Podpis zgłaszającego

Cofnij

Wprowadź dokument

Po zapisaniu danych dotyczących zgłoszenia przemieszczenia koniowego dokument należy wprowadzić do systemu przy użyciu przycisku **Wprowadź dokument**:

Zgłoszenie przemieszczenia koniowego

Podstawowe informacje o zgłoszeniu

Kod kraju przeznaczenia

Wybierz kod kraju

Z działalności

Do działalności

Typ zdarzenia

Wybycie (przemieszczenie)

Data zdarzenia

10-04-2023

Zgłaszający

☐ Właściciel
☒ Posiadacz

Dane właściciela koniowego

☒ Posiadacz jest właścicielem

Numer właściciela koniowego

Wyszukaj

Numer Ewidencji Producentów właściciela koniowego

Pozycje dokumentu

Lp.	Niepowtarzalny dożywni numer UELN	Gatunek	Akcje
1		Konie	<div>Edytuj</div> <div>Usuń</div> <div></div>

Dodaj nową pozycję

Podstawowe informacje o zgłoszeniu

Data wystawienia zgłoszenia

12-04-2023

☒ Podpis zgłaszającego

Cofnij

Wprowadź dokument

Przegląd dokumentu o statusie *Zatwierdzony*:

< Wyjdź

Zgłoszenie przemieszczenia koniowatego

20230404/000781811

 Modyfikuj dane kancelaryjne

 Historia operacji

 Drukuj

Typ dokumentu

Zgłoszenie przemieszczenia koniowatego

Status

Zatwierdzony

Numer producenta

0

Numer działalności

2

Data przyjęcia

04-04-2023

Sposób wejścia

Złożony osobiście przez inną osobę

Data nadania/stempla pocztowego

-

Data wprowadzania

04-04-2023

Wprowadził

)

Zatwierdził

Komórka organizacyjna

Centrala ARiMR - 1001

Numer dokumentu

20230404/000781811

Numer dokumentu kancelaryjnego
1001-00000007431/23

Treść dokumentu

Podstawowe informacje o zgłoszeniu

Kod kraju przeznaczenia

-

Z działalności

3

Do działalności

2

Typ zdarzenia

Przybycie (przemieszczenie)

Data zdarzenia

04-04-2023

Zgłaszający

Właściciel

Dane właściciela koniowatego

Numer właściciela koniowatego

00000001

Numer Ewidencji Producentów właściciela
koniowatego

-

Pozycje dokumentu

L.p.	Niepowtarzalny dożywotni numer UELN	Gatunek
1	<div></div>	Konie

Podstawowe informacje o zwierzęciu

Niepowtarzalny dożywotni numer UELN	Numer/kod transpondera	Gatunek	Czy przemieszczenie źrebiąt?
63	-	Konie	nie

Lista źrebiąt

Liczba źrebiąt	Płeć
-	-

Podstawowe informacje o zgłoszeniu

Data wystawienia zgłoszenia	Podpis zgłaszającego
04-04-2023	tak

Błędy (0)

Historia wezwań (0)

L.p.	Numer wezwania	Typ	Status	Data utworzenia
Brak danych				

Adnotacje

-

Załączniki

Maksymalny rozmiar pojedynczego załącznika 5 MB

Dodaj załącznik

Lp.	Nazwa załącznika	Typ załącznika	Opis zawartości	Data dołączenia
-----	------------------	----------------	-----------------	-----------------

Informacja o wyłączeniu koniowatego z łańcucha żywnościowego

Z listy rozwijanej przycisku **Utwórz nowy dokument** należy wybrać stosowny formularz lub wyszukać formularz wpisując jego nazwę, w tym przypadku **Informacja o wyłączeniu koniowatego z łańcucha żywnościowego**.

The screenshot displays the 'Dokumenty' (Documents) section of the IRZplus application. The interface includes a sidebar with navigation options like 'Zadania', 'Dokumenty', 'Działalności', 'Podmioty', 'Zwierzęta', 'Zdarzenia', 'Powiadomienia', 'Ustawienia', 'Wyloguj', and 'Deklaracja dostępności'. The main area contains a form with the following fields:

- Numer dokumentu:** Wprowadź numer dokumentu
- Numer działalności:** NNNNNNNNNN
- Numer komórki organizacyjnej:** Wybierz komórkę organizacyjną
- Sposób wejścia:** Wybierz sposób wejścia
- Status dokumentu:** Wybierz status dokumentu
- Data przyjęcia dokumentu od:** DD-MM-RRRR
- Data wydania dokumentu od:** DD-MM-RRRR
- Numer producenta:** NNNNNNNNNN
- Gatunek zwierzęcia:** Wybierz gatunek
- Wybierz typ dokumentu:** Typ dokumentu
- Nazwisko / Nazwa podmiotu:** Wprowadź nazwisko lub nazwę podmiotu
- Data przyjęcia dokumentu do:** DD-MM-RRRR
- Data wydania dokumentu do:** DD-MM-RRRR


A dropdown menu is open for the 'Numer ka' field, showing options like 'Informacja o' and 'Pozostałe'. Red arrows point to the 'Numer ka' field and the dropdown menu.

Podanie parametrów formularza – dane kancelaryjne:


- pole **Data nadania/stempla pocztowego** jest polem wymaganym i nie może być późniejsza niż **Data przyjęcia dokumentu**.

Informacja o wyłączeniu koniowatego z łańcucha żywnościowego ⓘ


Dane kancelaryjne

Data przyjęcia dokumentu
27-03-2023 

☐ Ustaw wartość jako domyślną

Sposób wejścia dokumentu
Nadesłany pocztą elektroniczną 

☐ Ustaw wartość jako domyślną

Data nadania/stempla pocztowego
27-03-2023 


☐ Ustaw wartość jako domyślną


Adnotacje
Informacja o wyłączeniu koniowatego z łańcucha żywnościowego



☐ Ustaw wartość jako domyślną

☒ Automatycznie wyznacz nadawcę

Załączniki (1)
Maksymalny rozmiar pojedynczego załącznika 5 MB


Dodaj załącznik

Lp.	Nazwa załącznika	Typ załącznika	Opis zawartości	Data dołączenia	
	dokument IRZplus	Oświadczenie o pełnomocnictwie/reprezentowaniu 	oświadczenie		Anuluj Zapisz

Wyjdź **Kontynuuj**

Po zapisaniu załącznika, system umożliwia pobranie załączonego dokumentu przy użyciu przycisku **Pobierz załącznik** lub ikonki strzałki w dół.

Dodatkowo, system umożliwia usunięcie załączonego pliku przy użyciu ikonki koszyka.

Po wprowadzeniu danych kancelaryjnych należy przejść do dalszej części wprowadzania dokumentu do systemu przy użyciu przycisku **Kontynuuj**.

Informacja o wyłączeniu koniowatego z łańcucha żywnościowego ?

Dane kancelaryjne

Data przyjęcia dokumentu

27-03-2023
📅

☐ Ustaw wartość jako domyślną

Sposób wejścia dokumentu

Nadesłany pocztą elektroniczną
✕ ▾

☐ Ustaw wartość jako domyślną

Data nadania/stempla pocztowego

27-03-2023
📅

☐ Ustaw wartość jako domyślną

Adnotacje

Informacja o wyłączeniu koniowatego z łańcucha żywnościowego

☐ Ustaw wartość jako domyślną

☒ Automatycznie wyznacz nadawcę

Załączniki (1)

Maksymalny rozmiar pojedynczego załącznika 5 MB

Pobierz załącznik

Dodaj załącznik

Lp.	Nazwa załącznika	Typ załącznika	Opis zawartości	Data dołączenia	
<div style="border: 2px solid red; border-radius: 50%; width: 30px; height: 30px; display: flex; align-items: center; justify-content: center; margin: 0 auto;"> <input checked="" type="checkbox"/> 1 </div>	dokument IRZplus.docx	Oświadczenie o pełnomocnictwie/reprezentowaniu	oświadczenie	2023-04-13 13:15	<div style="display: flex; justify-content: space-around; font-size: 0.8em;"> 📄 👁 ⬇ 🗑 </div>

Wyjdź

Kontynuuj




Podanie parametrów formularza – **komórka organizacyjna, dane właściciela koniowatego:**




- komórkę organizacyjną należy wybrać zgodnie z właściwością miejscową działalności, w której przebywa zwierzę.




[< Wyjdź](#)

Informacja o wyłączeniu koniowatego z łańcucha żywnościowego [?](#)




Wybór komórki organizacyjnej ARiMR

Województwo  pomorskie  



Powiat  kartuski  



Jednostka organizacyjna  Biuro Powiatowe w Kartuzach  



Podstawowe informacje o zgłoszeniu

Wystawiający oświadczenie  Posiadacz  

Dane właściciela koniowatego





Numer właściciela koniowatego  

Numer Ewidencji Producentów właściciela koniowatego  

Działalność, w której przebywa zwierzę  



Podanie parametrów formularza – dane o zwierzęciu:




Pozycje dokumentu


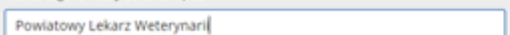
Lp.	Niepowtarzalny dożywnotni numer UELN	Gatunek	Data oświadczenia	Akcje
1		Konie	13-04-2023	  




Pozycja 1

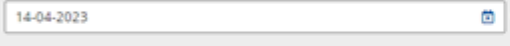


Podstawowe informacje o zwierzęciu




Niepowtarzalny dożywnotni numer UELN  


Gatunek  Konie  

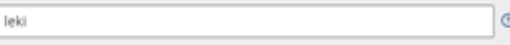

Numer/kod transpondera  

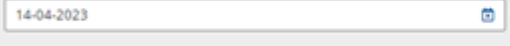


Data oświadczenia  13-04-2023  

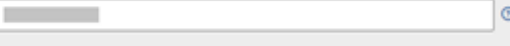

Data od  14-04-2023  

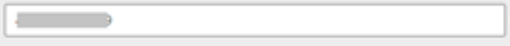

Data do  21-04-2023  

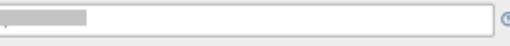

☐ Dożywnotnio 



Informacja o podanych lekach / wyłączeniu koniowatego z łańcucha żywnościowego  leki 



Data wpisu  14-04-2023  

Miejsce wpisu  

Numer lekarza weterynarii  

Imię i nazwisko lekarza weterynarii  

Nazwa organu, który dokonał wpisu  Powiatowy Lekarz Weterynarii 

Podstawowe informacje o zgłoszeniu

Data wystawienia wniosku

14-04-2023

☒ Podpis zgłaszającego

Cofnij

Wprowadź dokument

Podanie parametrów formularza – pozostałe:

Informacja o wyłączeniu koniowatego z łańcucha żywnościowego

Wybór komórki organizacyjnej ARiMR

Województwo
pomorskie

Powiat
kartuski

Jednostka organizacyjna
Biuro Powiatowe w Kartuzach

Podstawowe informacje o zgłoszeniu

Wystawiający oświadczenie

Posiadacz

Dane właściciela koniowatego

Numer właściciela koniowatego

Numer Ewidencji Producentów właściciela koniowatego

Działalność, w której przebywa zwierzę

01

Pozycje dokumentu

Lp.	Niepowtarzalny dożywnotni numer UELN	Gatunek	Data oświadczenia	Akcje
1		Konie	13-04-2023	<div> <div>Edytuj</div> <div>Usuń</div> </div>

Dodaj nową pozycję

Podstawowe informacje o zgłoszeniu

Data wystawienia wniosku

14-04-2023

☒ Podpis zgłaszającego

Cofnij

Wprowadź dokument

System umożliwia użytkownikowi zgłoszenie informacji o wyłączeniu z łańcucha żywnościowego **więcej niż jednego zwierzęcia** poprzez użycie przycisku **Dodaj nową pozycję**. Po wprowadzeniu danych o poszczególnych zwierzętach należy zapisać każdą pozycję używając przycisku **Zapisz pozycję** oraz wprowadzić dokument do systemu używając przycisku **Wprowadź dokument**.

Treść dokumentu

[Modyfikuj dokument](#)

Podstawowe informacje o zgłoszeniu

Wystawiający oświadczenie

Pełnomocnik właściciela

Dane właściciela koniowatego

Numer właściciela koniowatego

Numer Ewidencji Producentów właściciela koniowatego

Pozycje dokumentu

Lp.	Niepowtarzalny dożywotni numer UELN	Gatunek	Data oświadczenia
1		Konie	27-03-2023

Podstawowe informacje o zgłoszeniu

Data wystawienia wniosku

27-03-2023

Podpis zgłaszającego

tak

Błędy (1)

[Utwórz wezwanie](#)

Lp.	Kod błędu	Typ błędu	Opis błędu	Uzasadnienie
1	K1069	Blokujący	W rejestrze zwierząt nie istnieje zwierzę koniowate o Niepowtarzalnym dożywotnim numerze UELN podanym w dokumencie - dotyczy koniowatego o numerze na pozycji 1.	-

Historia wezwań (0)

Lp.	Numer wezwania	Typ	Status	Data utworzenia
Brak danych				

Adnotacje

-

Załączniki

Maksymalny rozmiar pojedynczego załącznika 5 MB

Dodaj załącznik

Lp.	Nazwa załącznika	Typ załącznika	Opis zawartości	Data dołączenia
-----	------------------	----------------	-----------------	-----------------

W przypadku wystąpienia błędów należy wprowadzić stosowne zmiany w dokumencie, a następnie zapisać dane przy użyciu przycisku **Zapisz pozycję** i wprowadzić dokument do systemu przy użyciu przycisku **Wprowadź dokument**.

Pozycje dokumentu

Lp.	Niepowtarzalny dożywni numer UELN	Gatunek	Data oświadczenia	Akcje
1		Konie	27-03-2023	Edytuj Usun

Pozycja 1

Podstawowe informacje o zwierzęciu

Niepowtarzalny dożywni numer UELN

Gatunek

Konie

Numer/kod transpondera

Data oświadczenia

27-03-2023

Data od

27-03-2023

Data do

DD-MM-RRRR

☒ Dożywnio

Informacja o podanych lekach / wyłączeniu koniowatego z łańcucha żywnościowego

Data wpisu

27-03-2023

Miejsce wpisu

Numer lekarza weterynarii

Imię i nazwisko lekarza weterynarii

Nazwa organu, który dokonał wpisu

Zapisz pozycję

Dodaj nową pozycję

Podstawowe informacje o zgłoszeniu

Data wystawienia wniosku

27-03-2023

☒ Podpis zgłaszającego

Cofnij

Wprowadź dokument

Przegląd dokumentu z wprowadzonymi zmianami o statusie zmienionym na *Zatwierdzony*:

[← Wyjdź](#)

 Informacja o wyłączeniu koniowatego z łańcucha żywnościowego 20230404/000781836

20230404/000781836

 Modyfikuj dane kancelaryjne

⌚ Historia operacji

 Drukuj

Typ dokumentu	Status	Numer producenta
Informacja o wyłączeniu koniowatego z łańcucha żywnościowego	Zatwierdzony	
	Numer działalności	Data przyjęcia
	-	04-04-2023
Sposób wejścia	Data nadania/stempla pocztowego	Data wprowadzania
Złożony osobiście przez inną osobę	-	04-04-2023
Wprowadził	Zatwierdził	Komórka organizacyjna
		Centrala ARiMR - 1001
Numer dokumentu	Numer dokumentu kancelaryjnego	
20230404/000781836	1001-00000007450/23	

Treść dokumentu

Podstawowe informacje o zgłoszeniu

Dane wystawiającego oświadczenie - Właściciel

Numer właściciela koniowatego	Numer Ewidencji Producentów właściciela koniowatego
	-

Pozycje dokumentu

Lp.	Niepowtarzalny żywotni numer UELN	Gatunek	Data oświadczenia
1	61	Konie	04-04-2023

Podstawowe informacje o zgłoszeniu

Data wystawienia wniosku	Podpis zgłaszającego
04-04-2023	tak

Zgłoszenie padnięcia zabicia uboju koniowatego ?

Dane kancelaryjne

Data przyjęcia dokumentu

12-04-2023
📅

☐ Ustaw wartość jako domyślną

Sposób wejścia dokumentu

Nadesłany pocztą elektroniczną
✕

☐ Ustaw wartość jako domyślną

Data nadania/stempla pocztowego

12-04-2023
📅

☐ Ustaw wartość jako domyślną

Adnotacje

Wprowadź adnotacje

☐ Ustaw wartość jako domyślną

☒ Automatycznie wyznacz nadawcę

Załączniki (1)
Maksymalny rozmiar pojedynczego załącznika 5 MB

Lp.	Nazwa załącznika	Typ załącznika	Opis zawartości	Data dołączenia
	dokument IRZplus	Oświadczenie o pełnomocnictwie/reprezentowaniu	oświadczenie	<div style="display: flex; justify-content: space-between; align-items: center;"> Anuluj Zapisz </div>

Wyjdź
Kontynuuj

Podanie parametrów formularza – dodanie załącznika:

- po zapisaniu załącznika, system umożliwia pobranie załączonego dokumentu przy użyciu przycisku **Pobierz załącznik** lub ikonki strzałki w dół,
- system umożliwia usunięcie załączonego pliku przy użyciu ikonki koszyka,
- po wprowadzeniu danych kancelaryjnych należy przejść do dalszego etapu procesu wprowadzania dokumentu do systemu przy użyciu przycisku **Kontynuuj**.

Zgłoszenie padnięcia zabicia uboju koniowatego ?

Dane kancelaryjne

Data przyjęcia dokumentu

☐ Ustaw wartość jako domyślną

Sposób wejścia dokumentu

☐ Ustaw wartość jako domyślną

Data nadania/stempla pocztowego

☐ Ustaw wartość jako domyślną

Adnotacje

☐ Ustaw wartość jako domyślną

☒ Automatycznie wyznacz nadawcę

Pobierz załącznik

Dodaj załącznik

Załączniki (1)
Maksymalny rozmiar pojedynczego załącznika 5 MB

Lp.	Nazwa załącznika	Typ załącznika	Opis zawartości	Data dołączenia	
<div style="border: 1px solid red; border-radius: 50%; width: 20px; height: 20px; display: flex; align-items: center; justify-content: center;"> <input checked="" type="checkbox"/> 1 </div>	dokument IRZplus.docx	Oświadczenie o pełnomocnictwie/reprezentowaniu	oświadczenie	2023-04-13 07:44	

Wyjdź

Kontynuuj

Podanie parametrów formularza – komórka organizacyjna, dane właściciela koniowatego:

- komórkę organizacyjną należy wybrać zgodnie z właściwością miejscową działalności, w której przebywa zwierzę,
- jeżeli w checkbox'ie Zgłaszający został wskazany posiadacz, pola w sekcji Dane właściciela koniowatego są wypełniane opcjonalnie.

< Wyjdź

Zgłoszenie padnięcia zabicia uboju koniowatego [?]

Wybór komórki organizacyjnej ARiMR

Województwo wielkopolskie x

Powiat piński x

Jednostka organizacyjna Biuro Powiatowe w Pile x

Podstawowe informacje o zgłoszeniu

Działalność, w której przebywa zwierzę 1 [?]

Numer zakładu przetwórczego lub spalarni/Numer rzeźni [?]

Data zdarzenia 11-04-2023 [?]

Zgłaszający ☐ Właściciel ☒ Posiadacz

Dane właściciela koniowatego

☒ Posiadacz jest właścicielem [?]

Numer właściciela koniowatego [?]

Numer Ewidencji Producentów właściciela koniowatego [?]

Podanie parametrów formularza – dane o zwierzęciu:

- jeśli zgłoszenie obejmuje **więcej niż jedno zwierzę** należy użyć przycisku **Dodaj nową pozycję**,
- każdą uzupełnioną pozycję w obrębie poszczególnych zwierząt należy zapisać używając przycisk **Zapisz pozycję**.

Pozycje dokumentu

Lp.	Niepowtarzalny dożywny numer UELN	Typ zdarzenia	ID koniowatego	Gatunek	Akcje
1		Padnięcie		Konie	

Pozycja 1

Podstawowe informacje o zwierzęciu

Niepowtarzalny dożywny numer UELN [?]

Numer/kod transpondera [?]

ID koniowatego [?]

Gatunek Konie x [?]

Typ zdarzenia Padnięcie x [?]

Zapisz pozycję

Dodaj nową pozycję

Podstawowe informacje o zgłoszeniu

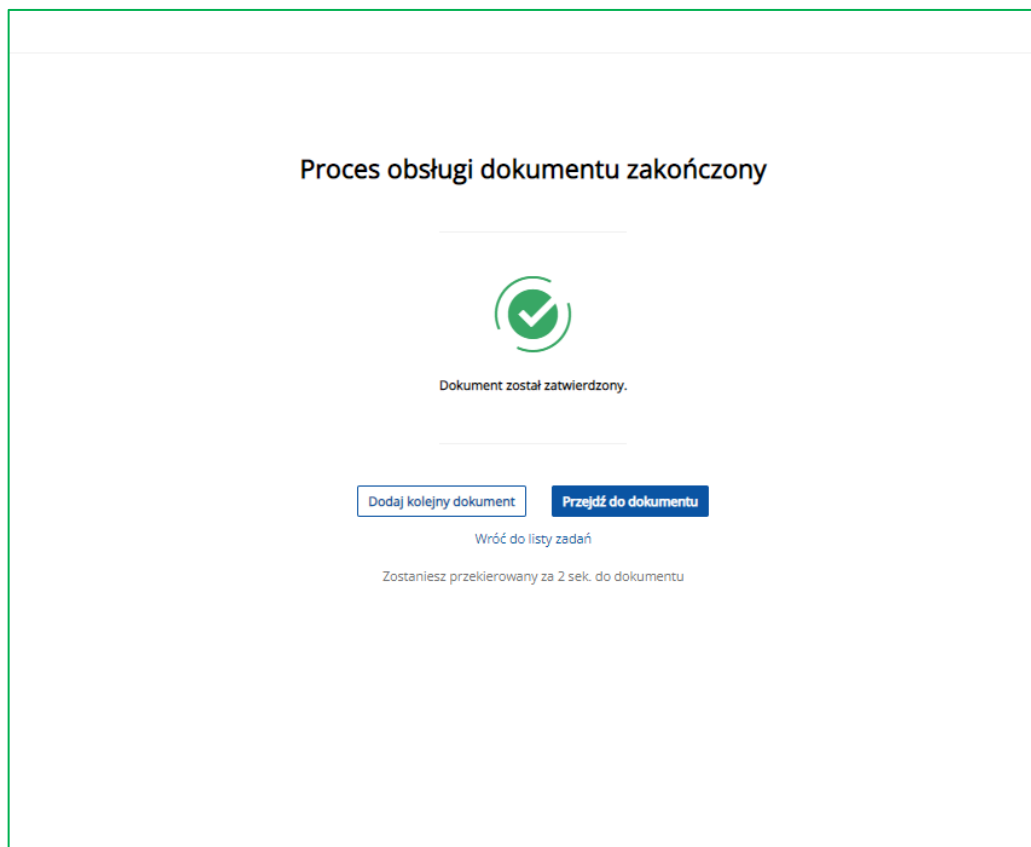
Data wystawienia zgłoszenia 12-04-2023 [?]

☒ Podpis zgłaszającego

Cofnij Wprowadź dokument

W przypadku wątpliwości co należy wpisać w poszczególnych polach, użytkownik może skorzystać z odpowiedzi umieszczonej pod ikoną znaku zapytania po prawej stronie.

Dokument został wprowadzony do systemu o statusie *Zatwierdzony*.



Z poziomu wprowadzonego dokumentu o statusie *Zatwierdzony*, system umożliwia użytkownikowi:

- **Przegląd** historii operacji na dokumencie – przycisk **Historia operacji**,
- **Wydruk** dokumentu – przycisk **Drukuj**,

- pole **Data nadania/stempla pocztowego** jest polem wymaganym i nie może być późniejsza niż **Data przyjęcia dokumentu**,
- dodanie załącznika do dokumentu zgłoszenia – przycisk **Dodaj załącznik**,
- po zapisaniu załącznika, system umożliwia pobranie załączonego dokumentu przy użyciu przycisku **Pobierz załącznik** lub ikonki strzałki w dół,
- system umożliwia usunięcie załączonego pliku przy użyciu ikonki koszyka,
- po wprowadzeniu danych kancelaryjnych należy przejść do dalszego etapu procesu wprowadzania dokumentu do systemu przy użyciu przycisku **Kontynuuj**.

Oświadczenie o zmianie właściciela koniowatego ⓘ

Dane kancelaryjne

Data przyjęcia dokumentu
12-01-2023

☐ Ustaw wartość jako domyślną

Sposób wejścia dokumentu
Nadesłany listem poleconym

☐ Ustaw wartość jako domyślną

Data nadania/stempla pocztowego
12-01-2023

☐ Ustaw wartość jako domyślną

Adnotacje
Oświadczenie o zmianie właściciela koniowatego

☐ Ustaw wartość jako domyślną

☒ Automatycznie wyznacz nadawcę

Załączniki (2)
Maksymalny rozmiar pojedynczego załącznika 5 MB

Lp.	Nazwa załącznika	Typ załącznika	Opis zawartości	Data dołączenia	
1	dokument IRZplus.docx	Oświadczenie o pełnomocnictwie/reprezentowaniu	oświadczenie	2023-04-13 14:17	
2	umowa IRZplus.docx	Umowa lub oświadczenie o zmianie właściciela koniowatego	umowa	2023-04-13 14:17	

Wyjdź **Kontynuuj**

UWAGA: przy rejestracji w systemie formularza **Oświadczenie o zmianie właściciela koniowatego** wymagane jest dodanie Umowy lub oświadczenia o zmianie właściciela koniowatego jako załącznika. Przy dodawaniu do formularza załącznika, należy zweryfikować jego treść pod kątem zawartości informacji np. czy zostały podane informacje o poprzednim właścicielu zwierzęcia, nowym właścicielu, dacie umowy lub oświadczenia. Dodatkowo, przy dodawaniu załącznika należy wybrać z listy rozwijanej

właściwy typ załącznika oraz dodać opis zawartości. Data dodania załącznika do obiektu jest uzupełniana przez system automatycznie.

Podanie parametrów formularza – komórka organizacyjna, dane właściciela koniowatego:

- komórkę organizacyjną należy wybrać zgodnie z właściwością miejscową działalności, w której przebywa zwierzę,
- jeśli zgłoszenie obejmuje **więcej niż jedno zwierzę** należy użyć przycisku **Dodaj nową pozycję**,
- każdą uzupełnioną pozycję w obrębie poszczególnych zwierząt należy zapisać używając przycisku **Zapisz pozycję**.

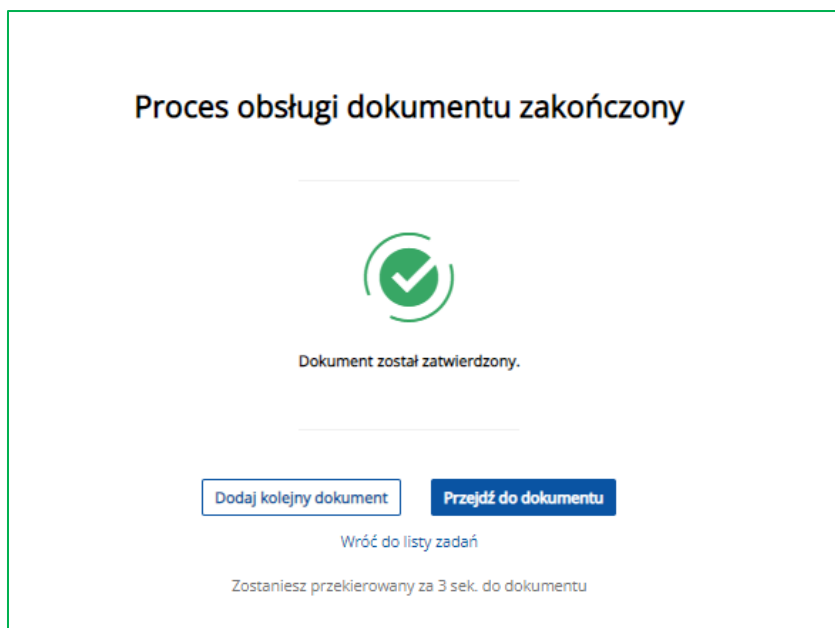
The screenshot shows the 'Oświadczenie o zmianie właściciela koniowatego' form in the IRZplus system. The form is divided into several sections:

- Wybór komórki organizacyjnej ARIMR:** Includes dropdowns for 'Województwo' (selected: wielkopolskie), 'Powiat' (selected: gnieźnieński), and 'Jednostka organizacyjna' (selected: Biuro Powiatowe w Gnieźnie).
- Dane właściciela koniowatego:** Includes fields for 'Numer właściciela koniowatego' and 'Numer (Licytacji) Producenta właściciela koniowatego'.
- Pozycje dokumentu:** A table with columns: Lp., Niegwarantowany dotychczasowy numer UELN, Gatunek, Data umowy lub oświadczenia, and Akcje. It shows one entry for 'Zebra' with date '12-01-2023'. A red arrow points to the 'Dodaj nową pozycję' button.
- Pozycja 1:** A detailed view for the selected entry, including 'Podstawowe informacje o zwierzęciu' with fields for 'Wspomniany dotychczasowy numer UELN', 'Numer kod transportera', 'Gatunek' (selected: Zebra), and 'Data umowy lub oświadczenia' (selected: 12-01-2023). A red arrow points to the 'Zapisz pozycję' button.
- Podstawowe informacje o zgłoszeniu:** Includes a field for 'Data zgłoszenia umowy' (selected: 12-01-2023) and a checkbox for 'Poleceń zgłoszenia'.

At the bottom, there are buttons for 'Cofnij' and 'Wygeneruj dokument'.

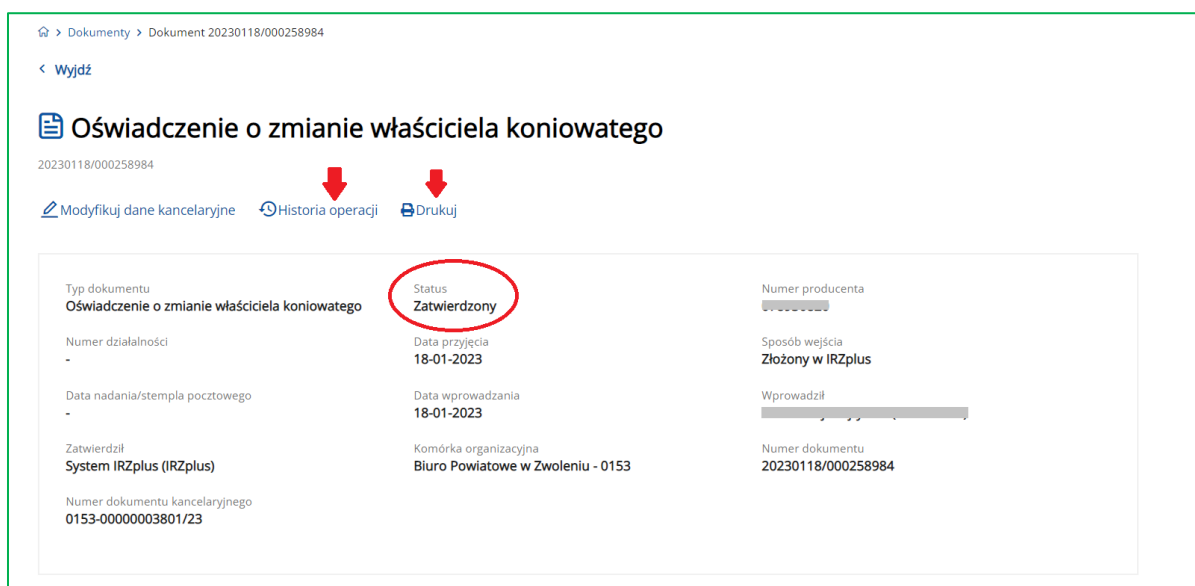
W przypadku wątpliwości co należy wpisać w poszczególnych polach, użytkownik może skorzystać z podpowiedzi umieszczonej pod ikoną znaku zapytania po prawej stronie.

Dokument został wprowadzony do systemu bez błędów o statusie **Zatwierdzony**.



Z poziomu wprowadzonego dokumentu o statusie *Zatwierdzony*, system umożliwia użytkownikowi:

- **Przegląd** historii operacji na dokumencie – przycisk **Historia operacji**,
- **Wydruk** dokumentu – przycisk **Drukuj**.



Treść dokumentu

Dane właściciela koniowatego

Numer właściciela koniowatego

Numer Ewidencji Producentów właściciela koniowatego

Pozycje dokumentu

L.p.	Niepowtarzalny dożywytny numer UELN	Gatunek	Data umowy lub oświadczenia
1	6	Konie	14-01-2023
2	6	Konie	14-01-2023

Podstawowe informacje o zgłoszeniu

Data wystawienia wniosku
18-01-2023

Podpis zgłaszającego
tak

Błędy (0)

Historia wezwań (0)

L.p.	Numer wezwania	Typ	Status	Data utworzenia
Brak danych				

Adnotacje

Załączniki

Maksymalny rozmiar pojedynczego załącznika 5 MB

[Dodaj załącznik](#)

Lp.	Nazwa załącznika	Typ załącznika	Opis zawartości	Data dołączenia	
<input type="checkbox"/> 1	Lolek.jpg	Umowa lub oświadczenie o zmianie właściciela koniowatego		2023-01-18 07:53	Edytuj Wyświetl Pobierz Usuń
<input type="checkbox"/> 2	Magik.jpg	Umowa lub oświadczenie o zmianie właściciela koniowatego		2023-01-18 07:53	Edytuj Wyświetl Pobierz Usuń


W przypadku wystąpienia błędów we wprowadzonym dokumencie, system wyświetli komunikat o błędach wraz z aktywnym linkiem **Pokaż błędy**.


Z poziomu wprowadzonego dokumentu o statusie *W trakcie kontroli* (tzn. z występującymi błędami) system umożliwia użytkownikowi:


- **Modyfikację** danych dokumentu – przycisk **Modyfikuj dokument**,
- **Przegląd** historii operacji na dokumencie – przycisk **Historia operacji**,
- **Wydruk** dokumentu – przycisk **Drukuj**.

[Dokumenty](#) > [Dokument 20230320/000780585](#)

[Wyjdź](#)

 **Uwaga, dokument zawiera błędy**

 [Pokaż błędy](#)

 **Oświadczenie o zmianie właściciela koniowatego**

[Zatwierdź częściowo](#) [Zatwierdź dokument](#)

20230320/000780585

[Modyfikuj dokument](#) [Modyfikuj dane kancelaryjne](#) [Historia operacji](#) [Anuluj dokument](#) [Drukuj](#)

Typ dokumentu	Status	Numer producenta
Oświadczenie o zmianie właściciela koniowatego	W trakcie kontroli	
Numer działalności	Data przyjęcia	Sposób wejścia
-	19-03-2023	Złożony osobiście przez inną osobę
Data nadania/stempla pocztowego	Data wprowadzania	Wprowadził
-	20-03-2023	
Zatwierdził	Komórka organizacyjna	Numer dokumentu
-	Centrala ARiMR - 1001	20230320/000780585
Numer dokumentu kancelaryjnego		
1001-00000006332/23		

Treść dokumentu [Modyfikuj dokument](#)

Dane właściciela koniowatego

Numer właściciela koniowatego	Numer Ewidencji Producentów właściciela koniowatego
-	

Pozycje dokumentu

L.p.	Niepowtarzalny dożywnotni numer UELN	Gatunek	Data umowy lub oświadczenia
1	6	Konie	19-03-2023

Podstawowe informacje o zwierzęciu

Niepowtarzalny dożywnotni numer UELN	Numer/kod transpondera	Gatunek	Data umowy lub oświadczenia
3		Konie	19-03-2023

Podstawowe informacje o zgłoszeniu

Data wystawienia wniosku	Podpis zgłaszającego
19-03-2023	tak

Błędy (1)

Lp.

Kod błędu

Typ błędu

Opis błędu

Uzasadnienie

1

K0291

Blokujący

Umowa lub oświadczenie (załącznik) jest polem wymagającym - dotyczy koniowatego o numerze €} na pozycji 1.

-

Historia wezwań (0)

L.p

Numer wezwania

Typ

Status

Data utworzenia

Brak danych

Adnotacje

-

Załączniki

Maksymalny rozmiar pojedynczego załącznika 5 MB

Dodaj załącznik

Lp.

Nazwa załącznika

Typ załącznika

Opis zawartości

Data dołączenia

W przypadku zmiany właściciela koniowatego:

- unikalny dożywotni dokument identyfikacyjny jest przekazywany nowemu właścicielowi koniowatego wraz z przeniesieniem posiadania tego koniowatego,
 - nowy właściciel koniowatego:
 - przedstawia unikalny dożywotni dokument identyfikacyjny związkowi hodowców koniowatych, który go wydał, a ten związek hodowców dokonuje w unikalnym dożywotnim dokumencie identyfikacyjnym zmiany wpisu dotyczącego właściciela koniowatego,
 - przedstawia umowę, na podstawie której zostało przeniesione prawo własności koniowatego, albo składa pisemne oświadczenie o nabyciu koniowatego, które zawiera imię i nazwisko, miejsce zamieszkania i adres albo nazwę, siedzibę i adres poprzedniego właściciela koniowatego,
- w terminie 7 dni od dnia dokonania zmiany właściciela koniowatego.

Korekty zgłoszeń

W przypadku nadmiarowo zgłoszonych zdarzeń (zdublowanych) lub nieprawidłowo dokonanych zgłoszeń, system umożliwia złożenie korekt zgłoszeń zdarzeń.

Formularzy korekt zgłoszeń zdarzeń zwierzęcych gatunku koniowate, składane w IRZplus przez związki hodowców koniowatych:

- Korekta zgłoszenia koniowatego do rejestru
- Korekta zgłoszenia przemieszczenia koniowatego
- Korekta zgłoszenia padnięcia zabicia uboju koniowatego

W celu wprowadzenia dokumentu (korekty) należy w zakładce **Dokumenty** wybrać opcję **Utwórz nowy dokument**, a następnie wskazać typ dokumentu (korekta).

System wyświetli formularz wprowadzania dokumentu, który składa się z części:

- Dane kancelaryjne – wprowadzanie danych kancelaryjnych przebiega analogicznie jak w przypadku wprowadzania dokumentów zgłoszeń (pierwotnych). Ścieżka wprowadzania danych kancelaryjnych została opisana we wcześniejszych rozdziałach dot. składania poszczególnych zgłoszeń.

Korekta zgłoszenia koniowatego do rejestru

Dane kancelaryjne

Data przyjęcia dokumentu

07-06-2023

☐ Ustaw wartość jako domyślną

Sposób wejścia dokumentu

Złożony osobiście przez inną osobę

☐ Ustaw wartość jako domyślną

Adnotacje

Wprowadź adnotację

☐ Ustaw wartość jako domyślną

☒ Automatycznie wyznacz nadawcę

Załączniki (1)

Maksymalny rozmiar pojedynczego załącznika 5 MB

Dodaj załącznik

Lp.	Nazwa załącznika	Typ załącznika	Opis zawartości	Data dołączenia	
	dokument IRZplus	Oświadczenie o pełnomocnictwie/reprezentowaniu	oświadczenie		Anuluj Zapisz

Wyjdź

Kontynuuj

Po uzupełnieniu danych oraz wybraniu opcji **Kontynuuj**, System wyświetli listę zdarzeń, spośród których należy wskazać zdarzenie/zdarzenia podlegające korekcie. Po zaznaczeniu właściwych zdarzeń należy wybrać przycisk **Dalej**.

[Dokumenty](#) > Dokument KZRKON

[Wyjdź](#)

Korekta zgłoszenia koniowatego do rejestru

Gatunek
Wybierz gatunek zwierzęcia

Historia zdarzeń
Wybierz historię zdarzeń

Stan korekty
Wybierz stan korekty

Stan zdarzenia
Wybierz stan zdarzenia

Niepowtarzalny dożywny numer UELN
Wprowadź niepowtarzalny dożywny

Numer/kod transpondera
Wprowadź numer/kod transpondera

Numer działalności
NNNNNNNNN-NNN

Numer działalności formowania wysyłki
NNNNNNNNN-NNN

Data zdarzenia od
22-05-2023

Data zdarzenia do
29-05-2023

Numer raportu z kontroli
Wprowadź numer raportu z kontroli

☐ Tylko zdarzenia wpływające na lokalizację

Numer dokumentu
Wprowadź numer dokumentu

Komórka organizacyjna
Wprowadź komórkę organizacyjną

Typ dokumentu
Zgłoszenie koniowatego do rej...

Status dokumentu
Wybierz status dokumentu

Data wydania od
DD-MM-RRRR

Data wydania do
DD-MM-RRRR

Data wpływu do ARIMR od
DD-MM-RRRR

Data wpływu do ARIMR do
DD-MM-RRRR

Data zatwierdzenia od
DD-MM-RRRR

Data zatwierdzenia do
DD-MM-RRRR

Numer producenta
NNNNNNNNN

Nazwa podmiotu/Nazwisko
Wprowadź nazwę podmiotu lub nazw

PESEL/REGON/NIP
Wprowadź PESEL, REGON lub NIP

Sposób wejścia
Wybierz sposób wejścia

☐ Czy załącznik

☒ Tylko nieanulowane

<input type="checkbox"/>	Niepowtarzalny dożywny numer UELN	Typ zdarzenia	Gatunek	Data zdarzenia	Zgłaszająca działalność	Komplementarna działalność	Stan zdarzenia
<input type="checkbox"/>		Urodzenie	Konie	23-05-2023	01	-	Pasujące
<input type="checkbox"/>		Urodzenie	Konie	22-05-2023	01	-	Pasujące

[Cofnij](#) [Dalej](#)

Należy pamiętać, że wybrane zdarzenia nie mogą być w statusie „Anulowane” i muszą dotyczyć działalności zgłaszającej tego samego producenta oraz jednego gatunku zwierząt.

<input checked="" type="checkbox"/>	Ujawnienie	Konie	07-05-2023	1	-	Pasujące
<input checked="" type="checkbox"/>	Ujawnienie	Osły	07-05-2023	1	-	Pasujące
<input type="checkbox"/>	Przypisanie do działalności	Konie	07-05-2023	1	-	Niepasujące
<input type="checkbox"/>	Przypisanie do działalności	Konie	07-05-2023	1	-	Pasujące
<input type="checkbox"/>	Przypisanie do działalności	Konie	07-05-2023	1	-	Pasujące
<input type="checkbox"/>	Przypisanie do działalności	Konie	07-05-2023	1	-	Pasujące
<input type="checkbox"/>	Przypisanie do działalności	Konie	07-05-2023	1	-	Pasujące

[Cofnij](#) [Dalej](#)

W przypadku, gdy powyższe warunki nie będą spełnione, system wyświetli komunikat informujący o niespełnieniu odpowiedniego warunku.

Po wybraniu zdarzenia, System wyświetli dalszą część formularza, która składa się z części:

- Dane ogólne: jeśli korekta dotyczy wykreślenia (usunięcia) zgłoszonego wcześniej zdarzenia należy zaznaczyć checkbox **Wykreśl wszystko**, natomiast jeśli korekta dotyczy jedynie zmiany jednej danej lub więcej należy dokonać zmian w odpowiednich polach formularza.

🏠 > Dokumenty > Dokument KZRKON

< Wyjdź

Korekta zgłoszenia koniowatego do rejestru ⓘ

Dane ogólne

Numer producenta

Gatunek


☐ Wykreśl wszystko ⓘ

Zgłaszający ⓘ ☐ Właściciel ☐ Posiadacz

Dane właściciela koniowatego

Numer właściciela koniowatego

Numer Ewidencji Producentów właściciela koniowatego



- Pozycje dokumentu – przy skreślaniu/zmianie danych w sekcji „pozycje dokumentu” należy zaznaczyć checkbox **Wykreśl**.

Pozycje dokumentu

Lp.	Niepowtarzalny dożywotni numer UELN	Typ zdarzenia	Numer działalności	Data urodzenia	Data przybycia do działalności	Płeć	Akcje
1	61.....	Przypisanie do działalności	0 <input type="text" value=""/>	25-01-2014	07-05-2023	Samica	Edytuj Usuń

Pozycja 1

☐ Wykreśl ⓘ

Dane związku hodowców koniowatych

Rodzaj związku ⓘ

Kod i opis związku ⓘ

Oddział regionalny związku ⓘ

☐ Konieczność wpisania do księgi hodowlanej

Sposób odbioru unikalnego dożywotniego dokumentu identyfikacyjnego koniowatego

Adres do wysyłki unikalnego dożywotniego dokumentu identyfikacyjnego koniowatego

Imię i nazwisko/Nazwa firmy

Ulica

Miejscowość

Numer budynku

Numer lokalu

Kod pocztowy

Pocztą

Podstawowe informacje o zwierzęciu

- Podstawowe informacje o zwierzęciu:

Podstawowe informacje o zwierzęciu

Działalność, w której urodziło się zwierzę

NNNNNNNNN-NNN

Numer/kod transpondera

61f

ID koniowatego

Zastępcza metoda identyfikacji

Data urodzenia

25-01-2014

Kod kraju urodzenia

POLSKA

Płeć

Samica

Typ rasowy

szlachetne

Numer działalności

01

Typ zdarzenia

Przypisanie do działalności

Niepowtarzalny dożywotni numer UELN

61f

Miejsce wszczepienia transpondera

System odczytu

Wybierz system odczytu

Informacja o innej metodzie identyfikacji

Miejsce urodzenia

Polska

Data przybycia do działalności

07-05-2023

Maść

gniada

Rasa

małopolska

Ojciec lub dawca nasienia

Wybierz rodzaj

Nazwa ojca/dawcy nasienia

Niepowtarzalny dożywotni numer UELN dawczyny zarodka/komórki jajowej

NNNNNNNNNNNNNNNN

Niepowtarzalny dożywotni numer UELN matki

NNNNNNNNNNNNNNNN

Przeznaczenie

Wybierz przeznaczenie

Niepowtarzalny dożywotni numer UELN ojca/dawcy nasienia

NNNNNNNNNNNNNNNN

Rodzaj dawczyny

Wybierz rodzaj

Nazwa dawczyny zarodka/komórki jajowej

Nazwa matki

- Opis koniowatego:

Opis Koniowatego

Głowa	Szyja
<input type="text"/>	<input type="text"/>
Przednia noga L	Przednia noga P
<input type="text"/>	<input type="text"/>
Tylna noga L	Tylna noga P
<input type="text"/>	<input type="text"/>
Kłoda (tułów)	Znamiona
<input type="text"/>	<input type="text"/>
Miejsce/miejscowość opisu	Data opisu
<input type="text"/>	<input type="text" value="DD-MM-RRRR"/>
Imię i nazwisko osoby dokonującej opisu/weryfikującej opis	Organizacja, która wydała dokument identyfikacyjny (jeżeli dotyczy)
<input type="text"/>	<input type="text"/>
Kod związku hodowców koniowatych, który dokonał/zweryfikował opis	
<input type="text"/>	

- Pozostałe informacje o zwierzęciu:

Informacje dodatkowe w przypadku Przemieszczenia z UE lub Przemieszczenia spoza UE

Kod kraju pochodzenia	Numer świadectwa zdrowia lub innego dokumentu towarzyszącemu przemieszczeniu
<input type="text" value="Wybierz kod kraju"/>	<input type="text"/>
Dane poprzedniego właściciela	
<input type="text"/>	

Informacje dotyczące kastracji

<input type="checkbox"/> Kastracja	Data kastracji
	<input type="text" value="DD-MM-RRRR"/>
Miejsce kastracji	Lekarz dokonujący kastracji
<input type="text"/>	<input type="text"/>

Informacje dotyczące podanych leków / wyłączenia koniowatego z łańcucha żywnościowego

<input type="checkbox"/> Podane leki / wyłączenie koniowatego z łańcucha żywnościowego	Informacja o podanych lekach / wyłączeniu koniowatego z łańcucha żywnościowego
	<input type="text"/>
Data wpisu	Data od
<input type="text" value="DD-MM-RRRR"/>	<input type="text" value="DD-MM-RRRR"/>
Data do	<input type="checkbox"/> Dożywotnio
<input type="text" value="DD-MM-RRRR"/>	
Miejsce wpisu	Numer lekarza weterynarii
<input type="text"/>	<input type="text"/>
Imię i nazwisko lekarza weterynarii	Nazwa organu, który dokonał wpisu
<input type="text"/>	<input type="text"/>

Informacje dotyczące dokumentu identyfikacyjnego/zastępczego – w przypadku dokonania zmiany w polu, informacje z poprzedniego zgłoszenia podlegające zmianie zostaną wyświetlone pod danym polem z zaznaczeniem „było”.

Osoba odpowiedzialna za zwierzę, która zadeklarowała wyłączenie koniowego z łańcucha żywnościowego

Imię/Nazwa skrócona ? Nazwisko/Nazwa ?


PESEL ? NIP ?

REGION ? Numer paszportu lub innego dokumentu ?

Informacje dotyczące dokumentu identyfikacyjnego/zastępczego

Oryginał / duplikat dokumentu identyfikacyjnego / dokument zastępczy koniowego ? Numer dokumentu identyfikacyjnego ?

Data wydania dokumentu identyfikacyjnego ? Nazwa właściwego organu lub organu, który wydał dokument identyfikacyjny ?

31-12-2015 było: 31-12-2014 

Adres właściwego organu lub organu, który wydał dokument identyfikacyjny ? ☐ Czy przemieszczenie źrebiąt? ?

?

Lista źrebiąt

L.p.	Liczba źrebiąt	Płeć	Akcje
Brak pozycji			

Dodaj źrebię

Usuń pozycję

Data wystawienia korekty

? ☒ Podpis zgłaszającego

?

Cofnij **Wprowadź dokument**

Błędy

W sekcji **Błędy** wprowadzonego dokumentu prezentowane są błędy typu Uwaga lub Informacyjne oraz błędy typu Blokujące lub Blokujące z uzasadnieniem, które zostały wykryte przez system podczas etapu weryfikacji lub kontroli dokumentu oraz błędy, które wystąpiły podczas przetwarzania zdarzenia.

W przypadku zdarzeń system wyróżnia następujące rodzaje błędów:

- Przetwarzania – błąd powoduje ustawienie na zdarzeniu stanu „Niepasujące”;
- Informacyjny – błąd nie powoduje zmiany stanu zdarzenia.

Błędy typu Uwaga lub Informacyjne umożliwiają dalszą obsługę dokumentu i jego zatwierdzenie. Błąd typu Blokującego z uzasadnieniem wymaga dodania uzasadnienia wraz z odpowiednią dokumentacją – w zależności od wyświetlonej treści komunikatu błędu.

Działalności

Funkcjonalność **Działalności** umożliwia wyszukiwanie, przegląd i wydruk danych działalności zarejestrowanych w systemie IRZplus.

Uwaga: związki hodowców koniowatych nie wprowadzają zgłoszenia działalności do aplikacji IRZplus.

➤ Wyszukiwanie danych działalności

System IRZplus umożliwia użytkownikowi wyszukiwanie działalności według listy używając przycisku w prawym górnym rogu **Widok listy**.

Wyszukiwanie danych działalności jest możliwe na podstawie podania ogólnych parametrów wyszukiwania (np. numer działalności, typ działalności, rodzaj działalności) oraz w oparciu o podanie parametrów wyszukiwania w podziale na poszczególne sekcje/zakresy tematyczne.

W celu wyszukania danych należy podać parametr wyszukiwania i użyć przycisku **Wyszukaj**.

Należy podać co najmniej jeden parametr wyszukiwania.

System wyszuka działalności, dla których został wskazany deklarowany gatunek zwierzęcia koniowate, jeśli w sekcji „Stan działalności dla gatunku” z listy rozwijanej pola „gatunek” zostanie wybrana wartość „koniowate”.

Działalności

Widok listy | Informacje o DJP

Numer działalności: NNNNNNNN-NNN

Typ działalności: siedziba stada

Rodzaj działalności: Wybierz

Data zarejestrowania od: DD-MM-RRRR

Data zarejestrowania do: DD-MM-RRRR

Dane działalności

Stan działalności

Stan działalności dla gatunku

Anuluj | Wyszukaj

Parametry wyszukiwania – dane działalności, stan działalności i stan działalności dla gatunku:

Dane działalności

Deklarowane gatunki: Wybierz

Numer WNI: Min. 6 znaków

Data nadania numeru WNI od: DD-MM-RRRR

Data nadania numeru WNI do: DD-MM-RRRR

☐ Czy dostarczono decyzję o spełnieniu warunków weterynaryjnych

☐ Dzierżawa rzeźni

Numer rzeźni dzierzawionej: NNNNNNNN-NNN

Data dzierzawy od: DD-MM-RRRR

Data dzierzawy do: DD-MM-RRRR

Stan działalności

Stan działalności: Wybierz

Status zdrowotny: Wybierz

Data obowiązywania stanu działalności od: DD-MM-RRRR

Data obowiązywania stanu działalności do: DD-MM-RRRR

Przyczyna zmiany stanu: Wybierz

Stan działalności dla gatunku

Gatunek: Wybierz

Stan działalności dla gatunku: Wybierz

Data stanu działalności dla gatunku od: DD-MM-RRRR

Data stanu działalności dla gatunku do: DD-MM-RRRR

Przyczyna zmiany stanu dla gatunku: Wybierz

Anuluj | Wyszukaj

Parametry wyszukiwania – status epizootyczny, dane producenta i systemy utrzymania:

Status epizootyczny

Status epizootyczny działalności

Wybierz

Przyczyna blokady

Wybierz

☐ Przedmiot zablokowania: Cała działalność

Przedmiot zablokowania: Gatunek

Wybierz

Przedmiot zablokowania: Identyfikator zwierzęcia / Numer partii drobiu

Wprowadź identyfikator / numer partii

Data zablokowania od

DD-MM-RRRR

Data zablokowania do

DD-MM-RRRR

Dane producenta

Nazwisko/nazwa podmiotu

Wprowadź nazwisko/nazwę podmiotu

Imię/nazwa skrócona podmiotu

Wprowadź imię/nazwa skrócona podmiotu

Numer producenta

Wprowadź numer producenta

PESEL

Wprowadź nr PESEL

REGION

Wprowadź nr REGION

NIP

Wprowadź nr NIP

Numer paszportu lub innego dowodu tożsamości

Wprowadź nr paszportu lub innego dowodu tożsamości

Systemy utrzymywania

System utrzymywania zwierząt - Gatunek

Wybierz

System utrzymywania zwierząt

Wybierz

Technologia/Model produkcji

Wybierz

Anuluj

Wyszukaj

Parametry wyszukiwania – lokalizacja działalności przez adres:

Lokalizacja

Obiekt wyszukiwania

Adres działalności

Województwo

Wybierz województwo

Powiat

Wybierz powiat

Gmina

Wybierz gminę

Miejscowość

Wybierz miejscowość

Pastwiska

Data wypasu od

DD-MM-RRRR

Data wypasu do

DD-MM-RRRR

Pastwisko: Gatunek

Wybierz

Inne

☐ Czy załącznik

Typ załącznika

Wybierz

Anuluj

Wyszukaj

Parametry wyszukiwania – lokalizacja działalności przez działkę ewidencyjną:

Lokalizacja

Obiekt wyszukiwania

działka ewidencyjna

Województwo

Wybierz województwo

Powiat

Wybierz powiat

Gmina

Wybierz gminę

Numer działki ewidencyjnej

Wprowadź numer działki ewidencyjnej

Pastwiska

Data wypasu od

DD-MM-RRRR

Data wypasu do

DD-MM-RRRR

Pastwisko: Gatunek

Wybierz

Inne

☐ Czy załącznik

Typ załącznika

Wybierz

Anuluj

Wyszukaj

Parametry wyszukiwania – lokalizacja działalności przez budynek:

Lokalizacja

Obiekt wyszukiwania

Budynek

Gatunek zwierzęcia

Wybierz

Kierunek produkcji

Wybierz

Wielkość produkcji

Wprowadź wielkość produkcji

Pastwiska

Data wypasu od

DD-MM-RRRR

Data wypasu do

DD-MM-RRRR

Pastwisko: Gatunek

Wybierz

Inne

☐ Czy załącznik

Typ załącznika

Wybierz

Anuluj

Wyszukaj

Parametry wyszukiwania – lokalizacja działalności przez pastwisko:

Działalności

Widok listy
Informacje o DJP

Numer działalności
NNNNNNNNN-NNN

Typ działalności
Siedziba stada

Rodzaj działalności
Chów i hodowla

Data zarejestrowania od
DD-MM-RRRR

Data zarejestrowania do
DD-MM-RRRR

Filtry #

Numer działalności	Typ działalności	Rodzaj działalności	Producent	Lokalizacja	Stan
010470200002	Siedziba stada	Chów i hodowla	Producent	Lokalizacja	Aktywna
010470200001	Siedziba stada	Chów i hodowla	Producent	Lokalizacja	Aktywna
010470200001	Siedziba stada	Chów i hodowla	Producent	Lokalizacja	Aktywna
010470200001	Siedziba stada	Chów i hodowla	Producent	Lokalizacja	Aktywna
010470200001	Siedziba stada	Chów i hodowla	Producent	Lokalizacja	Zarejestrowana
010470200002	Siedziba stada	Chów i hodowla	Producent	Lokalizacja	Aktywna
010470200001	Siedziba stada	Chów i hodowla	Producent	Lokalizacja	Aktywna
010470200001	Siedziba stada	Chów i hodowla	Producent	Lokalizacja	Aktywna
010470200002	Siedziba stada	Chów i hodowla	Producent	Lokalizacja	Aktywna
010470200002	Siedziba stada	Chów i hodowla	Producent	Lokalizacja	Aktywna

Strona
1
z 148370 (1483691 rekordów)

Wyświetl na stronie
10
25
50

➤ Przegląd danych działalności

System umożliwia przegląd szczegółów wybranej na liście działalności – przekierowanie do danych szczegółowych wybranej działalności.

W ramach przeglądu danych szczegółowych działalności system udostępnia możliwość przeglądu danych w podziale na sekcje / zakresy tematyczne.

Przegląd danych działalności - dane podstawowe:

- przegląd dokumentów powiązanych z działalnością – przycisk **Powiązane dokumenty**,
- przegląd historii operacji – przycisk **Historia operacji**,
- przegląd danych o działalności według wybranej daty – przycisk **Stan na**,
- przegląd dokumentów i działalności przypisanych do producenta – przycisk nazwy producenta podświetlony na niebiesko.

Działalność

2

Stan na

11-04-2023

Powiązane dokumenty

Historia operacji

Numer działalności

2

Numer producenta

Typ działalności

Siedziba stada

Rodzaj działalności

Chów i hodowla

Data zarejestrowania

2022-07-04

Data wyrejestrowania

-

Mapa

Dane IW

Przegląd danych działalności - dane IW, stan działalności, stan działalności dla gatunku:

Dane IW

Weterynaryjny numer identyfikacyjny

-

Data wydania decyzji

-

Załącznik z decyzją PLW

Tak

Dzierżawa rzeźni

Nie

Numer rzeźni dzierzawionej

-

Dzierżawa od daty

-

Dzierżawa do daty

-

Data potwierdzenia przez IW

-

Stan działalności

Stan działalności

Aktywna

Status zdrowotny

Nieokreślony

Przyczyna zmiany stanu

-

Data obowiązywania od

2022-07-05

Data obowiązywania do

-

Opis stanu

-

Data śmierci podmiotu

-

Stan działalności dla gatunku

L.p	Gatunek	Stan działalności	Data od	Data do
1	bydło	Aktywna	2022-07-05	

Przegląd danych działalności - adres działalności, dane działki ewidencyjnej, deklarowany gatunek utrzymywanych/ubijanych zwierząt:

Adres działalności

Województwo
podlaskie

Powiat
sokólski

Gmina

(gmina wiejska)

Miejscowość
Makowiany

Ulica
-

Nr domu

Nr lokalu
-

Kod pocztowy

Pocztą
Sidra

Telefon stacjonarny
-


Telefon komórkowy

Adres e-mail
-

Pozycja X
Sidra 17

Pozycja Y

Dane działek ewidencyjnych

Lp	Identyfikator działki ewidencyjnej	Lokalizacja
1	 <div></div>	M <div></div> (gmina wiejska), pow. sokólski, woj. podlaskie

Deklarowany gatunek utrzymywanych/ubijanych zwierząt

Nie zadeklarowano żadnego gatunku zwierząt.

Przegląd danych działalności - systemy utrzymania zwierząt, dane lokalizacji budynków, dane lokalizacji pastwisk, osoby opiekujące się zwierzętami, zwierzęta powiązane z działalnością:

Systemy utrzymywania zwierząt

Nie zadeklarowano żadnego systemu utrzymywania zwierząt.

Dane lokalizacji budynków

Nie dodano żadnego budynku


Dane lokalizacji pastwisk

Nie dodano żadnego pastwiska

Osoba opiekująca się zwierzętami









Nie dodano żadnej osoby opiekującej się zwierzętami

Zwierzęta powiązane z działalnością

Gatunek	Liczba zwierząt	Liczba nieprawidłowości	Status gatunku	Zablokowane zwierzęta
 koniowate	0	0	Wolne	Nie

Przegląd danych działalności – przydzielone identyfikatory, zdarzenia zwierzęce:

Lista przydzielonych identyfikatorów			
Gatunek	Liczba identyfikatorów przydzielonych	Liczba identyfikatorów wykorzystanych	Liczba duplikatów
Brak danych			

Liczba zdarzeń przybycia i wybycia w przedziale czasu		
<input checked="" type="radio"/> Trzy dni <input type="radio"/> Tydzień <input type="radio"/> Miesiąc		
Gatunek	Liczba przybyć	Liczba wybyć
 bydło	0	0
 owce	0	0
 kozy	0	0
 świnię	0	0
 koniowate	0	0
 drób	0	0
 jeleniowate	0	0
 wielbłądowate	0	0

Przegląd danych działalności – pozostałe:

Lista danych z rejestru statusów epizootycznych działalności, gatunków, zwierząt				
Lp.	Gatunek	Identyfikator wniosku	Przyczyna zablokowania	Status
Stan wpisu				
Brak danych				

Lista pracowników posiadaczy przypisanych do numeru działalności	
Lp.	Imię i nazwisko
Brak danych	

Lista zmian		
Lp.	Data zmiany	Treść
Brak danych		

Załączniki				
Maksymalny rozmiar pojedynczego załącznika 5 MB				
<div>Dodaj załącznik</div>				
Lp.	Nazwa załącznika	Typ załącznika	Opis zawartości	Data dołączenia

Podmioty

Funkcjonalność **Podmioty** umożliwia wyszukiwanie i przegląd właścicieli koniowatych zarejestrowanych w systemie IRZplus oraz dodawanie nowych, niezarejestrowanych w systemie właścicieli koniowatych.

W celu wyszukania właścicieli koniowatych należy podać parametry wyszukiwania i użyć przycisku **Wyszukaj**.

Należy podać co najmniej jeden parametr wyszukiwania.

The screenshot shows the IRZplus web application interface. On the left is a sidebar menu with options: Zadania, Dokumenty, Działalności, Podmioty (highlighted), Zwierzęta, Zdarzenia, Powiadomienia, Ustawienia, Wyloguj, and Deklaracja dostępności. The main content area is titled 'Właściciele koniowatych' and contains a search form with the following fields: Numer właściciela koniowatego (with a placeholder 'Wprowadź numer właściciela'), Numer EP właściciela koniowatego (with a placeholder 'NNNNNNNN'), Nazwisko / Nazwa (with a placeholder 'Wprowadź nazwę lub nazwisko producenta'), Imię/nazwa skrócona (with a placeholder 'Wprowadź imię lub nazwę skróconą podmiotu'), PESEL (with a placeholder 'NNNNNNNNNN'), NIP (with a placeholder 'NNNNNNNNNN'), REGION (with a placeholder 'NNNNNNNN lub NNNNNNNNNNNNNN'), Numer paszportu lub innego dowodu tożsamości (with a placeholder 'Wprowadź numer paszportu właściciela'), Kraj (a dropdown menu with 'Kraj' selected), Województwo (with a placeholder 'Wprowadź województwo'), Powiat (with a placeholder 'Wprowadź powiat'), Gmina (with a placeholder 'Wprowadź gminę'), and Mięscowość (with a placeholder 'Wprowadź miejscowość'). A red button 'Dodaj właściciela koniowatego' is in the top right. A blue button 'Wyszukaj' is at the bottom center.

System wyświetli listę Właścicieli koniowatych, którzy spełniają podane parametry.

System umożliwia dodatkowe filtrowanie wyników wyszukiwania, zmianę parametrów wyszukiwania oraz przegląd danych szczegółowych dla wybranego podmiotu z listy.

Agencja Restrukturyzacji i Modernizacji Rolnictwa

IRZplus

Komunikaty

PZH PZH Wyloguj

PZH PZH

Zadania

Dokumenty

Działalności

Podmioty

Zwierzęta

Zdarzenia

Powiadomienia

Ustawienia

Wyloguj

Deklaracja dostępności

Właściele koniowatych

Dodaj właściciela koniowatego

Numer właściciela koniowatego

Numer EP właściciela koniowatego

Nazwisko / Nazwa

Imię/nazwa skrócona

Wprowadź numer właściciela

NNNNNNNN

Wprowadź nazwę lub nazw

Wprowadź imię lub nazw

Filtry R

Kraj

Województwo

Lp	Numer właściciela koniowatego	Numer EP właściciela koniowatego	Imię/nazwa skrócona	Nazwisko / Nazwa	Kraj	Województwo	Powiat	Gmina	Miejscowość
1					POLSKA	łódzkie	piotrkowski	Gorzkowice (gmina wiejska)	
2					POLSKA	łódzkie	rawski	Sadkowie (gmina wiejska)	
3					POLSKA	łódzkie	zduńskowski	Zduńska Wola (gmina wiejska)	
4					POLSKA	łódzkie	rawski	Sadkowie (gmina wiejska)	
5					POLSKA	łódzkie	podgórski	Podgórza (gmina miejsko-wiejska)	
6					POLSKA	łódzkie	rawski	Biała Rawska (gmina miejsko-wiejska)	
7					POLSKA	łódzkie	skierniewicki	Gluchów (gmina wiejska)	
8					POLSKA	łódzkie	kutnowski	Bedlno (gmina wiejska)	
9					POLSKA	łódzkie	rawski	Regnowo (gmina wiejska)	
10					POLSKA	łódzkie	łaski	Wodzisław (gmina wiejska)	

Strona

1

z 7 (64 rekordów)

Wyświetl na stronie

10

25

50

ARIMR 2023. Wszystkie prawa zastrzeżone

Wersja aplikacji: 2023-04-07 06:56:45 - PDS4 (99ae4bc2)

Komunikaty o dostępności aplikacji

gov.pl

W celu przejścia do szczegółów wybranego Właściciela koniowatego, należy lewym przyciskiem myszy wybrać odpowiedni wiersz. System wyświetli szczegóły Właściciela koniowatego, na które składają się sekcje:

- z danymi ogólnymi,
- Dane właściciela,
- Lista pełnomocników,
- Lista koniowatych właściciela.

Przegląd danych szczegółowych podmiotu:

Podmioty

Właściele Koniowatych

Właściciel

Powrót

łódzkie

Modyfikuj

Numer właściciela koniowatego

Numer EP właściciela koniowatego

Nazwisko/Nazwa

Imię/Nazwa skrócona

PESEL

REGION

NIP

Numer paszportu lub innego dowodu tożsamości

Dane właściciela

Kraj

POLSKA

Województwo

łódzkie

Powiat

Gmina

(gmina wiejska)

Miejscowość

Ulica

Posejsza

Lokal

Kod pocztowy

Pocztą

Telefon stacjonarny

Telefon komórkowy

Telefon zagraniczny

Faks

Adres email

Lista pełnomocników							
Imię/Nazwa skrócona	Nazwisko/Nazwa	NIP	PESEL	REGON	Numer paszportu lub innego dokumentu	Data od	Data do
Brak danych							

Lista koniowatych właściciela							
Niepowtarzalny dożywny numer UELN	ID koniowatego	Gatunek	Maść	Płeć	Numer działalności, gdzie przebywa zwierzę	Data urodzenia	
6 1		Konie	kara	Samica	0 2	06-04-2011	
6 0		Konie	kara	Samica	0 2	15-04-2020	
6 5		Konie	kara	Samica	0 2	16-12-2015	
6 1		Konie	kara	Samiec	0 2	01-04-2021	
6 9		Konie	kara	Samiec	0 2	11-06-2019	

Dodawanie nowych, niezarejestrowanych jeszcze w aplikacji IRZplus, właścicieli koniowatych odbywa się przy użyciu przycisku **Dodaj właściciela koniowatego**.

Agencja Restrukturyzacji i Modernizacji Rolnictwa

IRZplus

Komunikaty

PZHK PZHK Wyloguj

PZHK PZHK

Zadania
Dokumenty
Działalności
Podmioty
Zwierzęta
Zdarzenia
Powiadomienia

Ustawienia
Wyloguj
Deklaracja dostępności

Podmioty > Właściciele Koniowatych > Szukaj

Właściciele koniowatych

Numer właściciela koniowatego

Wprowadź numer właściciela

Nazwisko / Nazwa

Wprowadź nazwę lub nazwisko producenta

PESEL

NNNNNNNNNN

REGION

NNNNNNNNNN lub NNNNNNNNNNNNNNNNN

Kraj

Kraj

Powiat

Wprowadź powiat

Miejscowość

Wprowadź miejscowość

Numer EP właściciela koniowatego

NNNNNNNNNN

Imię/nazwa skrócona

Wprowadź imię lub nazwę skróconą podmiotu

NIP

NNNNNNNNNN

Numer paszportu lub innego dowodu tożsamości

Wprowadź numer paszportu właściciela

Województwo

Wprowadź województwo

Gmina

Wprowadź gminę

Wyszukaj

Dodaj właściciela koniowatego

W celu zarejestrowania nowego właściciela koniowatego należy wypełnić pola w zakładce **Dodawanie właściciela koniowatego** oraz użyć przycisku **Zapisz**.

Na formularzu dodania nowego Właściciela koniowatego użytkownik może uzupełnić **Dane podmiotu** oraz **Dane kontaktowe**. Jeżeli Właściciel koniowatego jest jednocześnie zarejestrowany w Ewidencji Producentów – należy wprowadzić Numer posiadacza EP.

Numer właściciela koniowatego jest nadawany przez system automatycznie po zapisaniu danych.

Dodanie właściciela koniowatego

Dane podmiotu

Numer właściciela koniowatego

Wprowadź numer właściciela

Numer EP właściciela koniowatego

Imię/nazwa skrócona

Nazwisko / Nazwa

PESEL

NIP

REGON

Numer paszportu lub innego dowodu tożsamości

Dane kontaktowe

Telefon stacjonarny

Telefon komórkowy

Telefon zagraniczny

Wprowadź telefon zagraniczny

Fax

Wprowadź fax

Adres email

Dane kontaktowe

Kraj

POLSKA

Województwo

Powiat

Gmina

Gmina wiejska)

Miejscowość

Ulica

Wprowadź ulicę

Posesja

Lokal

Kod pocztowy

Poczta

Wprowadź pocztę

Wyjdź

Zapisz

Po uzupełnieniu danych oraz wybraniu przycisku **Zapisz**, system weryfikuje, czy w rejestrze Właścicieli koniowatych istnieje już taki wpis. W przypadku wystąpienia wpisu – system wyświetli stosowny komunikat i uniemożliwi utworzenie duplikatu. W przypadku braku wpisu – system utworzy nowego Właściciela koniowatego.

Podgląd danych szczegółowych wprowadzonego dokumentu:

Podmioty > Właściele Koniowatych > Właściciel > [nazwa]

[Powrót](#)

[ikonka] [nazwa]

[lokalizacja] pomorskie

[Modyfikuj](#)

Numer właściciela koniowatego
[pole]

Numer EP właściciela koniowatego
[pole]

Nazwisko/Nazwa
[pole]

Imię/Nazwa skrócona
[pole]

PESEL
[pole]

REGON
[pole]

NIP
[pole]

Numer paszportu lub innego dowodu tożsamości
[pole]

Dane właściciela

Kraj
POLSKA

Województwo
[pole]

Powiat
[pole]

Gmina
[pole]

Miejscowość
[pole]

Ulica
[pole]

Posejsja
[pole]

Lokal
[pole]

Kod pocztowy
[pole]

Pocztą
[pole]

Telefon stacjonarny
[pole]

Telefon komórkowy
[pole]

Telefon zagraniczny
[pole]

Faks
[pole]

Adres email
[pole]

Lista pełnomocników

[Dodaj pełnomocnika](#)

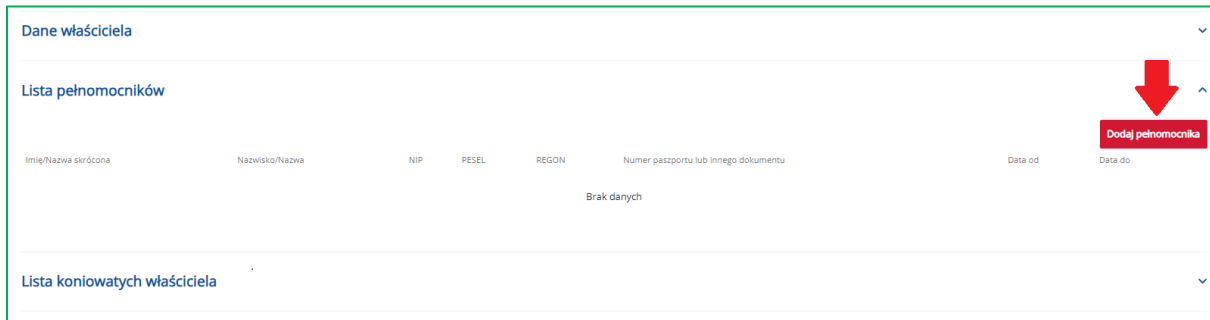
Imię/Nazwa skrócona	Nazwisko/Nazwa	NIP	PESEL	REGON	Numer paszportu lub innego dokumentu	Data od	Data do
Brak danych							

Lista koniowatych właściciela

Niepowtarzalny dożywni numer UELN	ID koniowatego	Gatunek	Maść	Płeć	Numer działalności, gdzie przebywa zwierzę	Data urodzenia
6 [pole] 1	[pole]	Konie	-	-	0 [pole] 1	-
2 [pole] 2	[pole]	Konie	kara	Samica	0 [pole] 1	30-06-2013
P [pole]	[pole]	Konie	biała	Samica	0 [pole] 1	01-03-2019
P [pole]	[pole]	Konie	-	Samica	0 [pole] 1	01-03-2016
P [pole]	[pole]	Konie	-	Samica	0 [pole] 1	27-02-2019

Modyfikacja danych wprowadzonego Właściciela koniowatego jest dostępna z poziomu przeglądu szczegółów wybranego właściciela oraz użyciu przycisku **Modyfikuj**:

Po uzupełnieniu danych oraz wybraniu przycisku **Zapisz** system utworzy nowego Pełnomocnika dla wybranego Właściciela koniowatego.



The screenshot shows a web interface for managing owner data. At the top, there's a section titled 'Dane właściciela' with a dropdown arrow. Below it is a section titled 'Lista pełnomocników' with an upward arrow. This section contains a table with the following columns: 'Imię/Nazwa skrócona', 'Nazwisko/Nazwa', 'NIP', 'PESEL', 'REGON', 'Numer paszportu lub innego dokumentu', 'Data od', and 'Data do'. The table is currently empty, with the text 'Brak danych' centered below the column headers. To the right of the table, there is a red button labeled 'Dodaj pełnomocnika'. A large red arrow points down to this button. At the bottom of the form, there is another section titled 'Lista koniowatych właściciela' with a dropdown arrow.

W celu modyfikacji Pełnomocnika Właściciela koniowatego należy lewym przyciskiem myszy wybrać odpowiedni wiersz w tabeli **Lista pełnomocników**. System wyświetli formularz modyfikacji danych Pełnomocnika.

Na formularzu modyfikacji istniejącego Pełnomocnika Właściciela Użytkownik może edytować **Dane podmiotu**, **Dane kontaktowe**, **Adres** oraz **Okres pełnomocnictwa**.

Zwierzęta

Funkcjonalność **Zwierzęta** umożliwia wyszukiwanie, przegląd i modyfikację danych dotyczących zwierząt zarejestrowanych w systemie IRZplus.

Wyszukiwanie koniowatych

W funkcjonalności **Zwierzęta** system umożliwia wyszukanie zwierzęcia poprzez określenie parametrów wyszukiwania i użyciu przycisku **Wyszukaj**. Funkcjonalność ta umożliwia wyszukiwanie jedynie zwierząt gatunku koniowate.

Należy podać co najmniej jeden parametr wyszukiwania.

Należy określić te parametry, które są potrzebne do wyszukania interesujących zwierząt. Nie jest konieczne wypełnienie wszystkich pól.

W przypadku pól tekstowych np. *Niepowtarzalny dożywotni numer UELN*, *ID koniowatego*, *Numer działalności*, użytkownik musi ręcznie wprowadzić wyszukiwaną wartość. Pola takie jak *Gatunek*, *Województwo* są polami słownikowymi. Po wybraniu takiego pola, system rozwinie listę z wartościami możliwymi do wyboru. W przypadku pól dotyczących dat np. *Data od*, *Data do*, należy wskazać datę z kalendarza lub wprowadzić datę ręcznie zgodnie z formatem DD-MM-RRRR.

W polu „Gatunek” znajduje się lista rozwijana - pogrupowane gatunki koniowate: konie, krzyżówki międzygatunkowe, osły, zebry. Pogrupowane gatunki koniowatych umożliwiają zawężenie wyszukiwanej listy zwierząt do wybranej grupy.

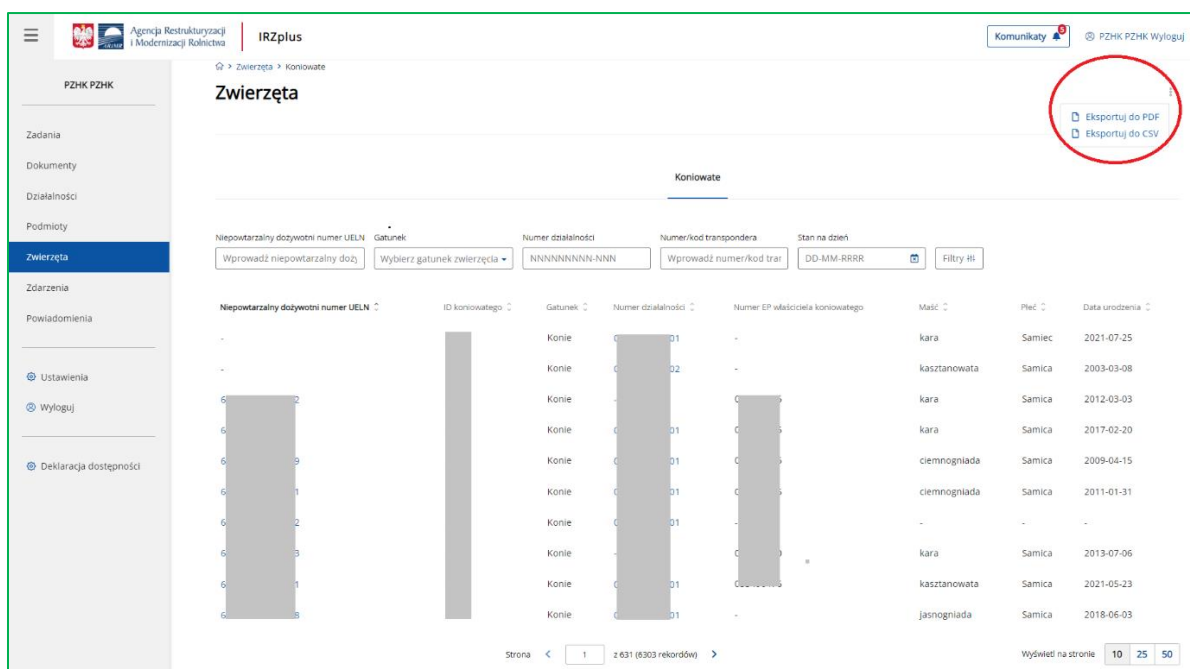
The screenshot shows the IRZplus web application interface for searching horses. The sidebar on the left contains navigation links: Zadania, Dokumenty, Działalności, Podmioty, Zwierzęta (highlighted), Zdarzenia, Powiadomienia, Ustawienia, Wyloguj, and Deklaracja dostępności. The main content area is titled 'Zwierzęta' and has a sub-tab 'Koniowate'. Below the tab, there are various search filters arranged in two columns. The left column includes: 'Niepowtarzalny dożywotni numer UELN' (text input), 'Historia zdarzeń' (dropdown menu), 'ID koniowatego' (text input), 'Wiek zwierzęcia od' (text input), 'Płeć' (dropdown menu), 'Numer właściciela koniowatego' (text input), 'Numer działalności' (text input), 'Rodzaj środka identyfikacji' (dropdown menu), and 'Powiat' (dropdown menu). The right column includes: 'Gatunek' (dropdown menu), 'Numer/kod transpondera' (text input), 'Jednostka czasu wieku zwierzęcia' (dropdown menu), 'Wiek zwierzęcia do' (text input), 'Numer producenta' (text input), 'Numer EP właściciela koniowatego' (text input), 'Status zwierzęcia' (dropdown menu), 'Województwo' (dropdown menu), and 'Gmina' (dropdown menu). At the bottom right, there is a 'Wyszukaj' button.

Po określeniu wszystkich parametrów zostanie wyświetlona lista zwierząt spełniająca podane parametry.

Z poziomu listy wyszukanych danych (zwierząt) system umożliwia:

- **Filtrowanie** wyszukanych danych,
- **Sortowanie** wyszukanych danych przy użyciu przycisków umieszczonych przy nazwie poszczególnych kolumn na prezentowanej liście np.: sortowanie po niepowtarzalnym dożywotnim numerze UELN, ID koniowatego,
- **Zmianę** parametrów wyszukiwania – przycisk Filtry,
- **Eksport** wyników wyszukiwania do pliku CSV i PDF,
- **Przegląd** szczegółów wyszukanego zwierzęcia (dokumentu) – po kliknięciu w wybrany rekord.

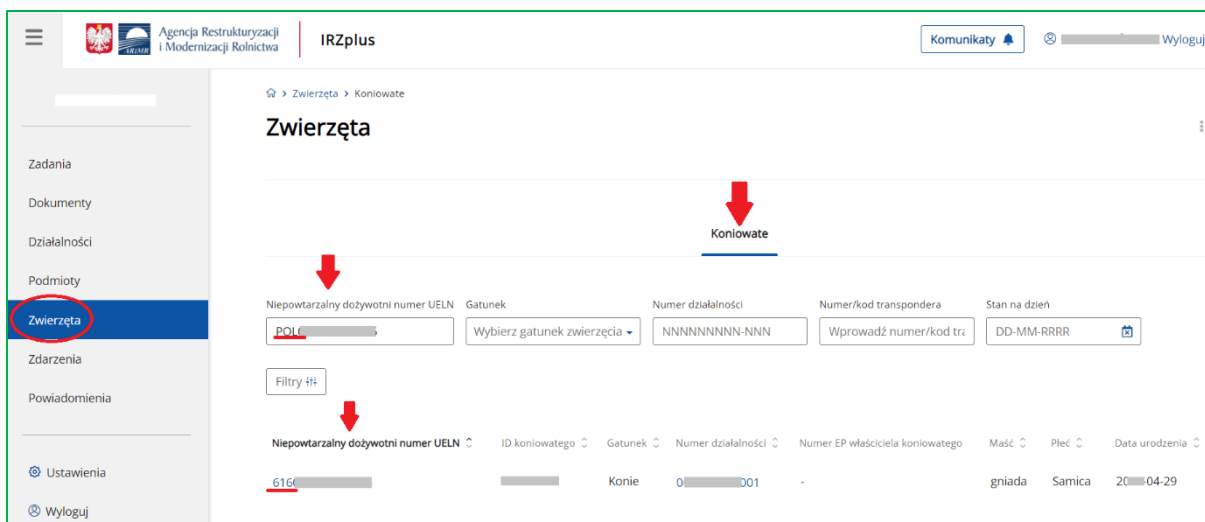
Widoczny na ekranie, wyróżniony kolorem niebieskim, numer działalności jest aktywnym linkiem, który umożliwia przejście do danych szczegółowych działalności.



W przypadku koniowatych, dla których zostało zgłoszone zdarzenie zwierzęce z numerem UELN zaczynającym się od prefiksu trzyliterowego np.: **POL123456789012**, przy wyszukiwaniu w polu *Niepowtarzalny dożywotni numer UELN* zwierzęcia z prefiksem trzyliterowym, system wyświetli zwierzę z prefiksem 616 np. **616123456789012**.

Wyszukiwanie koniowatych po *Niepowtarzalnym dożywotni numerze UELN* jest możliwe zarówno po prefiksie POL jak i prefiksie 616.

Prefiks **POL** w niepowtarzalnym dożywotnim numerze UELN **jest tożsamy** z prefiksem **616**. Nie jest to błąd systemu.



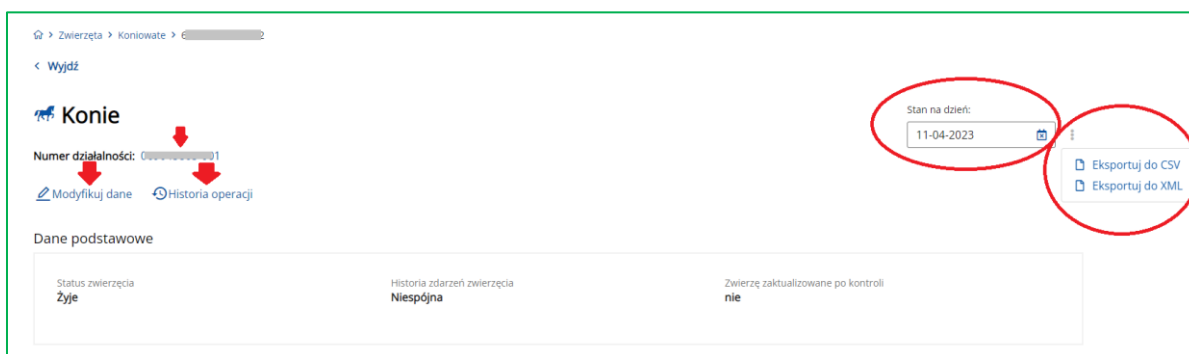
Przegląd danych koniowatych

W ramach przeglądu danych szczegółowych zwierzęcia system udostępnia możliwość przeglądu danych w podziale na sekcje / zakresy tematyczne oraz wg stanu na określony dzień.

Z poziomu przeglądu danych szczegółowych zwierzęcia system umożliwia:

- eksport danych do XML przy użyciu przycisku **Eksportuj do XML**,
- eksport danych do pliku CSV przy użyciu przycisku **Eksportuj do CSV**,
- modyfikację danych przy użyciu przycisku **Modyfikuj dane**,
- przegląd historii operacji zwierzęcia przy użyciu przycisku **Historia operacji**,
- przejście do danych szczegółowych działalności, w której zwierzę przebywa, klikając w widoczny na ekranie, wyróżniony kolorem niebieskim, numer działalności.

Przegląd szczegółów dokumentu – dane podstawowe:



Przegląd szczegółów dokumentu – dane zwierzęcia:

Dane zwierzęcia		
Niepowtarzalny dożywny numer UELN 6	ID koniowatego 2	Imię/Nazwa koniowatego
Gatunek Konie	Data urodzenia 03-03-2012	Data przybycia do działalności 18-01-2023
Płeć Samica	Maść kara	Rasa śląska
Ojciec lub dawca nasienia Ojciec	Niepowtarzalny dożywny numer UELN ojca/dawcy nasienia 6	Nazwa ojca/dawcy nasienia
System odczytu -	Niepowtarzalny dożywny numer UELN dawczyni zarodka/komórki jajowej -	Rodzaj dawczyni -
Nazwa matki 	Numer/kod transpondera -	Nazwa dawczyni zarodka/komórki jajowej -
Zastępca metoda identyfikacji -	Miejsce urodzenia WILEMOWICE 30	Niepowtarzalny dożywny numer UELN Matki 6
Kod kraju pochodzenia -	Numer świadectwa zdrowia lub innego dokumentu towarzyszącemu przemieszczeniu -	Miejsce wszczepienia transpondera -
Podane leki / wyłączenie koniowatego z łańcucha żywnościowego nie	Informacja o podanych lekach / wyłączeniu koniowatego z łańcucha żywnościowego -	Kod kraju urodzenia POLSKA
Status zwierzęcia Żyje	Aktualny status epizootyczny nie	Dane poprzedniego właściciela -
		Kod kraju -
		Czy przemieszczenie żrebiąt? nie

Przegląd szczegółów dokumentu – dane zwierzęcia oraz historia kodów transpondera i nazwy koniowatego:

Opis Koniowatego		
Głowa nier.gw., dwa wich. na linii oczu na l. i pr. od linii środk.	Szyja nic	Przednia noga L nic
Przednia noga P nic	Tyłna noga L kor.z prz. pięt.wew.	Tyłna noga P nic
Kłoda (tułów) nic	Znamiona nic	Miejsce/miejscowość opis Wilemowice 30
Data opisu 05-06-2012	Imię i nazwisko osoby dokonującej opisu 	Weryfikacja opisu Wrocław
Kod związku hodowców koniowatych, który dokonał/zweryfikował opis Polski Związek Hodowców Koni		
Informacje dotyczące kastracji		
Kastracja nie	Data kastracji -	Miejsce kastracji -
Lekarz dokonujący kastracji -		

Przegląd szczegółów dokumentu – historia kodów transpondera i nazwy koniowatego:

Historia kodów transpondera				
Lp	Numer dokumentu	Numer kodu transpondera		Miejsce wszczęcia transpondera
1	20230118/000265963	-		-
2	20230317/000780489	-		Zniszczono
3	20230317/000780506	-		Zniszczono
4	20230320/000780572	-		Zniszczono
5	20230320/000780663	-		Zniszczono
6	20230322/000780871	-		Zniszczono
7	20230320/000780563	-		Zniszczono
8	20230327/000781187	-		Zniszczono
9	20230323/000780981	-		Zniszczono
10	20230330/000781524	-		Zniszczono
11	20230330/000781524	-		Zniszczono
12	20230330/000781570	-		Zniszczono
13	20230403/000781695	-		Zniszczono

Historia nazwy koniowatego			
Data zmiany	Stara nazwa koniowatego	Nowa nazwa koniowatego	Numer dokumentu kancelaryjnego
18-01-2023	-	-	20230118/000265963

Przegląd szczegółów dokumentu – historia zwierzęcia:

Historia wyłączenia z łańcucha żywnościowego				
Lp	Numer dokumentu	Data od	Data do	Dotyczy
1	20230118/000265963	-	-	Nie
2	20230118/000265963	-	-	Nie
3	-	-	-	Tak
4	-	-	-	Tak
5	20230118/000265963	-	-	Nie

Historia właścicieli koniowatego			
Data umowy lub oświadczenia	Numer dokumentu	Numer właściciela	Pełnił
01-03-2023	20230331/000781595	-	-
03-03-2012	20230118/000265963	-	-

Informacje dotyczące dokumentu identyfikacyjnego				
Lp	Oryginał / duplikat dokumentu identyfikacyjnego / dokument zastępczy koniowatego	Numer dokumentu identyfikacyjnego	Data wydania dokumentu identyfikacyjnego	Nazwa właściwego organu lub organu, który wydał dokument identyfikacyjny
1	Dokument identyfikacyjny koniowatego	-	05-06-2012	Okresowy Związek Hodowców Koni
2	Dokument identyfikacyjny koniowatego	-	05-06-2012	Okresowy Związek Hodowców Koni
3	Dokument identyfikacyjny koniowatego	-	05-06-2012	Okresowy Związek Hodowców Koni

Informacja o znaku zatwierdzenia koniowatego

Data obowiązywania

Imię / Nazwisko lekarza PLW

Numer lekarza PLW

Znak zatwierdzenia koniowatego

Data wydania

Brak danych

Informacja o licencji koniowatego

Data wydania licencji

Związek hodowców koniowatych dokonujący zgłoszenia

Oddział regionalny związku

Numer licencji





Data obowiązywania licencji

Brak danych

Załączniki

Maksymalny rozmiar pojedynczego załącznika 5 MB

Dodaj załącznik

Lp.	Nazwa załącznika	Typ załącznika	Opis zawartości	Data dołączenia	
1	DCDL2067.PNG	Oświadczenie o pełnomocnictwie/reprezentowaniu		2023-02-23 12:42	   

Przegląd szczegółów dokumentu – zdarzenia zwierzęcia:

Zdarzenia						
Lp.	Typ zdarzenia	Zgłaszająca działalność	Numer dokumentu	Data zdarzenia	Stan zdarzenia	
1	Zniszczenie elektronicznego identyfikatora		20230330/000781524	27-03-2023	Niepasujące	✓
2	Zniszczenie elektronicznego identyfikatora		20230403/000781695	28-03-2023	Niepasujące	✓
3	Zniszczenie elektronicznego identyfikatora		20230330/000781524	27-03-2023	Niepasujące	✓
4	Zniszczenie elektronicznego identyfikatora		20230330/000781570	27-03-2023	Niepasujące	✓
5	Zniszczenie elektronicznego identyfikatora		20230331/000781620	30-03-2023	Anulowane	✓
6	Zniszczenie elektronicznego identyfikatora		20230317/000780489	15-03-2023	Niepasujące	✓
7	Zniszczenie elektronicznego identyfikatora		20230317/000780506	15-03-2023	Niepasujące	✓
8	Zniszczenie elektronicznego identyfikatora		20230320/000780572	15-03-2023	Niepasujące	✓
9	Zniszczenie elektronicznego identyfikatora		20230320/000780663	15-03-2023	Niepasujące	✓
10	Zniszczenie elektronicznego identyfikatora		20230322/000780871	15-03-2023	Niepasujące	✓
11	Zniszczenie elektronicznego identyfikatora		20230320/000780563	15-03-2023	Niepasujące	✓
12	Przypisanie do działalności		20230118/000265963	18-01-2023	Pasujące	✓
13	Zniszczenie elektronicznego identyfikatora		20230327/000781187	20-03-2023	Niepasujące	✓
14	Zniszczenie elektronicznego identyfikatora		20230323/000780981	23-03-2023	Niepasujące	✓
15	Zniszczenie elektronicznego identyfikatora		20230327/000781113	27-03-2023	Anulowane	✓

Przegląd szczegółów dokumentu – dokumenty zgłoszenia zdarzeń zwierzęcia:

Dokumenty					
L.p	Typ dokumentu	Numer dokumentu	Stan dokumentu	Numer działalności	Data utworzenia
1	Zgłoszenie zniszczenia elektronicznego identyfikatora koniowego	20230317/000780506	Zatwierdzony	C	17-03-2023
2	Zgłoszenie zniszczenia elektronicznego identyfikatora koniowego	20230317/000780489	Zatwierdzony	C	17-03-2023
3	Zgłoszenie zniszczenia elektronicznego identyfikatora koniowego	20230320/000780572	Zatwierdzony	C	20-03-2023
4	Zgłoszenie zniszczenia elektronicznego identyfikatora koniowego	20230320/000780663	Zatwierdzony	C	20-03-2023
5	Zgłoszenie zniszczenia elektronicznego identyfikatora koniowego	20230320/000780563	Zatwierdzony	C	20-03-2023
6	Korekta zgłoszenia zniszczenia elektronicznego identyfikatora koniowego	20230330/000781570	Zatwierdzony	C	29-03-2023
7	Zgłoszenie zniszczenia elektronicznego identyfikatora koniowego	20230323/000780981	Zatwierdzony	C	23-03-2023
8	Zgłoszenie zniszczenia elektronicznego identyfikatora koniowego	20230330/000781524	Zatwierdzony	C	30-03-2023
9	Zgłoszenie zniszczenia elektronicznego identyfikatora koniowego	20230322/000780871	Zatwierdzony	C	22-03-2023
10	Zgłoszenie zniszczenia elektronicznego identyfikatora koniowego	20230327/000781113	Zatwierdzony	C	27-03-2023
11	Zgłoszenie zniszczenia elektronicznego identyfikatora koniowego	20230327/000781187	Zatwierdzony	C	27-03-2023
12	Zgłoszenie koniowego do rejestru	20230118/000265963	Zatwierdzony	C	18-01-2023
13	Korekta zgłoszenia zniszczenia elektronicznego identyfikatora koniowego	20230331/000781620	Zatwierdzony	C	31-03-2023
14	Korekta zgłoszenia zniszczenia elektronicznego identyfikatora koniowego	20230403/000781695	Zatwierdzony	C	03-04-2023

Zdarzenia

Funkcjonalność **Zdarzenia** umożliwia wyszukiwanie i przegląd danych dotyczących zdarzeń zwierząt zarejestrowanych w systemie IRZplus.

W funkcjonalność **Zdarzenia** system umożliwia wyszukanie zdarzeń zwierzęcych poprzez określenie parametrów wyszukiwania i użyciu przycisku **Wyszukaj**. Funkcjonalność ta umożliwia wyszukiwanie zdarzeń jedynie zwierząt gatunku koniowate.

Należy podać co najmniej jeden parametr wyszukiwania.

W polu „Gatunek” znajduje się lista rozwijana - pogrupowane gatunki koniowate: konie, krzyżówki międzygatunkowe, osły, zebry. Pogrupowane gatunki koniowatych umożliwiają zawężenie wyszukiwanej listy zwierząt do wybranej grupy.

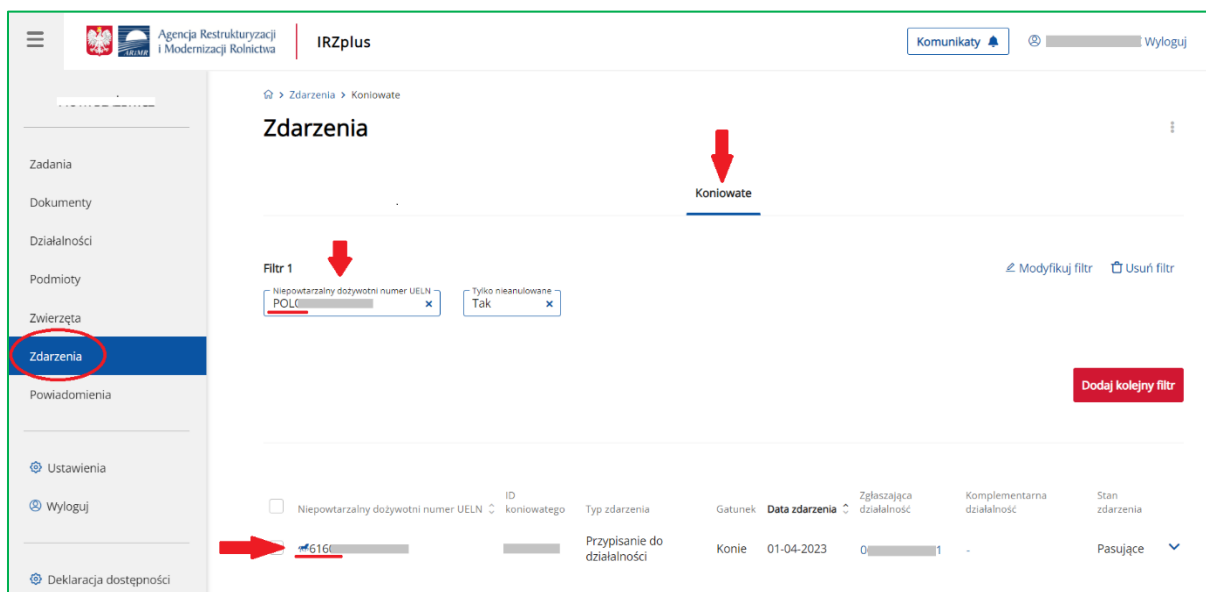
Z poziomu listy wyszukanych danych (zdarzeń) system umożliwia:

- **Sortowanie** wyszukanych danych przy użyciu przycisków umieszczonych przy nazwie poszczególnych kolumn na prezentowanej liście np.: sortowanie po niepowtarzalnym dożywotnim numerze UELN, data zdarzenia,
- **Zmianę** parametrów wyszukiwania – przyciski **Modyfikuj filtr**, **Usuń filtr**, **Dodaj kolejny filtr**,
- **Eksport** wyników wyszukiwania do pliku CSV i PDF,
- **Przegląd** szczegółów wyszukanego zdarzenia (dokumentu) – po kliknięciu w wybrany rekord.

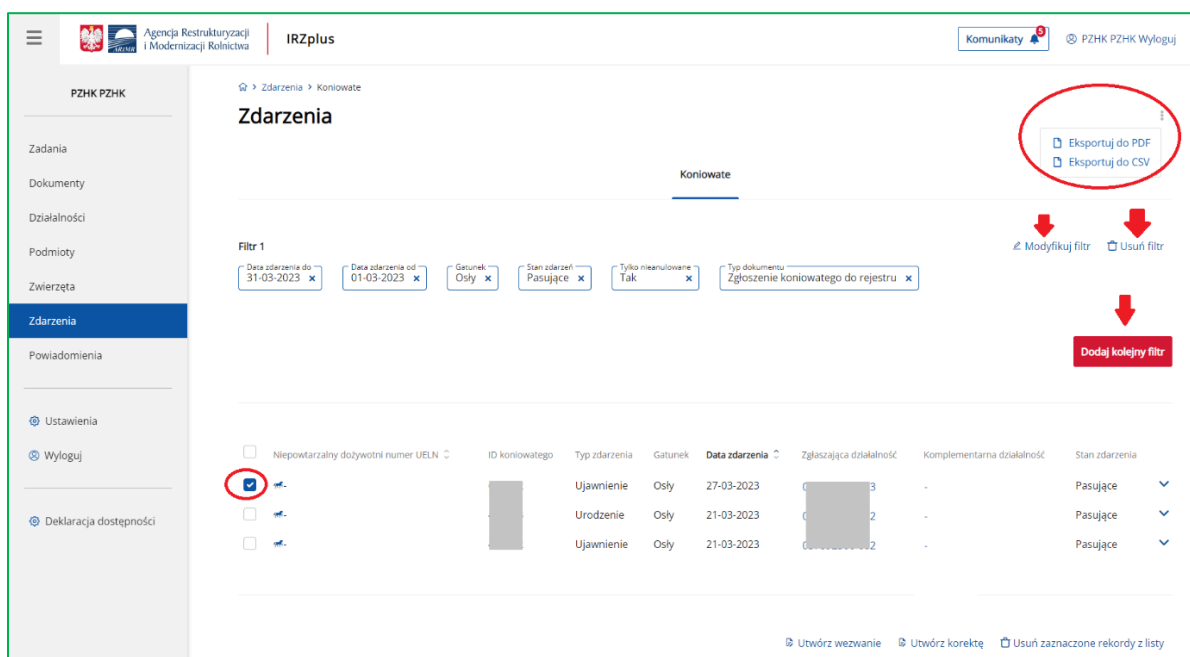
Koniowate, dla których zostało zgłoszone zdarzenie zwierzęce z niepowtarzalnym numerem UELN zaczynającym się od prefiksu trzyliterowego np.: **POL123456789012**, po wpisaniu w polu *Niepowtarzalny dożywotni numer UELN* zwierzęcia z prefiksem trzyliterowym POL, system wyszuka zwierzę z prefiksem 616 np. **616123456789012**.

Wyszukiwanie zdarzeń koniowatych po Niepowtarzalnym dożywotni numerze UELN jest możliwe zarówno z prefiksem POL jak i prefiksem 616.

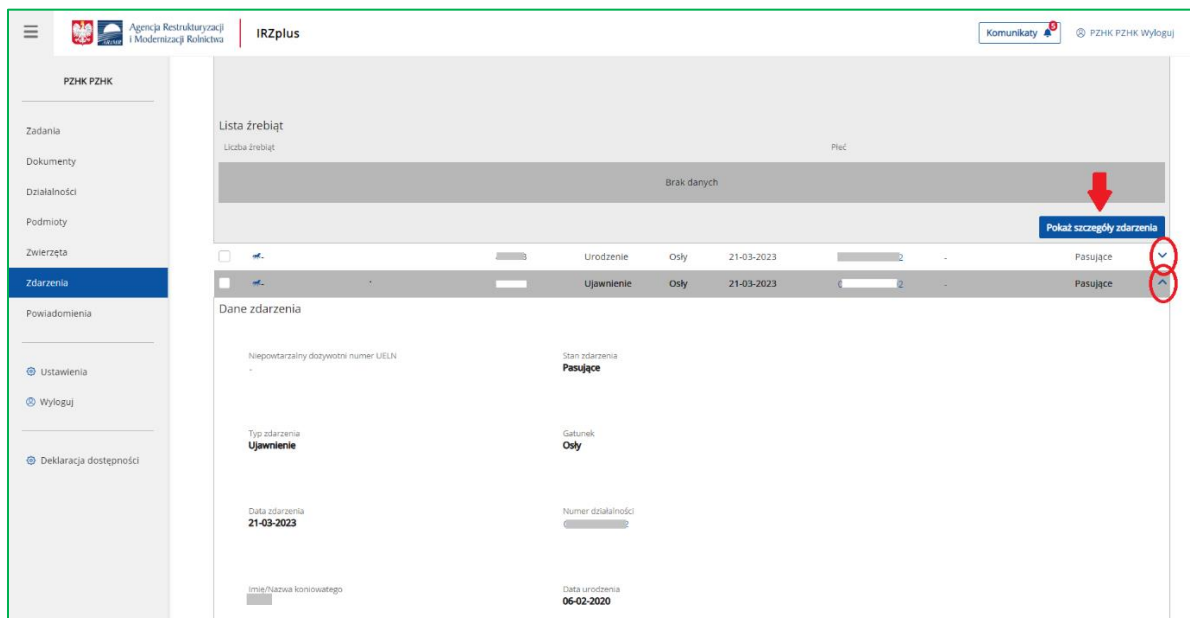
Prefiks **POL** w niepowtarzalnym dożywotnim numerze UELN **jest tożsamy** z prefiksem **616**. Nie jest to błąd systemu.



Widoczny na ekranie, wyróżniony kolorem niebieskim, numer działalności jest aktywnym linkiem, który umożliwia przejście do danych szczegółowych działalności.



Dodatkowo, z poziomu listy wyszukanych danych (dokumentów), system umożliwia przegląd szczegółów wyświetlonych zdarzeń przy użyciu przycisku strzałki w dół **V** oraz użyciu przycisku **Pokaż szczegóły zdarzenia**.




W ramach przeglądu danych szczegółowych zdarzenia system udostępnia możliwość przeglądu danych w podziale na sekcje / zakresy tematyczne.

Widoczne na ekranie, wyróżnione kolorem niebieskim, numer działalności oraz numer zwierzęcia są aktywnymi linkami, które umożliwiają przejście odpowiednio do danych szczegółowych działalności oraz danych zwierzęcia.


Przy użyciu przycisku **Pokaż dokument** system umożliwi przegląd dokumentu zdarzenia oraz wydruk wybranego dokumentu.

🏠 > Zdarzenia > Koniowate > 403426 > Podgląd

< Wyjdź

 **Przypisanie do działalności**

Zgłaszająca działalność: ██████████02 Komplementarna działalność: -

 Historia operacji


Dane zdarzenia




Niepowtarzalny dożywni numer UELN P██████████8	Stan zdarzenia Pasujące	Typ zdarzenia Przypisanie do działalności
Numer działalności 0██████████2	Gatunek Konie	Data zdarzenia 01-03-2023
Maść -	Imię/Nazwa koniowatego ██████████	Data urodzenia 09-07-2018
Oddział regionalny związku Dolnośląski Związek Hodowców Koni	Data przybycia do działalności 01-03-2023	Płeć Samica
	Rodzaj związku Polski	Kod i opis związku Polski Związek Hodowców Koni
	Ojciec lub dawca nasienia -	Niepowtarzalny dożywni numer UELN ojca/dawcy nasienia -

Przegląd szczegółów dokumentu – dane i treść dokumentu zdarzenia:

🏠 > Dokumenty > Dokument 20230315/000780432

< Wyjdź

 **Zgłoszenie koniowatego do rejestru** 20230315/000780432

 Modyfikuj dane kancelaryjne  Historia operacji  Drukuj

Typ dokumentu Zgłoszenie koniowatego do rejestru	Status Zatwierdzony	Numer producenta 0██████████5
Numer działalności ██████████02	Data przyjęcia 01-03-2023	Sposób wejścia Złożony osobiście przez inną osobę
Data nadania/stempla pocztowego -	Data wprowadzania 15-03-2023	Wprowadził ██████████
Zatwierdził ██████████	Komórka organizacyjna Centrala ARIMR - 1001	Numer dokumentu 20230315/000780432
Numer dokumentu kancelaryjnego 1001-00000006120/23		

Przegląd szczegółów dokumentu – pozostałe dane:

Treść dokumentu

Podstawowe informacje o zgłoszeniu

Działalność, w której przebywa zwierzę

Dane właściciela koniowatego

Posiadacz jest właścicielem
tak

Pozycje dokumentu

Lp.	Niepotwierdzalny dotychczasowy numer UELN	Typ zdarzenia	Gatunek	Data urodzenia	Data przybycia do działalności	Płeć	
1	F-6	Przypisanie do działalności	Konie	01-03-2023	01-03-2023	Samica	✓
2	F-7	Przypisanie do działalności	Konie	26-11-2019	01-03-2023	Samica	✓
3	F-8	Przypisanie do działalności	Konie	09-07-2018	01-03-2023	Samica	✓

Podstawowe informacje o zgłoszeniu

Data wystawienia zgłoszenia
01-03-2023

Błędy (0)

Historia wezwań (0)

Lp	Numer wezwania	Typ	Status	Data utworzenia
----	----------------	-----	--------	-----------------

Brak danych

Adnotacje

Załączniki

Maksymalny rozmiar pojedynczego załącznika 5 MB

Dodaj załącznik

Lp.	Nazwa załącznika	Typ załącznika	Opis zawartości	Data dołączenia
-----	------------------	----------------	-----------------	-----------------

Powiadomienia

Funkcjonalność **Powiadomienia** umożliwia wyszukiwanie i przegląd powiadomień wprowadzonych do systemu IRZplus przez pracowników ARiMR.

IRZplus

Komunikaty 4 PZHK PZHK Wyloguj

Powiadomienia

Lista powiadomień

Rodzaj powiadomienia Jednostka gromadząca Województwo Powiat Numer producenta Numer składowości Jednostka IN ZHK Oddział ZHK

Wybierz powiadomienie

Stan Data utworzenia od Data utworzenia do Data odczytania od Data odczytania do

Nowe X

Rodzaj powiadomienia	Jednostka gromadząca	Numer producenta	Numer składowości	Wytworzone do	Województwo	Powiat	Stan	Data utworzenia	
POW-TEST-1	Biuro Powiatowe w Kartuzach	-	C 3	Polski Związek Hodowców Koni (Wojewódzki Związek Hodowców Koni w Warszawie)	pomorskie	kartuski	Nowe	05-04-2023	Obsługa powiadomienia
POW-TEST-1	Biuro Powiatowe w Kartuzach	-	C 3	Polski Związek Hodowców Koni (Wojewódzki Związek Hodowców Koni w Warszawie)	pomorskie	kartuski	Nowe	05-04-2023	Obsługa powiadomienia
POW-TEST-1	Biuro Powiatowe w Kartuzach	-	C 3	Polski Związek Hodowców Koni (Wojewódzki Związek Hodowców Koni w Warszawie)	pomorskie	kartuski	Nowe	05-04-2023	Obsługa powiadomienia
POW-TEST-1	Biuro Powiatowe w Kartuzach	-	C 3	Polski Związek Hodowców Koni (Wojewódzki Związek Hodowców Koni w Warszawie)	pomorskie	kartuski	Nowe	05-04-2023	Obsługa powiadomienia
POW-TEST-1	Biuro Powiatowe w Kartuzach	-	C 3	Polski Związek Hodowców Koni (Wojewódzki Związek Hodowców Koni w Warszawie)	pomorskie	kartuski	Nowe	05-04-2023	Obsługa powiadomienia
POW-TEST-1	Biuro Powiatowe w Kartuzach	-	C 3	Polski Związek Hodowców Koni (Wojewódzki Związek Hodowców Koni w Warszawie)	pomorskie	kartuski	Nowe	05-04-2023	Obsługa powiadomienia
POW-TEST-1	Biuro Powiatowe w Kartuzach	-	C 3	Polski Związek Hodowców Koni (Wojewódzki Związek Hodowców Koni w Warszawie)	pomorskie	kartuski	Nowe	05-04-2023	Obsługa powiadomienia
POW-TEST-1	Biuro Powiatowe w Kartuzach	-	C 3	Polski Związek Hodowców Koni (Wojewódzki Związek Hodowców Koni w Warszawie)	pomorskie	kartuski	Nowe	05-04-2023	Obsługa powiadomienia
POW-TEST-1	Biuro Powiatowe w Kartuzach	-	C 3	Polski Związek Hodowców Koni (Wojewódzki Związek Hodowców Koni w Warszawie)	pomorskie	kartuski	Nowe	05-04-2023	Obsługa powiadomienia
POW-TEST-1	Biuro Powiatowe w Kartuzach	-	C 3	Polski Związek Hodowców Koni (Wojewódzki Związek Hodowców Koni w Warszawie)	pomorskie	kartuski	Nowe	05-04-2023	Obsługa powiadomienia

Strona 1 z 30567 (30564 rekordów)

Wybierz na stronie 10 25 50

ARiMR 2023. Wszelkie prawa zastrzeżone.
Wersja aplikacji: 2023-04-07 13:57:13 - P154 (8c135fb3)
Komunikaty o dostępności aplikacji

gov.pl

Z poziomu listy wyszukanych powiadomień system umożliwia:

- **Filtrowanie** wyszukanych danych,
- Przegląd szczegółów wyszukanego powiadomienia – po rozwinięciu dokumentu za pomocą przycisku **V** znajdującego się na etykiecie wybranego rekordu,
- Obsługę wyszukanego powiadomienia – poprzez użycie przycisku **Obsługa powiadomienia** w danym rekordzie.

Lista powiadomień

Rodzaj powiadomienia: [Wybierz] Jednostka generująca: [Wybierz] Województwo: [Wybierz województwo] Powiat: [Wybierz powiat] Numer producenta: [NNNNNNNN] Numer działalności: [NNNNNNNN-NN] Jednostka W: [Wybierz]

Zlek: [Wybierz] Odstała Zlek: [Wybierz] Stan: [Nowe] Data utworzenia od: [] Data utworzenia do: [] Data odczytania od: [] Data odczytania do: []

Rodzaj powiadomienia	Jednostka generująca	Numer producenta	Numer działalności	Wysłano do	Województwo	Powiat	Stan	Data utworzenia	
POW-TEST-1	Biuro Powiatowe w Kartuzach	-	003	Polski Związek Hodowców Koni (Wojewódzki Związek Hodowców Koni w Warszawie)	pomorskie	kartuski	Nowe	05-04-2023	Obsługa powiadomienia
Działalność zgłaszająca: [] Działalność komplementarna: [] Data zdarzenia: 13.05.2022 nrZezn: [] tydzień zdarzenia: ubój po ewidencji dataZdarzenia: 13.05.2022 nrGrupy: [] Iwini: 180 wsi: [] ImieLubNazwaSkrocona: [] nazwaLubNazwa: TETRAGON Spółka z ograniczoną odpowiedzialnością województwo: pomorskie powiat: kartuski gmina: [] miejscowość: [] ulica: [] posesja: [] lokal: [] kodPocztowy: []									
POW-TEST-1	Biuro Powiatowe w Kartuzach	-	003	Polski Związek Hodowców Koni (Wojewódzki Związek Hodowców Koni w Warszawie)	pomorskie	kartuski	Nowe	05-04-2023	Obsługa powiadomienia
Działalność zgłaszająca: [] Działalność komplementarna: [] Data zdarzenia: 28.05.2022 nrZezn: [] tydzień zdarzenia: ubój po ewidencji dataZdarzenia: 28.05.2022 nrGrupy: [] Iwini: 60 wsi: [] ImieLubNazwaSkrocona: [] nazwaLubNazwa: TETRAGON Spółka z ograniczoną odpowiedzialnością województwo: pomorskie powiat: kartuski gmina: [] miejscowość: [] ulica: [] posesja: [] lokal: [] kodPocztowy: []									

➤ Przegląd powiadomień

Przegląd szczegółów danego powiadomienia jest możliwy po rozwinięciu dokumentu za pomocą przycisku **V** znajdującego się na etykiecie wybranego rekordu. Wszystkie powiadomienia, dla których stan nie został zmieniony przez użytkownika mają stan „Nowe”.

Powiadomienia o stanie „Nowe” wyróżnione są pogrubioną czcionką. Powiadomienia, dla których stan został zmieniony przez użytkownika są zapisane zwykłą czcionką.

Rodzaj powiadomienia	Jednostka generująca	Numer producenta	Numer działalności	Wysłano do	Województwo	Powiat	Stan	Data utworzenia	
POW-TEST-1	Biuro Powiatowe w Kartuzach	-	003	Polski Związek Hodowców Koni (Wojewódzki Związek Hodowców Koni w Warszawie)	pomorskie	kartuski	Nowe	05-04-2023	Obsługa powiadomienia
POW-TEST-1	Biuro Powiatowe w Kartuzach	-	003	Polski Związek Hodowców Koni (Wojewódzki Związek Hodowców Koni w Warszawie)	pomorskie	kartuski	Nowe	05-04-2023	Obsługa powiadomienia

➤ Obsługa powiadomień

Obsługa powiadomienia przez użytkownika jest możliwa poprzez użycie przycisku **Obsługa powiadomienia** wybranego rekordu.

🏠 > Powiadomienia

Lista powiadomień

Rodzaj powiadomienia

Jednostka generująca

Województwo

Powiat

Numer producenta

Numer działalności

Jednostka IW

ZHK

Oddział ZHK





Stan

Data utworzenia od

Data utworzenia do

Data odczytania od

Data odczytania do

Rodzaj powiadomienia	Jednostka generująca	Numer producenta	Numer działalności	Wysłano do	Województwo	Powiat	Stan	Data utworzenia	
POW-TEST-1	Biuro Powiatowe w Kartuzach	-	003	Polski Związek Hodowców Koni (Wojewódzki Związek Hodowców Koni w Warszawie)	pomorskie	kartuski	Nowe	05-04-2023	 <div>Obsługa powiadomienia</div>
POW-TEST-1	Biuro Powiatowe w Kartuzach	-	003	Polski Związek Hodowców Koni (Wojewódzki Związek Hodowców Koni w Warszawie)	pomorskie	kartuski	Nowe	05-04-2023	 <div>Obsługa powiadomienia</div>
POW-TEST-1	Biuro Powiatowe w Kartuzach	-	003	Polski Związek Hodowców Koni (Wojewódzki Związek Hodowców Koni w Warszawie)	pomorskie	kartuski	Nowe	05-04-2023	 <div>Obsługa powiadomienia</div>
POW-TEST-1	Biuro Powiatowe w Kartuzach	-	003	Polski Związek Hodowców Koni (Wojewódzki Związek Hodowców Koni w Warszawie)	pomorskie	kartuski	Nowe	05-04-2023	 <div>Obsługa powiadomienia</div>


Otworzy się okienko z dwoma opcjami do wyboru:

- zaznaczenie przeczytania wybranego powiadomienia przy użyciu przycisku **Potwierdź odczytanie**,
- zaznaczenie usunięcia wybranego powiadomienia przy użyciu przycisku **Usuń**.


🏠 > Powiadomienia > Obsługa powiadomienia

< Powrót

Obsługa powiadomienia



✓ Potwierdź odczytanie



🗑️ Usuń

Użyć przycisku **Potwierdź odczytanie** wywołuje komunikat „*Pomyślnie oznaczono powiadomienie jako odczytane*”, a stan powiadomienia zmienia się na „Odczytane”.

Agencja Restrukturyzacji i Modernizacji Rolnictwa

IRZplus

Komunikaty

✓

Pomyślnie oznaczono powiadomienie jako odczytane.

PZHK PZHK

Zadania

Dokumenty

Działalności

Podmioty

Zwierzęta

Zdarzenia

Powiadomienia

Ustawienia

Wyloguj

Deklaracja dostępności

Powiadomienia

Rodzaj powiadomienia

Jednostka generująca

Województwo

Powiat

Numer producenta

Numer działalności

Jednostka IW

ZHK

Oddział ZHK

Stan

Data utworzenia od

Data utworzenia do

Data odczytania od

Data odczytania do

Rodzaj powiadomienia	Jednostka generująca	Numer producenta	Numer działalności	Wysłano do	Województwo	Powiat	Stan	Data utworzenia	
POW-TEST-1	Biurow Powiatowe w Kartuzach	003	003	Polski Związek Hodowców Koni (Wojewódzki Związek Hodowców Koni w Warszawie)	pomorskie	kartuski	Nowe	05-04-2023	Obsługa powiadomienia
POW-TEST-1	Biurow Powiatowe w Kartuzach	003	003	Polski Związek Hodowców Koni (Wojewódzki Związek Hodowców Koni w Warszawie)	pomorskie	kartuski	Nowe	05-04-2023	Obsługa powiadomienia
POW-TEST-1	Biurow Powiatowe w Kartuzach	003	003	Polski Związek Hodowców Koni (Wojewódzki Związek Hodowców Koni w Warszawie)	pomorskie	kartuski	Nowe	05-04-2023	Obsługa powiadomienia
POW-TEST-1	Biurow Powiatowe w Kartuzach	003	003	Polski Związek Hodowców Koni (Wojewódzki Związek Hodowców Koni w Warszawie)	pomorskie	kartuski	Nowe	05-04-2023	Obsługa powiadomienia

Użycie przycisku **Usuń** spowoduje, że dane powiadomienie nie będzie widoczne na liście powiadomień dla danego użytkownika. Nie oznacza to jednak, że powiadomienie zostało usunięte (nadal jest widoczne dla innych użytkowników). Użycie przycisku **Usuń** nie powoduje też zmiany stanu danego powiadomienia.

Agencja Restrukturyzacji i Modernizacji Rolnictwa

IRZplus

Komunikaty

✓

Pomyślnie usunięto powiadomienie.

PZHK PZHK

Zadania

Dokumenty

Działalności

Podmioty

Zwierzęta

Zdarzenia

Powiadomienia

Ustawienia

Wyloguj

Deklaracja dostępności

Powiadomienia

Rodzaj powiadomienia

Jednostka generująca

Województwo

Powiat

Numer producenta

Numer działalności

Jednostka IW

ZHK

Oddział ZHK

Stan

Data utworzenia od

Data utworzenia do

Data odczytania od

Data odczytania do

Rodzaj powiadomienia	Jednostka generująca	Numer producenta	Numer działalności	Wysłano do	Województwo	Powiat	Stan	Data utworzenia	
POW-TEST-1	Biurow Powiatowe w Kartuzach	003	003	Polski Związek Hodowców Koni (Wojewódzki Związek Hodowców Koni w Warszawie)	pomorskie	kartuski	Nowe	05-04-2023	Obsługa powiadomienia
POW-TEST-1	Biurow Powiatowe w Kartuzach	003	003	Polski Związek Hodowców Koni (Wojewódzki Związek Hodowców Koni w Warszawie)	pomorskie	kartuski	Nowe	05-04-2023	Obsługa powiadomienia
POW-TEST-1	Biurow Powiatowe w Kartuzach	003	003	Polski Związek Hodowców Koni (Wojewódzki Związek Hodowców Koni w Warszawie)	pomorskie	kartuski	Nowe	05-04-2023	Obsługa powiadomienia
POW-TEST-1	Biurow Powiatowe w Kartuzach	003	003	Polski Związek Hodowców Koni (Wojewódzki Związek Hodowców Koni w Warszawie)	pomorskie	kartuski	Nowe	05-04-2023	Obsługa powiadomienia

Załączniki

Funkcjonalność **Załączniki** umożliwia użytkownikowi dokonywanie operacji na załącznikach podczas utworzenia/przeglądu/edycji obiektu w aplikacji IRZplus.

Dokonując utworzenia/przeglądu/edycji obiektów w aplikacji IRZplus takich jak – Dokumenty, Działalności, Zwierzęta, Zdarzenia, użytkownik ma do dyspozycji następujące funkcje odnoszące się do obsługi załączników:

- Dodawanie załączników,
- Usuwanie załączników,
- Podgląd załączników,
- Pobieranie załączników.

Dodawanie załączników

Funkcja umożliwia dodawanie załączników do obiektów w aplikacji IRZplus. Uruchamiana jest z poziomu tworzenia, przeglądu lub edycji Dokumentów, Działalności, Zwierząt, Zdarzeń, - przyciskiem **Dodaj załącznik**, lub za pomocą techniki „przeciągnij i upuść” (ang. drag and drop), polegającej na przeniesieniu pożądanego pliku załącznika bezpośrednio do obszaru Załączniki w oknie aplikacji IRZplus.

Użytkownikowi po wybraniu tej opcji i dodaniu pliku załącznika, prezentowane są poniższe pola:

- Lp. – Liczba porządkowa słownika ustalana automatycznie przez system
- Nazwa załącznika – Nazwa załącznika utworzona na podstawie nazwy pliku. Edytowalna.
- Typ załącznika – Typ załącznika wybierany z rozwijanej listy.
- Opis zawartości – Dowolny opis wprowadzany przez użytkownika.
- Data dołączenia – Data dodania załącznika do obiektu uzupełniana przez system.

Dodawanie załączników wywołane z poziomu tworzenia obiektu, dodatkowo umożliwia użytkownikowi edytowanie nazwy załącznika, jego typu, oraz opisu zawartości. W tym celu należy wybrać przycisk **Edytuj dane załącznika** (ikona ołówka), a następnie wprowadzić nowe dane - zmianę nazwy, typu i opisu.

Usuwanie załączników

Funkcja umożliwia usuwanie załączników dołączonych do obiektów w aplikacji IRZplus. Uruchamiana jest z poziomu tworzenia, przeglądu lub edycji Dokumentów, Działalności, Zwierząt, Zdarzeń, przyciskiem **Usuń załącznik** (ikona kosza na śmieci).

Użytkownikowi po wybraniu tej opcji prezentowane jest okno dialogowe:

- „Usuwanie załącznika: Czy na pewno chcesz usunąć ten załącznik? TAK/NIE”

Wybranie „NIE” przerywa operację. Wybranie „TAK” prowadzi do kolejnego okna dialogowego:

- „Usuwanie załącznika: Czy przed usunięciem zapisać załącznik na dysku? TAK/NIE”

Wybranie „NIE” przerywa operację. Wybranie „TAK” powoduje zapisanie kasowanego załącznika na dysku.

Podgląd załączników

Funkcja umożliwia dokonanie podglądu załączników dołączonych do obiektów w aplikacji IRZplus. Uruchamiana jest z poziomu tworzenia, przeglądu lub edycji Dokumentów, Działalności, Zwierząt, Zdarzeń - przyciskiem **Podgląd załącznika** (ikona oka).

Operacja podglądu dostępna jest dla załączników, których rodzaj pliku to: „*.jpg”, „*.png” lub „*.pdf”.

Podgląd wyświetlany jest w nowej karcie przeglądarki, z wykorzystaniem funkcjonalności przeglądu konkretnych formatów plików używanej przeglądarki.

Pobieranie załączników

Funkcja umożliwia pobranie załączników dołączonych do obiektów w aplikacji IRZplus. Uruchamiana jest z poziomu tworzenia, przeglądu lub edycji Dokumentów, Działalności, Zwierząt, Zdarzeń - przyciskami:

- **{Pobierz załącznik}** (ikona strzałki)
- **{Pobierz załącznik}** (widoczny po zaznaczeniu checkboxa w kolumnie „Lp.”) - ***Błąd! Nie można odnaleźć źródła odwołania.***
- **{Pobierz paczkę załączników}** (widoczny po zaznaczeniu minimum dwóch checkboxów w kolumnie „Lp.”).

Ustawienia

Funkcjonalność **Ustawienia** umożliwia przegląd danych użytkownika, edycję adresu e-mail użytkownika oraz zmianę hasła użytkownika.

W zakładce **Dane użytkownika** można zaktualizować numer telefonu i adres e-mail, na który m.in. przesyłany jest link umożliwiający reset hasła.

Ustawienia

Dane użytkownika Zmiana hasła

Dane użytkownika

Login: [redacted]

Imię: PRACOWNIK Nazwisko: PZHK

Adres email: [redacted]

Numer telefonu: [redacted]

Rodzaj identyfikatora transmodu: PESEL Identyfikator transmodu: [redacted]

Role użytkownika: irz_pracownik_zw_hod_kaniowatych

W zakładce **Zmiana hasła**, w każdej chwili zalogowany użytkownik może dokonać zmiany obowiązującego hasła, wypełniając wymagane pola. Przy tej opcji zmiany hasła nie jest wymagane podanie adresu e-mail. Hasło użytkownika zostanie zmienione po jego prawidłowym ustaleniu, zgodnie z warunkami dla nowego hasła. Aby zatwierdzić zmiany należy wybrać przycisk **Zapisz**.

Ustawienia

Dane użytkownika Zmiana hasła

Zmiana hasła

Obecne hasło

Wprowadź obecne hasło

Nowe hasło

Nadaj nowe hasło

Powtórz nowe hasło

Wprowadź ponownie nowe hasło

Zmień hasło

Nowe hasło musi spełniać poniższe warunki:

- ✓ musi zawierać co najmniej 12 znaków,
- ✓ musi zawierać co najmniej jedną małą literę,
- ✓ musi zawierać przynajmniej jedną wielką literę,
- ✓ musi zawierać przynajmniej jedną cyfrę lub znak specjalny, jak np. @ # \$ -%,
- ✓ nie może zawierać ciągu 3-ch lub więcej jednakowych znaków,
- ✓ nie może zawierać ciągu złożonego z 5-ciu lub więcej samych liter lub samych cyfr.

Zgłaszanie problemów

Wszelkie problemy z działaniem aplikacji należy zgłaszać drogą mailową na adres:

helpdesk@arimr.gov.pl

W zgłoszeniu należy podać jak najwięcej informacji, w tym opisać całą ścieżkę postępowania do momentu wystąpienia błędu, zacytować treść komunikatu błędu, podać rodzaj i wersję wykorzystywanej przeglądarki internetowej, podać login do konta oraz załączyć zrzuty z ekranu obrazujące ścieżkę postępowania i uchwytujące moment wystąpienia błędu.

Dzięki wskazaniu szczegółów błędu, problemem szybciej zajmą się specjaliści wdrażający działania naprawcze.

Użytkownik zgłaszający problem, otrzyma wiadomość zwrotną z opisem rozwiązania błędu – status zgłoszenia „skomplementowane”.

W przypadku, gdy błąd nadal będzie występował, użytkownik ma możliwość zgłoszenia uwag dotyczących skuteczności wykonania zleconego zadania (tzw. reklamacji) w ciągu 5 dni roboczych od daty otrzymania wiadomości o naprawie błędu (do zgłoszenia o statusie „skomplementowane”).

W reklamacji analogicznie jak i w pierwotnym zgłoszeniu błędu, należy podać szczegółowy opis błędu załączając aktualne zrzuty ekranu obrazujące problem oraz dokładnie opisać kroki postępowania użytkownika.

W przypadku braku zastrzeżeń (reklamacji), po upływie wskazanego wyżej terminu, zgłoszenie zostanie automatycznie zamknięte – status „zamknięte”. Wówczas użytkownik nie będzie miał możliwości zareklamowania rozwiązania zgłoszenia.

Po zamknięciu zgłoszenia, celem ponownego zgłoszenia problemu lub zgłoszenia innego rodzaju błędu należy ponownie zgłosić problem w działaniu aplikacji IRZplus drogą mailową na adres: arimr_hd@arimr.gov.pl.

Aby sprawdzić wersję przeglądarki, z której korzysta użytkownik należy:

- na górnym pasku zadań w używanej przeglądarce internetowej otworzyć menu *Pomoc*;
- sprawdzić informacje o programie;
- podaną wersję przeglądarki podać w mailu zgłoszenia problemu.

Aby zrobić zrzut z ekranu i dołączyć go do wiadomości mailowej należy:

- użyć klawisza z klawiatury komputera o nazwie Print Screen (PrtScn) - ekran komputera z widocznym komunikatem błędu zostanie skopiowany;
- otworzyć dowolny edytor tekstowy np. plik Word;

- wkleić skopiowany obraz używając np.: klawiszy Ctrl+V lub prawego przycisku myszy i opcji *Wklej*;
- następnie zapisać plik i dołączyć jako załącznik do wysyłanej wiadomości zgłoszenia problemu.