

Wnioskowanie o utworzenie adresu i skrzynki do doręczeń elektronicznych dla podmiotu niepublicznego niebędącego osobą fizyczną

Instrukcja dla integratorów zewnętrznych
(środowisko INT)

Numer wersji: 1.5

Data ostatniej aktualizacji: 2024-02-22

Wnioskowanie o utworzenie adresu i skrzynki do doręczeń elektronicznych dla podmiotu niepublicznego niebędącego osobą fizyczną (środowisko INT)

Spis treści

Metryka dokumentu.....	3
Historia zmian.....	3
Wstęp	4
1. Składanie wniosku	6
1.1. Dane wnioskodawcy	15
1.2. Dane podmiotu.....	23
1.3. Dane administratora.....	29
1.4. Podgląd wniosku.....	32
1.5. Wybór sposobu podpisu.....	35
1.6. Podpis	37
1.6.1. Profil zaufany	37
1.6.2. Podpis osobisty.....	38
1.6.3. Podpis kwalifikowany	39
1.7. Koniec	40
2. Podstawa prawna	41

Wnioskowanie o utworzenie adresu i skrzynki do doręczeń elektronicznych dla podmiotu niepublicznego niebędącego osobą fizyczną (środowisko INT)

Metryka dokumentu

Projekt:	eUsługa BAE – Instrukcja dla integratorów zewnętrznych (środowisko INT) Wnioskowanie o utworzenie adresu i skrzynki do doręczeń elektronicznych - dla podmiotu niepublicznego, który nie jest osobą fizyczną
Data utworzenia:	2021-12-10
Data ostatniej aktualizacji:	2024-02-22

Historia zmian

Data	Autor	Wersja	Opis
2021-12-10	Centralny Ośrodek Informatyki	1.0	Przygotowanie instrukcji
2022-02-23	Centralny Ośrodek Informatyki	1.1	Aktualizacja instrukcji
2023-09-11	Centralny Ośrodek Informatyki	1.2	Aktualizacja instrukcji
2023-09-27	Centralny Ośrodek Informatyki	1.3	Aktualizacja instrukcji
2023-12-01	Centralny Ośrodek Informatyki	1.4	Aktualizacja instrukcji
2024-02-22	Centralny Ośrodek Informatyki	1.5	Aktualizacja instrukcji

Wnioskowanie o utworzenie adresu i skrzynki do doręczeń elektronicznych dla podmiotu niepublicznego niebędącego osobą fizyczną (środowisko INT)

Wstęp

W niniejszej instrukcji został przedstawiony proces **wnioskowania o utworzenie adresu i skrzynki do doręczeń elektronicznych dla podmiotu niepublicznego niebędącego osobą fizyczną**.

Formularz umożliwia zarejestrowanie podmiotu niepublicznego niebędącego osobą fizyczną o jednej z poniższych form prawnych:

- Europejskie zgrupowanie interesów gospodarczych
- Fundacja
- Fundusz
- Główny oddział zagranicznego zakładu reasekuracji
- Główny oddział zagranicznego zakładu ubezpieczeń
- Inna osoba prawna
- Instytucja gospodarki budżetowej
- Instytut badawczy i instytut działający w ramach sieci badawczej Łukasiewicz
- Izba gospodarcza
- Izba rzemieślnicza
- Kolumna transportu sanitarnego
- Kółko rolnicze
- Oddział zagranicznego przedsiębiorcy
- Organizacja pożytku publicznego
- Organizacja pracodawców
- Prosta spółka akcyjna
- Przedsiębiorstwo państwowe
- Samodzielny publiczny zakład opieki zdrowotnej
- Samorząd zawodowy podmiotów gospodarczych
- Spółdzielnia
- Spółdzielnia europejska
- Spółka akcyjna
- Spółka europejska
- Spółka jawna
- Spółka komandytowa
- Spółka komandytowo-akcyjna
- Spółka partnerska

Wnioskowanie o utworzenie adresu i skrzynki do doręczeń elektronicznych dla podmiotu niepublicznego niebędącego osobą fizyczną (środowisko INT)

- Spółka z ograniczoną odpowiedzialnością
- Stowarzyszenie rejestrowe
- Towarzystwo reasekuracji wzajemnej
- Towarzystwo ubezpieczeń wzajemnych
- Związek pracodawców
- Związek zawodowy
- Związek, zrzeszenie lub jego reprezentacja.

Podmiot niepubliczny niebędący osobą fizyczną, w celu utworzenia adresu i skrzynki do doręczeń elektronicznych, składa wniosek, wypełniając formularz elektroniczny udostępniony na stronie <https://int.edoreczenia.gov.pl> i przesyła na skrzynkę ePUAP ministra ds. informatyzacji.

Wnioskowanie o utworzenie adresu i skrzynki do doręczeń elektronicznych wymaga posiadania:

- **potwierdzonego konta Profilu Zaufanego** – instrukcja do założenia Profilu Zaufanego znajduje się na stronie <https://int.pz.gov.pl>
- założonego **konta w systemie ePUAP** – instrukcja do założenia konta na ePUAP znajduje się na stronie <https://int.epuap.gov.pl>.

Na środowisku integracyjnym (INT) wniosek wymaga akceptacji przez pracownika COI.

Wnioskowanie o utworzenie adresu i skrzynki do doręczeń elektronicznych dla podmiotu niepublicznego niebędącego osobą fizyczną (środowisko INT)

1. Składanie wniosku

W celu złożenia wniosku, wypełnij na stronie <https://int.edoreczenia.gov.pl> **wniosek o utworzenie adresu i skrzynki do doręczeń elektronicznych dla podmiotu niepublicznego niebędącego osobą fizyczną**.

Aby skorzystać z usługi, musisz się zalogować. Dostępne sposoby logowania:

- Profil Zaufany
- e-Dowód
- bankowość elektroniczna
- aplikacja mObywatel.



gov.pl

Zaloguj się

Wybierz bezpieczny sposób logowania

Profil zaufany, e-dowód lub bankowość elektroniczna
Najczęściej używana metoda.



Wybierz

Aplikacja mObywatel
Zeskanuj kod QR aplikacją mObywatel.


Wybierz


Kliknij w ikonę wybranego sposobu logowania i **zaloguj się do serwisu gov.pl**.


Wnioskowanie o utworzenie adresu i skrzynki do doręczeń elektronicznych dla podmiotu niepublicznego niebędącego osobą fizyczną (środowisko INT)


 gov.pl  polski


Zaloguj się do usługi
Wybierz bezpieczny sposób logowania

 **Profil zaufany**
Użyj loginu i hasła lub bankowości elektronicznej >

 **Aplikacja mObywatel** Polecany
Skanuj kod QR za pomocą aplikacji mObywatel >

 **Bankowość elektroniczna**
Zaloguj się za pomocą bankowości elektronicznej >


 **e-Dowód**
Użyj aplikacji mobilnej lub komputera z czytnikiem >

 **USE eID**
Use your National eID to access online services >

Np. jeżeli klikniesz ikonę **Profil Zaufany** wyświetli się strona logowania przez Profil Zaufany.
Zaloguj się za pomocą:

- nazwy użytkownika lub adresu e-mail i hasła
albo
- banku lub innego dostawcy.

Wnioskowanie o utworzenie adresu i skrzynki do doręczeń elektronicznych dla podmiotu niepublicznego niebędącego osobą fizyczną (środowisko INT)

[Login](#)


[Profil zaufany](#)

Zaloguj się za pomocą nazwy użytkownika lub adresu e-mail

Nazwa użytkownika lub adres e-mail

[Nie pamiętam nazwy użytkownika](#)

Hasło

[Nie pamiętam hasła](#)





















ZALOGUJ SIĘ

Nie masz profilu zaufanego?
Twój bank lub dostawca nie udostępnia logowania?

ZAŁÓŻ PROFIL

LUB

Zaloguj się przy pomocy banku lub innego dostawcy

Po zalogowaniu się, wyświetla się strona na której możesz podać swoje dane kontaktowe do Rejestru Danych Kontaktowych (RDK).

Strona wyświetlać się będzie do czasu, aż dane nie zostaną przekazane lub zrezygnujesz z przekazania danych do Rejestru Danych Kontaktowych (RDK).

Dostępne są trzy, przyciski:

- **przekaż dane**
- **przypomnij mi później**
- **zrezygnuj z przekazania.**

Wnioskowanie o utworzenie adresu i skrzynki do doręczeń elektronicznych dla podmiotu niepublicznego niebędącego osobą fizyczną (środowisko INT)

Login

Profil zaufany

Chcesz łatwiej i szybciej załatwiać sprawy urzędowe? Podaj swoje dane kontaktowe!

„Kończy się ważność twojego dokumentu”. „Nowy jest gotowy do odbioru”. „Prosimy uzupełnić informacje”. „Rozpatrzyliśmy twój wniosek”.

Tego typu informacje będziesz dostawać, gdy wpiszesz swój telefon lub e-mail do Rejestru Danych Kontaktowych (RDK).

PRZEKAŻ DANE

PRZYPOMNIJ MI PÓŹNIEJ

Przekazanie danych jest dobrowolne, może przyspieszyć załatwienie spraw urzędowych.

Jeśli nie chcesz zrobić tego teraz, dane kontaktowe do RDK możesz przekazać w każdej chwili przez e-usługę lub w urzędzie.



ZREZYGNUJ Z PRZEKAZANIA

Kliknij np. przycisk **Przypomnij mi później**. Po kliknięciu, wyświetla się strona **Więcej możliwości w profilu zaufanym**.

gov.pl Serwis Rzeczypospolitej Polskiej

Login

Profil zaufany

Więcej możliwości w profilu zaufanym

Nowa metoda autoryzacji



Potwierdzaj logowanie, podpisy i zmiany w profilu aplikacją mobilną mObywatel zamiast kodami SMS czy e-bankowością. Wystarczy, że otworzysz powiadomienie w telefonie i naciśniesz "Potwierdź".

Powiadomienia z profilu zaufanego

W aplikacji mObywatel możesz dostawać powiadomienia dotyczące twojego profilu zaufanego. Możesz wybrać, jakich informacji potrzebujesz.

Jak włączyć powiadomienia?

1. Zainstaluj w telefonie aplikację mObywatel.
2. Zaloguj się w przeglądarce do swojego profilu zaufanego.
3. Włącz powiadomienia w zakładce "Powiadomienia".
4. Jeśli chcesz zmienić metody autoryzacji, wejdź w "Szczegóły profilu".





Jeśli wybierzesz "Nie pokazuj więcej", nie zobaczysz takiej wiadomości przez następne 180 dni.

NIE POKAZUJ WIĘCEJ

PRZYPOMNIJ MI PÓŹNIEJ

X Zamknij



Kliknij przycisk **X Zamknij** umieszczony w prawym górnym rogu strony.

Wnioskowanie o utworzenie adresu i skrzynki do doręczeń elektronicznych dla podmiotu niepublicznego niebędącego osobą fizyczną (środowisko INT)

W przypadku pierwszego logowania do aplikacji wyświetla się strona **Załącz skrzynkę**.

Załącz skrzynkę


Aby skorzystać z usługi, musisz mieć skrzynkę ePUAP (Gov)

Służy ona do komunikacji z różnymi urzędami. W skrzynce znajdziesz na przykład pisma wysłane do urzędu w usługach administracji publicznej.

Potwierdź automatyczne założenie skrzynki ePUAP (Gov)

☐ Akceptuję [Warunki korzystania z usługi](#). *

☐ Zgadzam się na przetwarzanie moich danych zawartych w [Polityce prywatności](#). *

 W przypadku rezygnacji zostaniesz przekierowany na stronę gov.pl

ANULUJPOTWIERDŹ

Potwierdź automatyczne założenie skrzynki ePUAP (elektronicznej Platformy Usług Administracji Publicznej):

- Zaznacz dwa pola:
 - Akceptację [Warunki korzystania z usługi](#) (kliknij link, aby zapoznać się z tymi warunkami)
 - Zgadzam się na przetwarzanie moich danych zawartych w [Polityce prywatności](#) (kliknij link, aby się z nią zapoznać).
- Kliknij przycisk **Potwierdź**.

Wnioskowanie o utworzenie adresu i skrzynki do doręczeń elektronicznych dla podmiotu niepublicznego niebędącego osobą fizyczną (środowisko INT)

Załącz skrzynkę

Aby skorzystać z usługi, musisz mieć skrzynkę ePUAP (Gov)

Służy ona do komunikacji z różnymi urzędami. W skrzynce znajdziesz na przykład pisma wysłane do urzędu w usługach administracji publicznej.

Potwierdź automatyczne założenie skrzynki ePUAP (Gov)

☒
Akceptuję Warunki korzystania z usługi.

☒
Zgadzam się na przetwarzanie moich danych zawartych w Polityce prywatności.

i

W przypadku rezygnacji zostaniesz przekierowany na stronę gov.pl

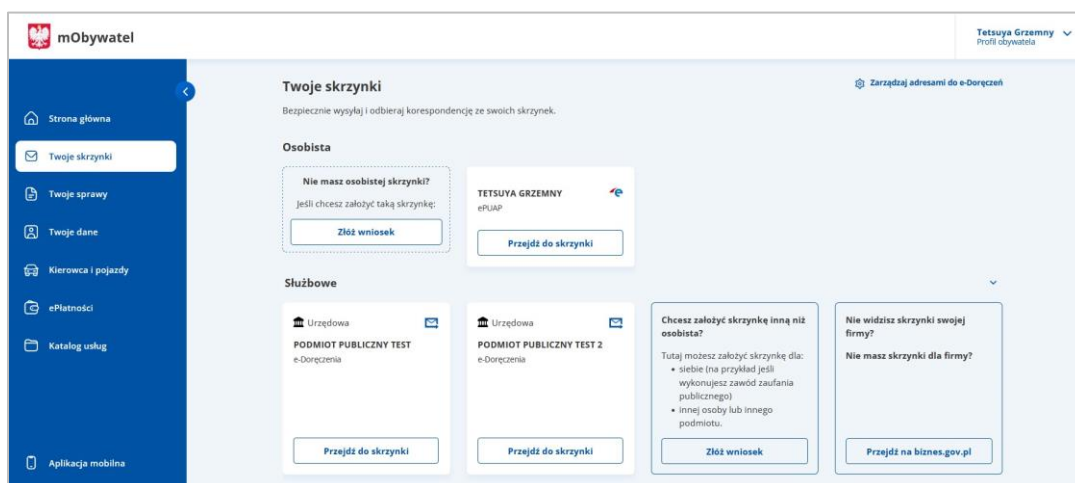
ANULUJ

POTWIERDŹ

Zaznacz obydwa pola, a następnie kliknij przycisk **Potwierdź**.

Wyświetla się strona **Twoje skrzynki**, zależnie od posiadanych skrzynek lub ich braku jest możliwość założyć o:

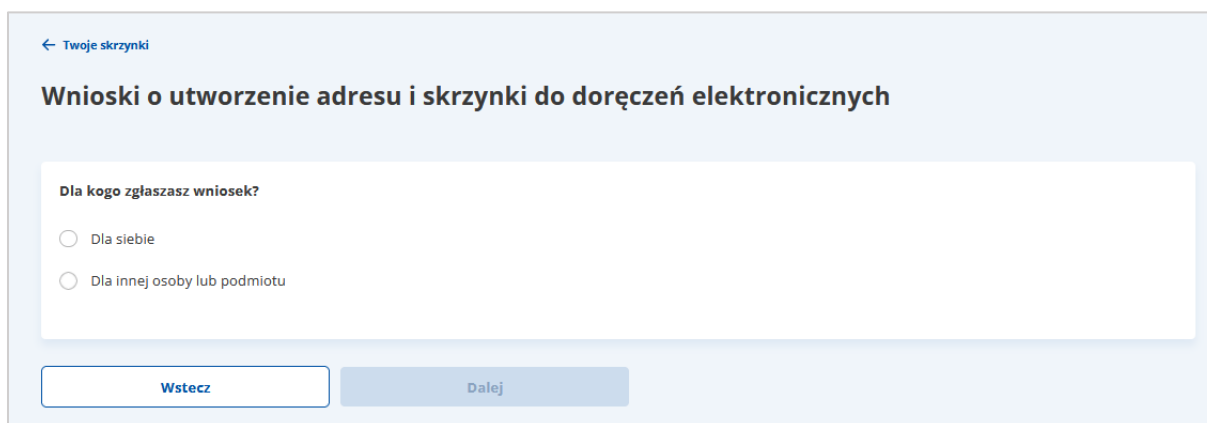
- Skrzynkę osobistą (kafelek: Nie masz osobistej skrzynki?)
- Inną (kafelek: Chcesz założyć skrzynkę inną niż osobista?)



Wnioskowanie o utworzenie adresu i skrzynki do doręczeń elektronicznych dla podmiotu niepublicznego niebędącego osobą fizyczną (środowisko INT)

Aby przejść do wniosków o rejestrację skrzynki należy kliknąć na link [złóż wniosek](#) lub [przejdź do usługi](#).

Wyświetla się strona [Wnioski o utworzenie adresu i skrzynki do doręczeń elektronicznych](#).



← Twoje skrzynki

Wnioski o utworzenie adresu i skrzynki do doręczeń elektronicznych

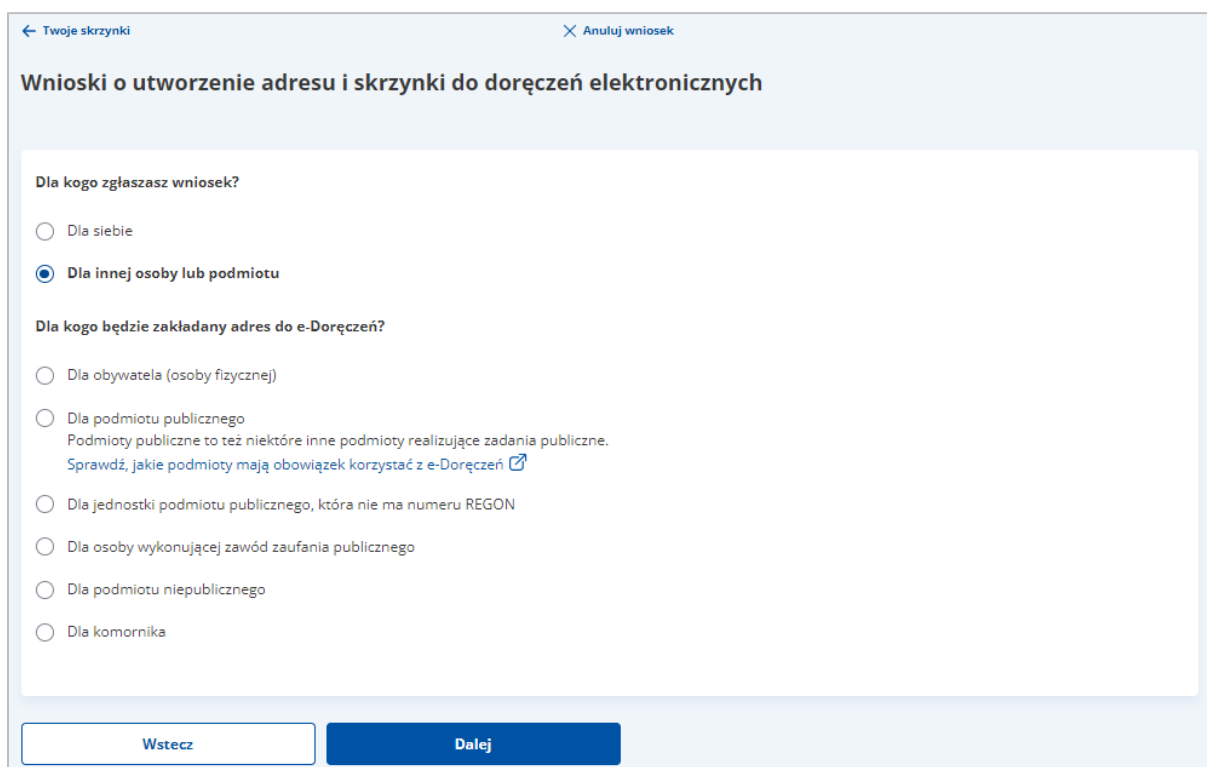
Dla kogo zgłaszasz wniosek?

☐ Dla siebie

☐ Dla innej osoby lub podmiotu

Wstecz Dalej

W sekcji [Dla kogo zgłaszasz wniosek?](#) zaznacz [Dla innej osoby lub podmiotu](#).



← Twoje skrzynki [Anuluj wniosek](#)

Wnioski o utworzenie adresu i skrzynki do doręczeń elektronicznych

Dla kogo zgłaszasz wniosek?

☐ Dla siebie

☒ Dla innej osoby lub podmiotu

Dla kogo będzie zakładany adres do e-Doręczeń?

☐ Dla obywatela (osoby fizycznej)

☐ Dla podmiotu publicznego
Podmioty publiczne to też niektóre inne podmioty realizujące zadania publiczne.
Sprawdź, jakie podmioty mają obowiązek korzystać z e-Doręczeń [🔗](#)

☐ Dla jednostki podmiotu publicznego, która nie ma numeru REGON

☐ Dla osoby wykonującej zawód zaufania publicznego

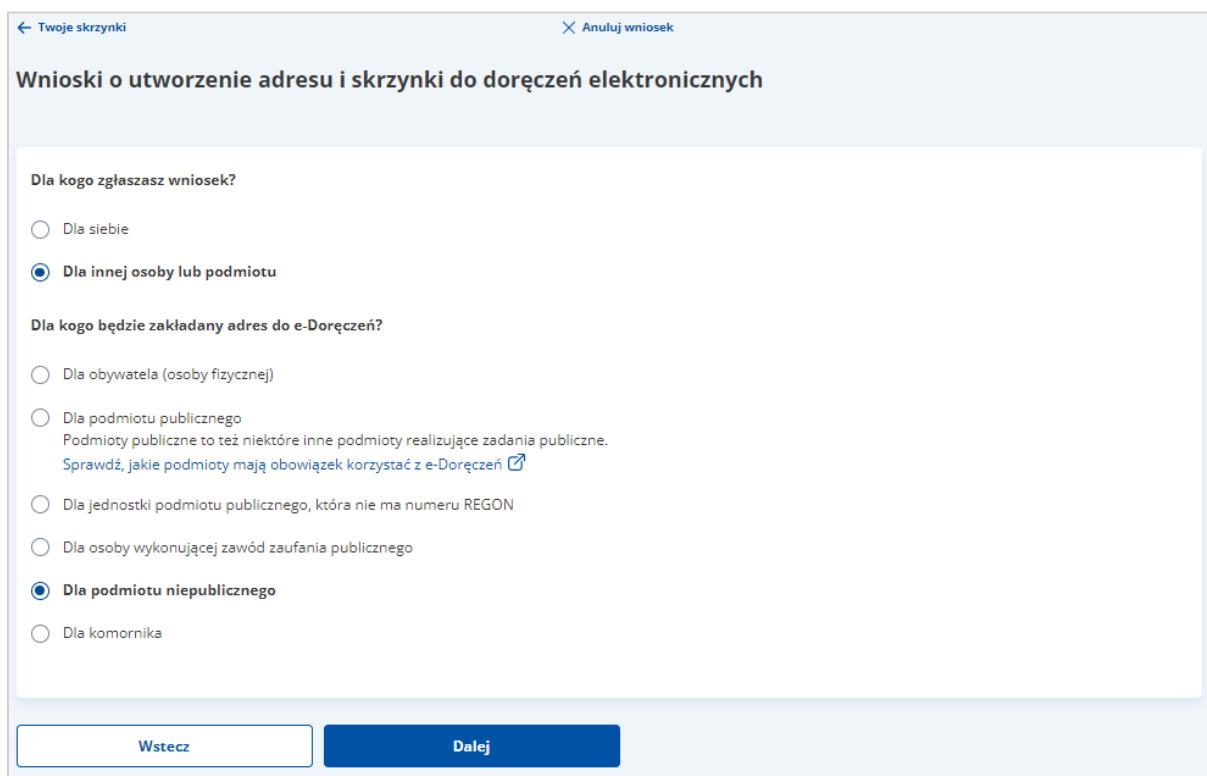
☐ Dla podmiotu niepublicznego

☐ Dla komornika

Wstecz Dalej

Wnioskowanie o utworzenie adresu i skrzynki do doręczeń elektronicznych dla podmiotu niepublicznego niebędącego osobą fizyczną (środowisko INT)

W sekcji **Dla kogo będzie zakładany adres do e-Doręczeń?** zaznacz **Dla podmiotu niepublicznego**.



← Twoje skrzynki X Anuluj wniosek

Wnioski o utworzenie adresu i skrzynki do doręczeń elektronicznych

Dla kogo zgłaszasz wniosek?

☐ Dla siebie

☒ Dla innej osoby lub podmiotu

Dla kogo będzie zakładany adres do e-Doręczeń?

☐ Dla obywatela (osoby fizycznej)

☐ Dla podmiotu publicznego
Podmioty publiczne to też niektóre inne podmioty realizujące zadania publiczne.
[Sprawdź, jakie podmioty mają obowiązek korzystać z e-Doręczeń](#)

☐ Dla jednostki podmiotu publicznego, która nie ma numeru REGON

☐ Dla osoby wykonującej zawód zaufania publicznego

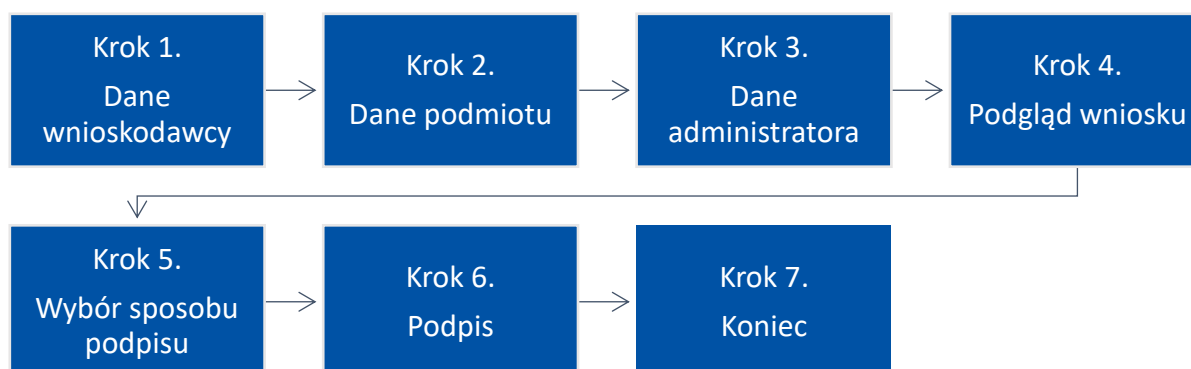
☒ Dla podmiotu niepublicznego

☐ Dla komornika

Wstecz Dalej

Kliknij przycisk **Dalej**.

Proces wypełnienia formularza i wysłania wniosku składa się z następujących kroków:



Krok 1: [Dane wnioskodawcy](#) – uzupełniasz szczegółowe dane dotyczące wnioskodawcy.

Wnioskowanie o utworzenie adresu i skrzynki do doręczeń elektronicznych dla podmiotu niepublicznego niebędącego osobą fizyczną (środowisko INT)

Krok 2: [Dane podmiotu](#) – uzupełniasz szczegółowe dane dotyczące podmiotu.

Krok 3: [Dane administratora](#) – uzupełniasz szczegółowe dane dotyczące administratora.

Krok 4: [Podgląd wniosku](#) – wyświetla się strona z danymi wprowadzonymi w krokach od 1 do 3.

Krok 5: [Wybór sposobu podpisu](#) – wybierasz sposób podpisu wniosku.

Krok 6: [Podpis](#) – wybierasz sposób złożenia podpisu zaufanego i autoryzujesz podpisanie dokumentu.

Krok 7: [Koniec](#) – wyświetla się strona z informacją, że wniosek został wysłany.

Każdy z kroków szczegółowo został opisany w rozdziałach od 1.1. do 1.7.

Wnioskowanie o utworzenie adresu i skrzynki do doręczeń elektronicznych dla podmiotu niepublicznego niebędącego osobą fizyczną (środowisko INT)

1.1. Dane wnioskodawcy

W kroku pierwszym uzupełniasz szczegółowe dane dotyczące wnioskodawcy.

← Wnioski

× Anuluj wniosek

Wniosek o utworzenie adresu i skrzynki do doręczeń elektronicznych

dla podmiotu niepublicznego niebędącego osobą fizyczną

1

2

3

4

Dane wnioskodawcy

Dane podmiotu

Dane administratora

Podgląd

Wybierz, w jakiej roli występujesz

Reprezentant - osoba formalnie umocowana przez zarząd do dokonywania czynności prawnych w imieniu podmiotu

Pełnomocnik - osoba działająca na podstawie oświadczenia woli reprezentanta w zakresie ustalonym w pełnomocnictwie.

☐ Reprezentant podmiotu

☐ Pełnomocnik podmiotu

Twoje dane

Imię

Nazwisko

Numer PESEL

Adres e-mail

Podaj adres e-mail *

Potwierdź adres e-mail *

Wpisz adres e-mail

Wpisz adres e-mail

Anuluj

Dalej

i

*Pola obowiązkowe

Na stronie dostępny jest wniosek z formularzem do wypełnienia, podzielony na sekcje. Każda z sekcji zawiera pola do wypełnienia (pola obowiązkowe oznaczono czerwoną gwiazdką „*”).

Pamiętaj!

W zależności od tego, które pola wybierzesz, takie sekcje zostaną udostępnione do uzupełnienia.

Wnioskowanie o utworzenie adresu i skrzynki do doręczeń elektronicznych dla podmiotu niepublicznego niebędącego osobą fizyczną (środowisko INT)

Sekcja 1. Wybierz, w jakiej roli występujesz

Zaznacz w jakiej roli występujesz z wnioskiem:

- Reprezentant podmiotu – osoba formalnie umocowana przez zarząd do dokonywania czynności prawnych w imieniu podmiotu, lub

Wybierz, w jakiej roli występujesz

Reprezentant - osoba formalnie umocowana przez zarząd do dokonywania czynności prawnych w imieniu podmiotu

Pełnomocnik - osoba działająca na podstawie oświadczenia woli reprezentanta w zakresie ustalonym w pełnomocnictwie.

☐ Reprezentant podmiotu

☐ Pełnomocnik podmiotu

- Pełnomocnik podmiotu – osoba działająca na podstawie oświadczenia woli reprezentanta w zakresie ustalonym w pełnomocnictwie.

Sekcja 2. Twoje dane

Dane w tej sekcji są automatycznie uzupełnione informacjami z Profilu Zaufanego. Są to:

- Imię
- Nazwisko
- Numer PESEL.

Twoje dane

Imię	Nazwisko
<input type="text"/>	<input type="text"/>
Numer PESEL	
<input type="text"/>	
Adres e-mail	
Podaj adres e-mail *	Potwierdź adres e-mail *
<input type="text"/>	<input type="text"/>

Wnioskowanie o utworzenie adresu i skrzynki do doręczeń elektronicznych dla podmiotu niepublicznego niebędącego osobą fizyczną (środowisko INT)


Dodatkowo należy podać i potwierdzić adres e-mail wnioskodawcy.

Sekcja 3. Załączniki

W tej sekcji dodajesz załączniki.

Gdy w **Sekcji 1** wybierzesz opcję **Reprezentant podmiotu** dostępne jest załączenie dokumentu potwierdzającego reprezentację podmiotu (opcjonalnie).

Załączniki
Dokument potwierdzający reprezentację podmiotu



Kliknij tutaj, aby dodać plik, lub przeciągnij go na to pole.

Dopuszczalny format pliku: .txt, .ppt, .m4a, .gz, .rtf, .docx, .png, .pdf, .xlsx, .svg, .mp4, .7Z, .xps, .pptx, .wav, .xml, .odt, .csv, .mp3, .xsd, .ods, .jpg, .avi, .ogg, .gml, .odp, .jpeg, .mpg, .ogv, .doc, .tif, .mpeg, .zip, .xls, .tiff, .tar.

Maksymalny rozmiar pliku: 60 MB.

Gdy w **Sekcji 1** wybierzesz opcję **Pełnomocnik podmiotu** dostępne jest załączenie pełnomocnictwa od osoby, dla której składasz wniosek* (dokument wymagany).

Wnioskowanie o utworzenie adresu i skrzynki do doręczeń elektronicznych dla podmiotu niepublicznego niebędącego osobą fizyczną (środowisko INT)

Pamiętaj!

Zanim dodasz dokument pełnomocnictwa, upewnij się, że zawiera on datę i miejsce sporządzenia pełnomocnictwa, treść wskazuje jednoznacznie, że jesteś upoważniony/a do dokonywania wpisów do BAE w imieniu podmiotu, którego dane znajdują się we wniosku, załączane pełnomocnictwo jest podpisane przez podmiot, w imieniu którego składasz wniosek, a podpis ten ma cechy podpisu własnoręcznego.

Załączniki

Pełnomocnictwo od osoby, dla której składasz wniosek *



Kliknij tutaj, aby dodać plik, lub przeciągnij go na to pole.

Dopuszczalny format pliku: .txt, .ppt, .m4a, .gz, .rtf, .docx, .png, .pdf, .xlsx, .svg, .mp4, .7Z, .xps, .pptx, .wav, .xml, .odt, .csv, .mp3, .xsd, .ods, .jpg, .avi, .ogg, .gml, .odp, .jpeg, .mpg, .ogv, .doc, .tif, .mpeg, .zip, .xls, .tiff, .tar.

Maksymalny rozmiar pliku: 60 MB.

W tej części wybierasz również **opłatę za pełnomocnictwo**. Masz do wyboru opcje:

- Masz prawo do zwolnienia z opłaty, lub
- Nie masz prawa do zwolnienia z opłaty.

Gdy wybierzesz opcję **Masz prawo do zwolnienia z opłaty** dostępny będzie słownik z wyborem powodu zwolnienia:

- Działasz w imieniu organizacji pożytku publicznego
- Masz pełnomocnictwo notarialne z informacją o zapłacie
- Widniejesz jako pełnomocnik w rejestrze CEIDG lub KRS.

Wnioskowanie o utworzenie adresu i skrzynki do doręczeń elektronicznych dla podmiotu niepublicznego niebędącego osobą fizyczną (środowisko INT)

Oплата за pełnomocnictwo

☒ **Masz prawo do zwolnienia z opłaty**

Powód zwolnienia z opłaty *

Działasz w imieniu organizacji pożytku publicznego

Masz pełnomocnictwo notarialne z informacją o zapłacie

Widniejesz jako pełnomocnik w rejestrze CEIDG lub KRS

[Anuluj](#) [Dalej](#)


Gdy wybierzesz opcję **Nie masz prawa do zwolnienia z opłaty**, musisz załączyć **potwierdzenie opłaty za pełnomocnictwo*** (dokument wymagany).

Oплата за pełnomocnictwo

☐ Masz prawo do zwolnienia z opłaty

☒ **Nie masz prawa do zwolnienia z opłaty**

Potwierdzenie opłaty za pełnomocnictwo *



Kliknij tutaj, aby dodać plik, lub przeciągnij go na to pole.

Dopuszczalny format pliku: .txt, .ppt, .m4a, .gz, .rtf, .docx, .png, .pdf, .xlsx, .svg, .mp4, .7z, .xps, .pptx, .wav, .xml, .odt, .csv, .mp3, .xsd, .ods, .jpg, .avi, .ogg, .gml, .odp, .jpeg, .mpg, .ogv, .doc, .tif, .mpeg, .zip, .xls, .tiff, .tar.

Maksymalny rozmiar pliku: 60 MB.

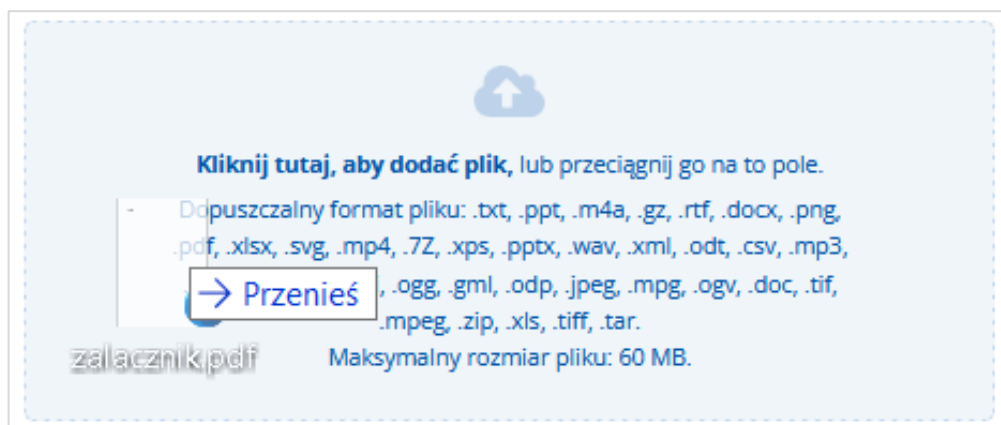
W formularzu występuje możliwość dodawania jednego lub kilku załączników, jak również ich usuwania. **Są dwa sposoby dodawania załączników:**

- Przy użyciu odnośnika **Kliknij tutaj, aby dodać plik** – po kliknięciu w odnośnik, masz możliwość wyboru pliku, który chcesz dołączyć.

Wnioskowanie o utworzenie adresu i skrzynki do doręczeń elektronicznych dla podmiotu niepublicznego niebędącego osobą fizyczną (środowisko INT)



- Metodą **Przeciągnij i puść** – trzymając lewy klawisz myszy przeciągasz w pole plik, który chcesz dołączyć i zwalniasz klawisz myszy.



Załączniki mogą posiadać:

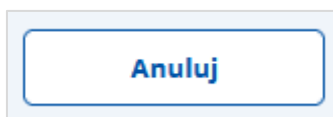
1. Dopuszczalny format plików: .txt, .ppt, .m4a, .gz, .rtf, .docx, .png, .pdf, .xlsx, .svg, .mp4, .7Z, .xps, .pptx, .wav, .xml, .odt, .csv, .mp3, .xsd, .ods, .jpg, .avi, .ogg, .gml, .odp, .jpeg, .mpg, .ogv, .doc, .tif, .mpeg, .zip, .xls, .tiff, .tar.
2. Maksymalny rozmiar załącznika: 60 MB.

Przerwanie wnioskowania lub akceptacja danych i przejście do kolejnego kroku

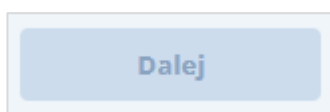
Pod formularzem dostępne są przyciski:

Wnioskowanie o utworzenie adresu i skrzynki do doręczeń elektronicznych dla podmiotu niepublicznego niebędącego osobą fizyczną (środowisko INT)

- **Anuluj** – po kliknięciu przycisku, wyświetla się strona **Wnioski o utworzenie adresu i skrzynki do doręczeń elektronicznych**. Przycisk dostępny jest tylko w pierwszym kroku.



- **Dalej** – przycisk jest nieaktywny (kolor szary) jeżeli nie wypełniłeś pól obligatoryjnych. Po kliknięciu przycisku zostaną podświetlone pola, które musisz jeszcze uzupełnić.



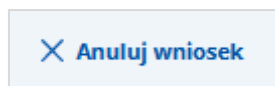
Po wypełnieniu wymaganych pól przycisk stanie się aktywny (kolor granatowy). Po kliknięciu w aktywny przycisk przejdziesz do kolejnego kroku.

Pamiętaj!

Wygląd formularza w kolejnych krokach będzie się zmieniał, w zależności od tego, które pola w poszczególnych sekcjach zostaną wybrane.

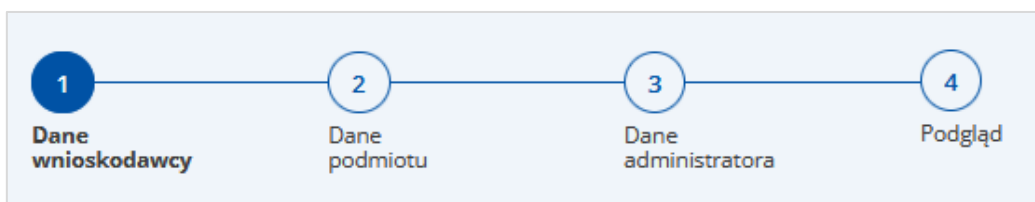


Na górze strony dostępny jest również link **Anuluj wniosek** – kliknięcie linku powoduje anulowanie wprowadzonych informacji i przejście na stronę **Twoje skrzynki**.



Dodatkowo, w górnej części formularza, wyświetla się informacja, na którym aktualnie kroku się znajdujesz.

Wnioskowanie o utworzenie adresu i skrzynki do doręczeń elektronicznych dla podmiotu niepublicznego niebędącego osobą fizyczną (środowisko INT)



Wnioskowanie o utworzenie adresu i skrzynki do doręczeń elektronicznych dla podmiotu niepublicznego niebędącego osobą fizyczną (środowisko INT)

1.2. Dane podmiotu

W drugim kroku uzupełniasz szczegółowe dane dotyczące podmiotu.

← Dane wnioskodawcy

×

Anuluj wniosek

Wniosek o utworzenie adresu i skrzynki do doręczeń elektronicznych
dla podmiotu niepublicznego niebędącego osobą fizyczną

✓

2

3

4

Dane wnioskodawcy
Dane podmiotu
Dane administratora
Podgląd

Dane podmiotu

Nazwa podmiotu *
Forma prawna *

Wpisz nazwę podmiotu
Wpisz formę prawną

Numer KRS
Numer REGON

Wpisz numer KRS
Wpisz numer REGON

NIP podmiotu

☐ Podmiot ma NIP
☐ NIP nie został nadany
☐ NIP został unieważniony
☐ NIP został uchylony

Adres siedziby podmiotu

Państwo *

Wpisz minimum 3 znaki

Adres do korespondencji

☐ Taki sam jak siedziby podmiotu
☐ Inny adres
☐ Skrytka pocztowa

Wstecz
Dalej

i *Pola obowiązkowe

Na stronie dostępny jest wniosek z formularzem do wypełnienia, podzielony na sekcje. Każda z sekcji zawiera pola do wypełnienia (pola obowiązkowe oznaczono czerwoną gwiazdką „*”).

Pamiętaj!

W zależności od tego, które pola wybierzesz takie sekcje zostaną udostępnione do uzupełnienia.

Wnioskowanie o utworzenie adresu i skrzynki do doręczeń elektronicznych dla podmiotu niepublicznego niebędącego osobą fizyczną (środowisko INT)

Sekcja 1. Dane podmiotu

Twoje dane

Nazwa podmiotu *

Wpisz nazwę podmiotu

Forma prawna *

Wpisz formę prawną ▼

Numer KRS

Wpisz numer KRS

Numer REGON

Wpisz numer REGON

NIP podmiotu

☐ Podmiot ma NIP

☐ NIP nie został nadany

☐ NIP został unieważniony

☐ NIP został uchylony

Wpisz dane podmiotu:

- Nazwę podmiotu*
- Numer REGON
- Numer KRS lub pozostaw pole puste jeżeli nie nadano numeru podmiotowi
- Numer NIP lub zaznacz odpowiednie pole, jeżeli NIP nie został nadany, został unieważniony lub uchylony.

Pamiętaj!

Należy podać co najmniej jeden z powyższych identyfikatorów (REGOS, KRS lub NIP).

Z listy rozwijalnej wybierz formę prawną podmiotu*:

- Europejskie zgrupowanie interesów gospodarczych
- Fundacja
- Fundusz
- Główny oddział zagranicznego zakładu reasekuracji
- Główny oddział zagranicznego zakładu ubezpieczeń
- Inna osoba prawna

Wnioskowanie o utworzenie adresu i skrzynki do doręczeń elektronicznych dla podmiotu niepublicznego niebędącego osobą fizyczną (środowisko INT)

- Instytucja gospodarki budżetowej
- Instytut badawczy i instytut działający w ramach sieci badawczej Łukasiewicz
- Izba gospodarcza
- Izba rzemieślnicza
- Kolumna transportu sanitarnego
- Kółko rolnicze
- Oddział zagranicznego przedsiębiorcy
- Organizacja pożytku publicznego
- Organizacja pracodawców
- Prosta spółka akcyjna
- Przedsiębiorstwo państwowe
- Samodzielny publiczny zakład opieki zdrowotnej
- Samorząd zawodowy podmiotów gospodarczych
- Spółdzielnia
- Spółdzielnia europejska
- Spółka akcyjna
- Spółka europejska
- Spółka jawna
- Spółka komandytowa
- Spółka komandytowo-akcyjna
- Spółka partnerska
- Spółka z ograniczoną odpowiedzialnością
- Stowarzyszenie rejestrowe
- Towarzystwo reasekuracji wzajemnej
- Towarzystwo ubezpieczeń wzajemnych
- Związek pracodawców
- Związek zawodowy
- Związek, zrzeszenie lub jego reprezentacja.

Zaznacz, czy podmiot ma NIP:

- Podmiot ma NIP – po zaznaczeniu, musisz podać numer NIP
- NIP nie został nadany
- NIP został unieważniony
- NIP został uchylony.

Wnioskowanie o utworzenie adresu i skrzynki do doręczeń elektronicznych dla podmiotu niepublicznego niebędącego osobą fizyczną (środowisko INT)

NIP podmiotu
☒ **Podmiot ma NIP**
☐ NIP nie został nadany
☐ NIP został unieważniony
☐ NIP został uchylony

NIP

Sekcja 2. Podaj adres siedziby podmiotu

Wpisz adres siedziby podmiotu:

- Państwo* – pole słownikowe

Adres siedziby podmiotu
Państwo *

- Województwo* – pole słownikowe

Województwo *

- Powiat* – pole słownikowe

Powiat *

- Gmina* – pole słownikowe

Gmina *

- Miejscowość* – pole słownikowe

Miejscowość *

Wnioskowanie o utworzenie adresu i skrzynki do doręczeń elektronicznych dla podmiotu niepublicznego niebędącego osobą fizyczną (środowisko INT)

- Kod pocztowy*

Kod pocztowy *

Wpisz kod

- Ulica* – pole słownikowe. Jeśli nie ma ulicy zaznacz opcję **Moja miejscowość nie ma ulicy**

Ulica *

Wpisz minimum 3 znaki

☐ Miejscowość nie ma ulicy

- Numer domu*

Numer domu *

Wpisz numer

- Numer lokalu* – jeśli nie ma numeru lokalu zaznacz opcję **Nie ma numeru lokalu**.

Numer lokalu *

Numer lokalu

☐ Brak numeru lokalu

Sekcja 3. Podaj adres do korespondencji

W tej części podajesz adres do korespondencji:

- Taki sam jak siedziby podmiotu – jak wyżej.
- Inny adres – jeśli występuje inny adres do korespondencji, musisz wypełnić pola analogicznie jak w **Sekcji 2 Podaj adres siedziby podmiotu publicznego**.
- Skrytka pocztowa.

Pamiętaj!

Ten adres zostanie wpisany do Bazy Adresów Elektronicznych (BAE).

Może być wykorzystywany w ramach usługi hybrydowej – a więc w sytuacji, w której przesyłka będzie miała formę listu.

Wnioskowanie o utworzenie adresu i skrzynki do doręczeń elektronicznych dla podmiotu niepublicznego niebędącego osobą fizyczną (środowisko INT)

Adres do korespondencji
☐ Taki sam jak siedziby podmiotu
☐ Inny adres
☐ Skrytka pocztowa

Gdy wybierzesz opcję **Skrytka pocztowa**, musisz uzupełnić pola:

- Państwo* – pole słownikowe

Adres siedziby podmiotu
Państwo *

- Województwo* – pole słownikowe

Województwo *

- Powiat* – pole słownikowe

Powiat *

- Gmina* – pole słownikowe

Gmina *

- Miejscowość* – pole słownikowe

Miejscowość *

- Kod pocztowy*

Kod pocztowy *

- Numer skrzynki pocztowej*.

Numer skrzynki pocztowej *

Po uzupełnieniu danych, kliknij przycisk **Dalej**, aby przejść do kroku trzeciego.

Wnioskowanie o utworzenie adresu i skrzynki do doręczeń elektronicznych dla podmiotu niepublicznego niebędącego osobą fizyczną (środowisko INT)

1.3. Dane administratora

W kroku trzecim wskazujesz, kto będzie administratorem skrzynki. Na adres e-mail administratora zostanie wysłany adres i parametry skrzynki do doręczeń elektronicznych.

Pamiętaj!

Administrator skrzynki to osoba, która reprezentuje podmiot – zarządza w jego imieniu skrzynką. Odbiera i wysyła wiadomości, nadaje i określa uprawnienia. Wskazuje osoby, które będą uprawnione do odbioru i nadawania wiadomości.

← Dane właściciela

Anuluj wniosek

Wniosek o utworzenie adresu i skrzynki do doręczeń elektronicznych dla podmiotu niepublicznego niebędącego osobą fizyczną

✓ Dane wnioskodawcy

✓ Dane podmiotu

3 Dane administratora

4 Podgląd

Dane administratora

Wskaż administratora, który będzie zarządzał skrzynką.

☐ Chcesz dodać siebie jako administratora [+ Dodaj kolejnego administratora](#)

i *Pola obowiązkowe

i Za chwilę przejdiesz do usługi e-podpis. Tam sprawdzisz i podpiszesz swój wniosek. Możesz to zrobić za pomocą podpisu zaufanego, osobistego lub kwalifikowanego.

Wstecz

Dalej

Na stronie wskazujesz, kto będzie administratorem skrzynki.

Do wyboru:

- Chcesz dodać siebie jako administratora
- Dodaj kolejnego administratora.

☐ Chcesz dodać siebie jako administratora [+ Dodaj kolejnego administratora](#)

Wnioskowanie o utworzenie adresu i skrzynki do doręczeń elektronicznych dla podmiotu niepublicznego niebędącego osobą fizyczną (środowisko INT)

Gdy wybierzesz opcję **Chcesz dodać siebie jako administratora**, dane administratora zostają automatycznie wypełnione na podstawie danych z sekcji **Twoje dane** z kroku **Dane wnioskodawcy**.

Gdy wybierzesz opcję **Dodaj kolejnego administratora**, musisz uzupełnić pola:

- Imię*
- Nazwisko*
- Numer PESEL*
- Podaj adres e-mail*
- Potwierdź adres e-mail*.

Wpisz dane administratora, którego dodajesz ×

Imię *

Nazwisko *

Wpisz imię

Wpisz nazwisko

Numer PESEL *

Wpisz numer PESEL

☐ Ta osoba nie ma numeru PESEL

Podaj adres e-mail *

Potwierdź adres e-mail *

Wpisz adres e-mail

Wpisz adres e-mail

Anuluj

Zatwierdź

W przypadku, gdy wskazana osoba nie posiada numeru PESEL, możesz zaznaczyć odpowiednią opcję a następnie wpisać numer identyfikacyjny Unii Europejskiej.

Identyfikator nadany przez państwo UE *

Wpisz identyfikator europejski

☒ Ta osoba nie ma numeru PESEL

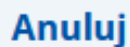
Wnioskowanie o utworzenie adresu i skrzynki do doręczeń elektronicznych dla podmiotu niepublicznego niebędącego osobą fizyczną (środowisko INT)

W ostatniej kolumnie wiersza z danymi administratora dostępne są przyciski:

- Edytuj – po kliknięciu przycisku możliwa jest edycja danych administratora



- Anuluj – po kliknięciu przycisku dodany administrator zostanie usunięty.



Po uzupełnieniu danych, kliknij przycisk **Dalej**, aby przejść do kroku czwartego.

Wnioskowanie o utworzenie adresu i skrzynki do doręczeń elektronicznych dla podmiotu niepublicznego niebędącego osobą fizyczną (środowisko INT)

1.4. Podgląd wniosku

W tym kroku możesz sprawdzić i popisać wniosek. Podgląd wniosku zawiera podsumowanie danych właściciela, administratora i reprezentanta, adres korespondencyjny oraz adres siedziby i załączniki.

Po kliknięciu w kroku trzecim przycisku **Dalej** wyświetla się strona **Przeczytaj, jak przetwarzamy twoje dane**.

Przeczytaj, jak przetwarzamy twoje dane

Klauzula informacyjna dot. przetwarzania danych osobowych na podstawie obowiązku prawnego ciążącego na administratorze (przetwarzanie w związku z Ustawą z dnia 17 lutego 2005 r. o informatyzacji działalności podmiotów realizujących zadania publiczne)

Tożsamość administratora

Administratorem jest Minister Cyfryzacji (MC), mający siedzibę w Warszawie (00-060) przy ul. Królewskiej 27 – odpowiada za zapewnienie funkcjonowania Profilu Zaufanego

Dane kontaktowe administratora

Z administratorem – Ministrem Cyfryzacji – można skontaktować się poprzez adres e-mail mc@mc.gov.pl, formularz kontaktowy pod adresem <https://www.gov.pl/cyfrizacja/kontakt>. Link utworzy się w nowym oknie lub pisemnie pod adresem siedziby administratora.

Dane kontaktowe inspektora ochrony danych

Administrator wyznaczył inspektora ochrony danych, z którym może Pani/Pan skontaktować się poprzez e-mail iod@mc.gov.pl. Z inspektorem ochrony danych można kontaktować się we wszystkich sprawach dotyczących przetwarzania danych osobowych oraz korzystania z praw związanych z przetwarzaniem danych.

Cel przetwarzania i podstawa prawna

Pani/Pana dane będą przetwarzane w celu realizacji wybranych usług cyfrowych dostępnych w serwisie zgodnie z przepisami Ustawy z dnia 17 lutego 2005 r. o informatyzacji działalności podmiotów realizujących zadania publiczne.

Podstawą prawną przetwarzania Pani/Pana danych jest niezbędność do wypełnienia obowiązków prawnych ciążących na administratorze, wynikających z przepisów Ustawy z dnia 17 lutego 2005 r. o informatyzacji działalności podmiotów realizujących zadania publiczne oraz przepisów właściwych dla poszczególnych usług cyfrowych udostępnionych przez organy administracji publicznej w serwisie profil zaufany.

Odbiorcy danych lub kategorie odbiorców danych

Pani/Pana dane osobowe mogą być udostępniane urzędom lub instytucjom, które świadczą wybrane przez Panią/Pana usługi cyfrowe udostępnione w serwisie profil zaufany.

Pani/Pana dane osobowe mogą być również przekazywane Centralnemu Ośrodkowi Informatyki z siedzibą w Warszawie (02-305) przy Al. Jerozolimskich 132-136 jako podmiotowi przetwarzającemu, realizującemu na rzecz administratora danych zadania w zakresie utrzymania i rozwoju serwisu profil zaufany.

Okres przechowywania danych

Dane będą przetwarzane bezterminowo.

Prawo do ograniczenia przetwarzania

Przetwarzanie Pani/Pana danych może zostać ograniczone, z wyjątkiem ważnych względów interesu publicznego Rzeczypospolitej Polskiej lub Unii Europejskiej.

Prawa podmiotów danych

Przysługuje Pani/Panu prawo dostępu do Pani/Pana danych oraz prawo żądania ich sprostowania.

Prawo wniesienia skargi do organu nadzorczego

Przysługuje Pani/Panu również prawo wniesienia skargi do organu nadzorczego zajmującego się ochroną danych osobowych w państwie członkowskim Pani/Pana zwykłego pobytu, miejsca pracy lub miejsca popełnienia domniemanego naruszenia.

Biuro Prezesa Urzędu Ochrony Danych Osobowych (PUODO)
ul. Stawki 2
00-193 Warszawa
tel. 22 860 70 86
[Szczegółowe informacje kontaktowe do UODO są dostępne pod tym linkiem.](#)

Informacja o dowolności lub obowiązku podania danych

Pani/Pana dane są niezbędne, aby zrealizować wybraną przez Panią/Pana usługę cyfrową udostępnioną w serwisie profil zaufany. Niepodanie tych danych będzie skutkowało niemożliwością korzystania z tych usług.

Podanie danych osobowych jest obowiązkowe, gdyż wynika ze wskazanych powyżej podstaw prawnych.

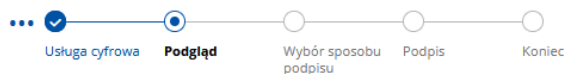
Przejdź dalej ✓

Po zapoznaniu się z informacjami, kliknij przycisk **Przejdź dalej**.

Wyświetla się strona na której możesz zweryfikować dane właściciela, administratora, reprezentanta, adres korespondencyjny, adres siedziby i załączniki.

Wnioskowanie o utworzenie adresu i skrzynki do doręczeń elektronicznych dla podmiotu niepublicznego niebędącego osobą fizyczną (środowisko INT)

e-podpis



System e-Doręczenia, 2023-09-08

Wniosek o utworzenie adresu i skrzynki do doręczeń elektronicznych dla podmiotu niepublicznego niebędącego osobą fizyczną

Urząd, który przyjmie wniosek

KANCELARIA PREZESA RADY MINISTRÓW

Adres do e-Doręczeń

Dane osoby składającej wniosek

Imię: **WASZKOWSKI**

Nazwisko: **WASZKOWSKI**

Numer PESEL: **99999999999**

Adres e-mail: **wasz@wp.pl**

Dane podmiotu

Nazwa firmy: **SPÓŁKA EUROPEJSKA**

Forma prawna: SPÓŁKA EUROPEJSKA

Numer REGON: **141975710**

Adres do korespondencji

Kraj: **POLSKA**

Miejscowość: **Warszawa**

Kod pocztowy: **00-001**

Ulica: **Al. Solidarności**

Numer domu: **10**

Adres siedziby

Kraj: **POLSKA**

Miejscowość: **Warszawa**

Kod pocztowy: **00-001**

Ulica: **Al. Solidarności**

Numer domu: **10**

Dane administratorów

Imię: **WASZKOWSKI**


Nazwisko: **WASZKOWSKI**

Numer PESEL: **99999999999**

Adres e-mail: **wasz@wp.pl**

Dokument nie zawiera podpisu
Podpis elektroniczny

[Kod źródłowy dokumentu.xml \(użytkownik zaawansowany\)](#)

 Uwaga! Jeśli widzisz błędy na podglądzie dokumentu, wróć do edycji.

WRÓĆ DO USŁUGI

PODPISZ I WYŚLIJ

Wnioskowanie o utworzenie adresu i skrzynki do doręczeń elektronicznych dla podmiotu niepublicznego niebędącego osobą fizyczną (środowisko INT)

Na stronie dostępny jest również do pobrania wniosek w formacie xml. Wniosek nie jest jeszcze podpisany. Aby pobrać wniosek, kliknij link [Kod źródłowy dokumentu.xml \(użytkownik zaawansowany\)](#), dostępny na dole strony. Po pobraniu wniosek możesz zapisać na dysku swojego komputera.

Na dole strony dostępne są dwa przyciski:

- [Wróć do usługi](#) – po kliknięciu masz możliwość edycji wcześniej wprowadzonych danych

WRÓĆ DO USŁUGI

- [Podpisz i wyślij](#) – po kliknięciu przejdziesz do wyboru sposobu podpisu wniosku.

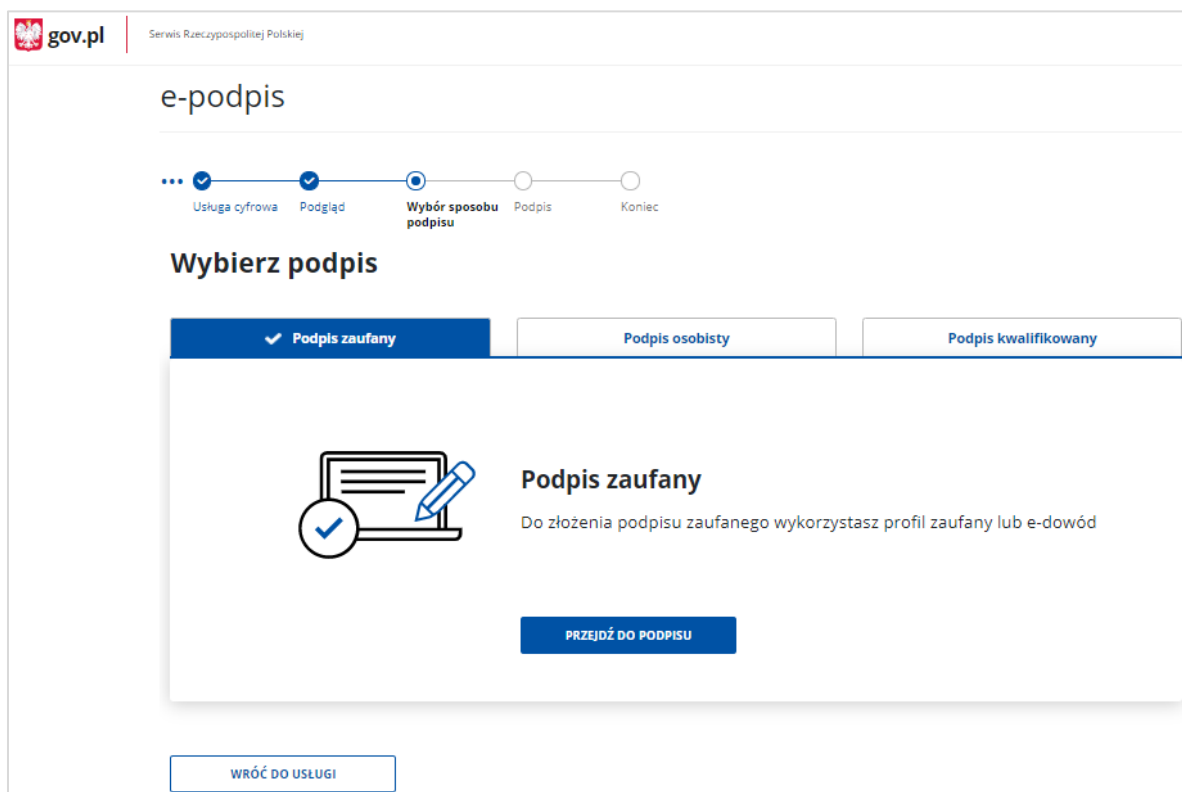
PODPISZ I WYŚLIJ

Zweryfikuj wprowadzone we wcześniejszych krokach dane a następnie kliknij przycisk [Podpisz i wyślij](#). Przejdziesz do kolejnego kroku.

Wnioskowanie o utworzenie adresu i skrzynki do doręczeń elektronicznych dla podmiotu niepublicznego niebędącego osobą fizyczną (środowisko INT)

1.5. Wybór sposobu podpisu

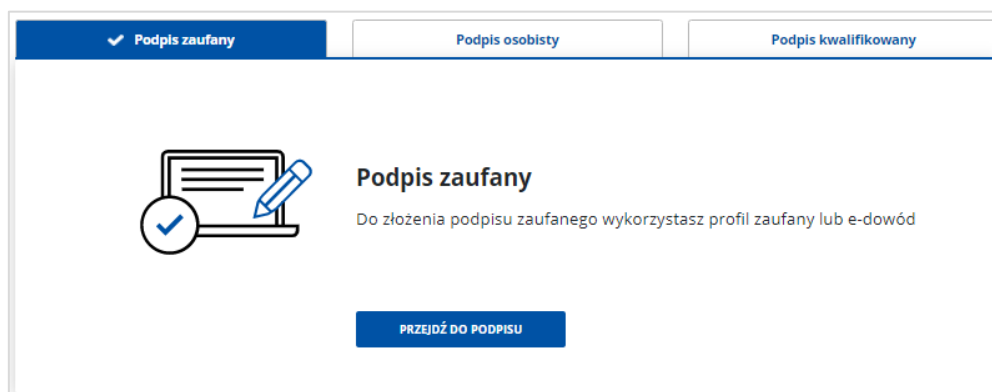
W kroku piątym wybierasz sposób podpisu wniosku. Wniosek możesz podpisać **podpisem zaufanym, osobistym lub kwalifikowanym**.



The screenshot shows the 'e-podpis' (e-signature) section of the gov.pl portal. At the top, there is a progress bar with five steps: 'Usługa cyfrowa', 'Podgląd', 'Wybór sposobu podpisu' (the current step), 'Podpis', and 'Koniec'. Below the progress bar, the title 'Wybierz podpis' (Choose signature) is displayed. There are three tabs: 'Podpis zaufany' (checked), 'Podpis osobisty', and 'Podpis kwalifikowany'. The 'Podpis zaufany' tab is active, showing an icon of a document with a checkmark and a pencil. The text below the icon states: 'Do złożenia podpisu zaufanego wykorzystasz profil zaufany lub e-dowód' (To submit a trusted signature, you will use a trusted profile or e-identification). A blue button labeled 'PRZEJDŹ DO PODPISU' (Go to signature) is located below the text. At the bottom left, there is a button labeled 'WRÓĆ DO USŁUGI' (Return to service).

Aby wybrać odpowiednią opcję, kliknij na właściwą zakładkę.


Podpis zaufany



This is a close-up view of the 'Podpis zaufany' tab. It shows the same icon of a document with a checkmark and a pencil. The text 'Podpis zaufany' is prominently displayed. Below it, the text reads: 'Do złożenia podpisu zaufanego wykorzystasz profil zaufany lub e-dowód'. At the bottom, the blue button 'PRZEJDŹ DO PODPISU' is visible.

Wnioskowanie o utworzenie adresu i skrzynki do doręczeń elektronicznych dla podmiotu niepublicznego niebędącego osobą fizyczną (środowisko INT)

Podpis osobisty

Podpis zaufany	✓ Podpis osobisty	Podpis kwalifikowany
<div></div> <h4>Podpis osobisty</h4> <p>Do złożenia podpisu osobistego wykorzystasz dowód osobisty z warstwą elektroniczną (e-dowód)</p> <p>Przygotuj również:</p> <ul style="list-style-type: none">• czytnik NFC podłączony do komputera• uruchomioną aplikację Podpis GOV• uruchomioną aplikację e-dowód menadżer <p>Tu znajdziesz wskazówki, jak złożyć podpis</p> <p>PRZEJDŹ DO PODPISU</p>		

Podpis kwalifikowany

Podpis zaufany	Podpis osobisty	✓ Podpis kwalifikowany
<div></div> <h4>Podpis kwalifikowany</h4> <p>Do złożenia podpisu wykorzystasz certyfikat kwalifikowany</p> <p>Przygotuj również uruchomioną aplikację Podpis GOV*</p> <p>Tu znajdziesz wskazówki, jak złożyć podpis</p> <p>PRZEJDŹ DO PODPISU</p> <p><small>*Uwaga! Od 3 grudnia 2021 r. aplikacja Podpis GOV zastępuje aplikację Podpis Kwalifikowany i jako jedyna umożliwia składanie podpisu kwalifikowanego.</small></p>		

Wybierz odpowiedni podpis (w opisywanym przypadku jest to Podpis zaufany) i kliknij **Przejdź do podpisu**. Zostaniesz przeniesiony do kolejnego ekranu.

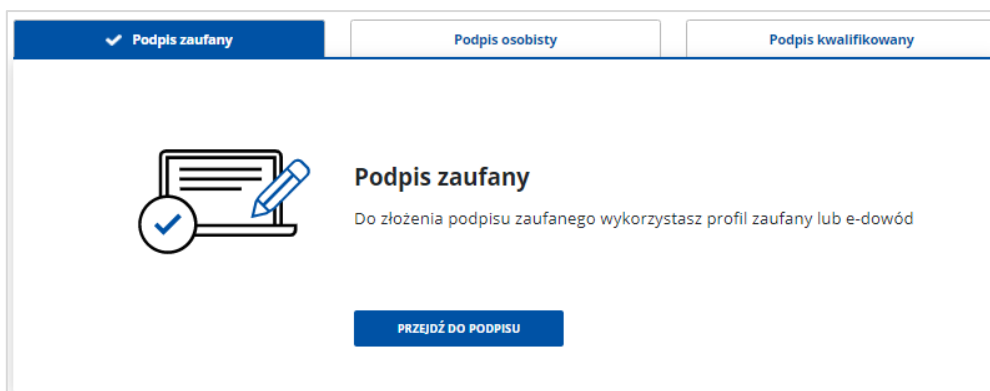
Wnioskowanie o utworzenie adresu i skrzynki do doręczeń elektronicznych dla podmiotu niepublicznego niebędącego osobą fizyczną (środowisko INT)

1.6. Podpis

W kroku szóstym wybierasz odpowiedni sposób złożenia podpisu.

1.6.1. Profil zaufany

Jeżeli wybierzesz sposób podpisu **Podpis zaufany**, kliknij przycisk **Przejdź do podpisu**.



Wyświetla się strona, na której wybierasz sposób złożenia podpisu zaufanego. Masz do wyboru:

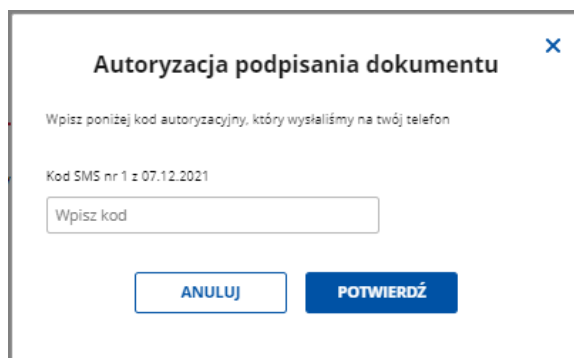
- Profil zaufany
- Podpis osobisty w e-dowodzie.



Wybierz sposób podpisu np. **Profil zaufany** i kliknij w odpowiedni przycisk.

Wnioskowanie o utworzenie adresu i skrzynki do doręczeń elektronicznych dla podmiotu niepublicznego niebędącego osobą fizyczną (środowisko INT)

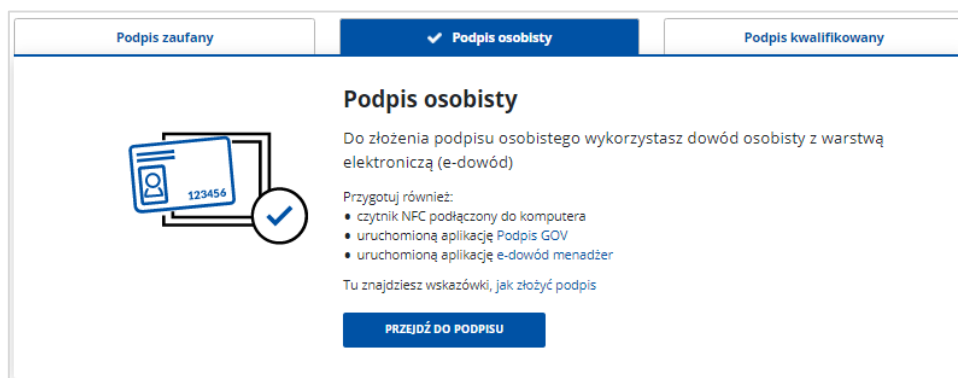
Po kliknięciu przycisku wyświetla się strona **Autoryzacja podpisania dokumentu**.



W polu **Wpisz kod**, wpisz kod autoryzacyjny z SMS-a, który otrzymałeś. Po wpisaniu kodu, kliknij przycisk **Potwierdź**. Przejdiesz do kroku siódmego.

1.6.2. Podpis osobisty

Jeżeli wybierzesz sposób podpisu **Podpis osobisty**, kliknij przycisk **Przejdź do podpisu**.



Po kliknięciu przycisku, wyświetla się strona **Podpis osobisty**, na której dostępny jest przycisk:


- **Wróć do wyboru podpisu** – po kliknięciu kursorem myszy, wrócisz do strony z wyborem podpisu.

WRÓĆ DO WYBORU PODPISU


- **Podpisz** – po kliknięciu kursorem myszy, podpiszesz wniosek i przejdziesz do kroku siódmego.

PODPISZ

Wnioskowanie o utworzenie adresu i skrzynki do doręczeń elektronicznych dla podmiotu niepublicznego niebędącego osobą fizyczną (środowisko INT)


Serwis Rzeczypospolitej Polskiej

e-podpis


Uruchom aplikację Podpis GOV, aby złożyć podpis

...

✓

Usługa cyfrowa

✓

Podgląd

✓

Wybór sposobu podpisu

●

Podpis

○

Koniec

Podpis osobisty

Zanim klikniesz przycisk **Podpisz** – sprawdź, czy:


- masz zainstalowaną aplikację **e-dowód menadżer**
- czytnik NFC jest podłączony do komputera
- e-dowód jest na czytniku i został poprawnie wpisany numer CAN*
- masz uruchomioną aplikację **Podpis GOV**

Tu znajdziesz wskazówki, jak złożyć podpis

* CAN to 6-cyfrowy numer nadrukowany na dole na awersie dowodu osobistego.

WRÓĆ DO WYBORU PODPISU

PODPISZ



Nowa aplikacja **Podpis GOV** do logowania i składania podpisów

SPRAWDŹ

1.6.3. Podpis kwalifikowany

Gdy wybierzesz sposób podpisu **Podpis kwalifikowany**, kliknij przycisk **Przejdź do podpisu**.

Podpis zaufany

Podpis osobisty

✓ Podpis kwalifikowany



Podpis kwalifikowany

Do złożenia podpisu wykorzystasz certyfikat kwalifikowany

Przygotuj również uruchomioną aplikację **Podpis GOV***

Tu znajdziesz wskazówki, jak złożyć podpis

PRZEJDŹ DO PODPISU

*Uwaga! Od 3 grudnia 2021 r. aplikacja Podpis GOV zastępuje aplikację Podpis Kwalifikowany i jako jedyna umożliwia składanie podpisu kwalifikowanego.

Wyświetla się strona **Podpis kwalifikowany**, na której dostępny jest przycisk:


- **Wróć do wyboru podpisu** – po kliknięciu przycisku, wrócisz do strony z wyborem podpisu.

WRÓĆ DO WYBORU PODPISU

- **Podpisz** – po kliknięciu przycisku, podpiszesz wniosek i przejdziesz do kroku siódmego.


PODPISZ

Wnioskowanie o utworzenie adresu i skrzynki do doręczeń elektronicznych dla podmiotu niepublicznego niebędącego osobą fizyczną (środowisko INT)


gov.pl

Serwis Rzeczypospolitej Polskiej

e-podpis


U uruchom aplikację Podpis GOV, aby złożyć podpis

...

✓

✓

✓

●

○

Usługa cyfrowa
Podgląd
Wybór sposobu podpisu
Podpis
Koniec

Podpis kwalifikowany

Zanim klikniesz przycisk **Podpisz** – sprawdź, czy masz uruchomioną aplikację Podpis GOV*.


Tu znajdziesz wskazówki, jak złożyć podpis

Masz aplikację EP Signer? Przeczytaj

Masz aplikację Podpis Kwalifikowany? Przeczytaj

***Uwaga!** Od 3 grudnia 2021 r. aplikacja Podpis GOV zastępuje aplikację Podpis Kwalifikowany i jako jedyna umożliwia składanie podpisu kwalifikowanego.

WRÓĆ DO WYBORU PODPISU
PODPISZ



Nowa aplikacja **Podpis GOV** do logowania i składania podpisów

SPRAWDŹ

1.7. Koniec

W ostatnim kroku wyświetla się strona z informacją, że wniosek został wysłany.

← Wnioski


Dziękujemy!
Twój wniosek został wysłany

Odbierz go:
KANCELARIA PREZESA RADY MINISTRÓW

Wniosek, informację o jego statusie i ewentualnie przyczynie odrzucenia znajdziesz w module zarządzania adresami do e-Doręczeń.

Jeśli wniosek zostanie odrzucony, poinformujemy Cię o tym wiadomością na wskazany adres e-mail.


Wróć do Twoich skrzynek



mObywatel

USŁUGI
Obywatel
Przedsiębiorca
Urzędnik
Rolnik

PRAWO
Polityka cookies
Warunki korzystania
Klauzula RODO
Deklaracja dostępności

Pobierz mobilną aplikację mObywatel


POBIERZ Z Google Play


Pobierz w App Store

Na stronie dostępny jest przycisk **Wróć do Twoich skrzynek**, który umożliwi Ci powrót na stronę główną serwisu.

Wnioskowanie o utworzenie adresu i skrzynki do doręczeń elektronicznych dla podmiotu niepublicznego niebędącego osobą fizyczną (środowisko INT)

2. Podstawa prawna

Podstawę prawną dla funkcjonowania usługi e-Doręczeń stanowi [ustawa z dnia 18 listopada 2020 r. o doręczeniach elektronicznych \(tj. Dz.U. 2023 r. poz. 285 z późn. zm.\)](#).